



Selecionar período ▾

OPERADORA ▾

TIPO_LOJA ▾

KA_MANAGER ▾

CATEGORIA ▾

REPRESENTANTE_VEN... ▾

REGIAO ▾

ESTADO ▾

VENDAS_UNIDADES

502.459

ESTOQUE_DISPONIVEL

3.930.217

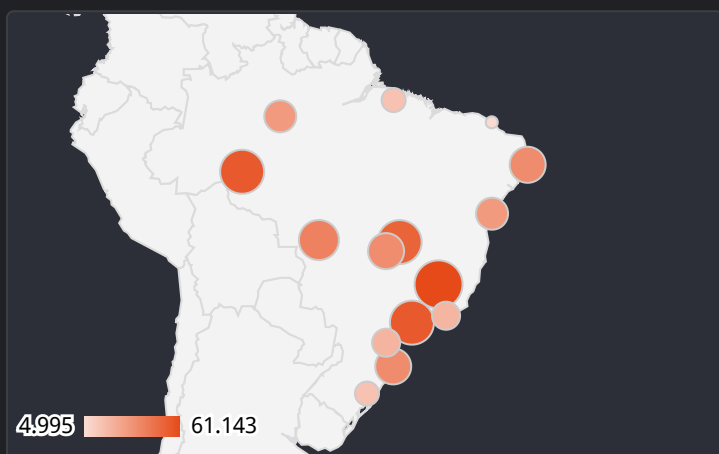
Preço Médio Praticado

R\$ 5.287,75

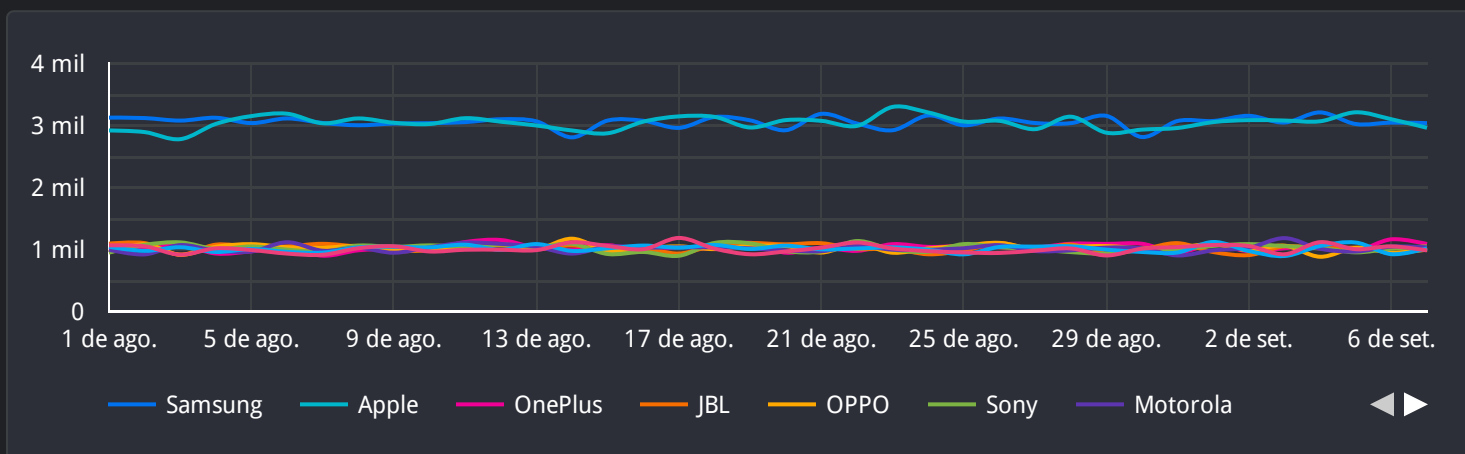
FATURAMENTO TOTAL

R\$ 2.640.401.632,00

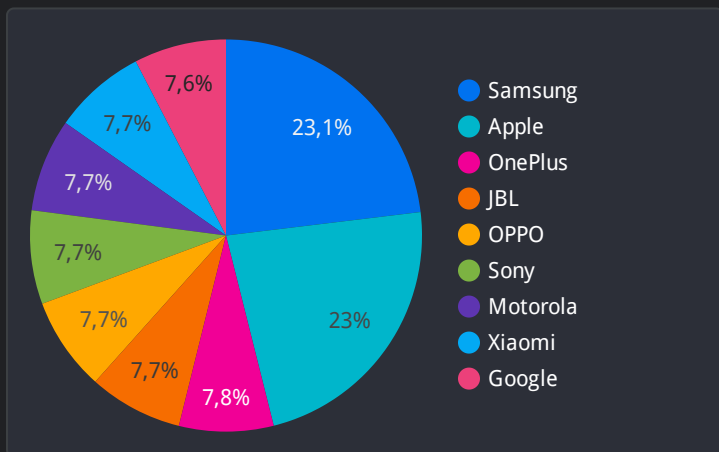
VENDAS POR REGIÃO



VENDAS DIÁRIAS



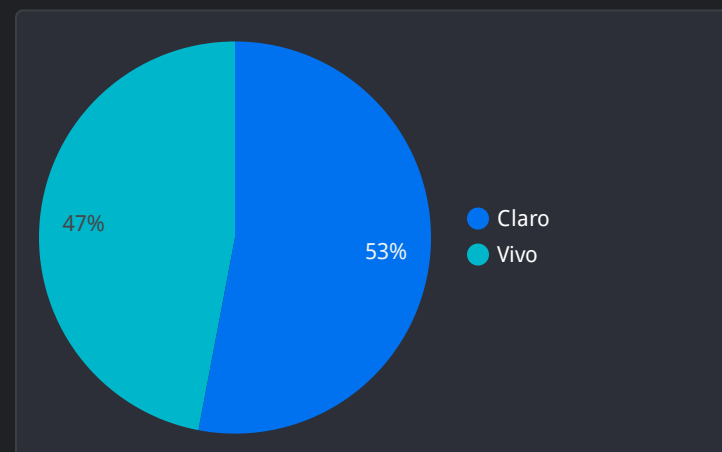
SHARE VOLUME



PREÇO MÉDIO (R\$)



SHARE OPERADORA





Selecionar período ▾

OPERADORA ▾

TIPO_LOJA ▾

KA_MANAGER ▾

CATEGORIA ▾

REPRESENTANTE_VEN... ▾

REGIAO ▾

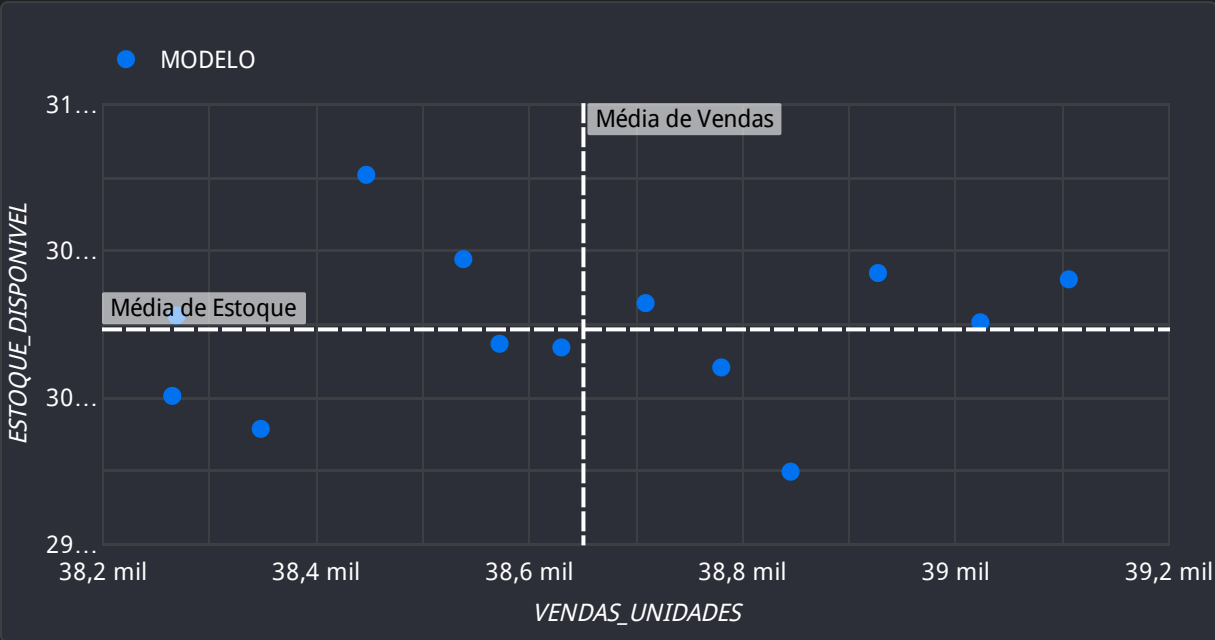
ESTADO ▾

TAXA DE SELL-THROUGH
14,47%

Cobertura de Estoque (Dias)
14,87

VENDAS_UNIDADES
502.459

SAÚDE DO ESTOQUE



RISCO DE ENCALHE

	MARCA ▾	VENDAS_UNIDADES	Cobertura de Estoque (Dias)	ESTOQUE_DISPONIVEL
1.	Xiaomi	38.447	15	307.592
2.	Sony	38.780	15	301.029
3.	Samsung	116.001	15	903.213
4.	OnePlus	39.106	14	304.031
5.	OPPO	38.845	14	297.476
6.	Motorola	38.538	16	304.719
7.	JBL	38.927	15	304.246
8.	Google	38.265	15	300.058
9.	Apple	115.550	15	907.853



Selecionar período

OPERADORA

TIPO_LOJA

KA_MANAGER

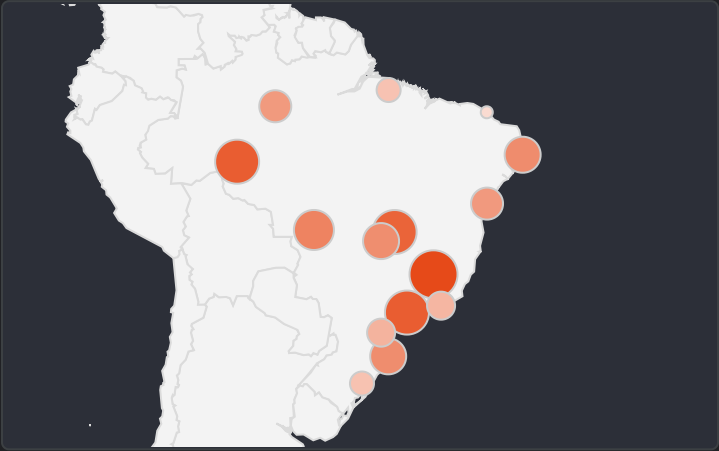
CATEGORIA

REPRESENTANTE_VEN...

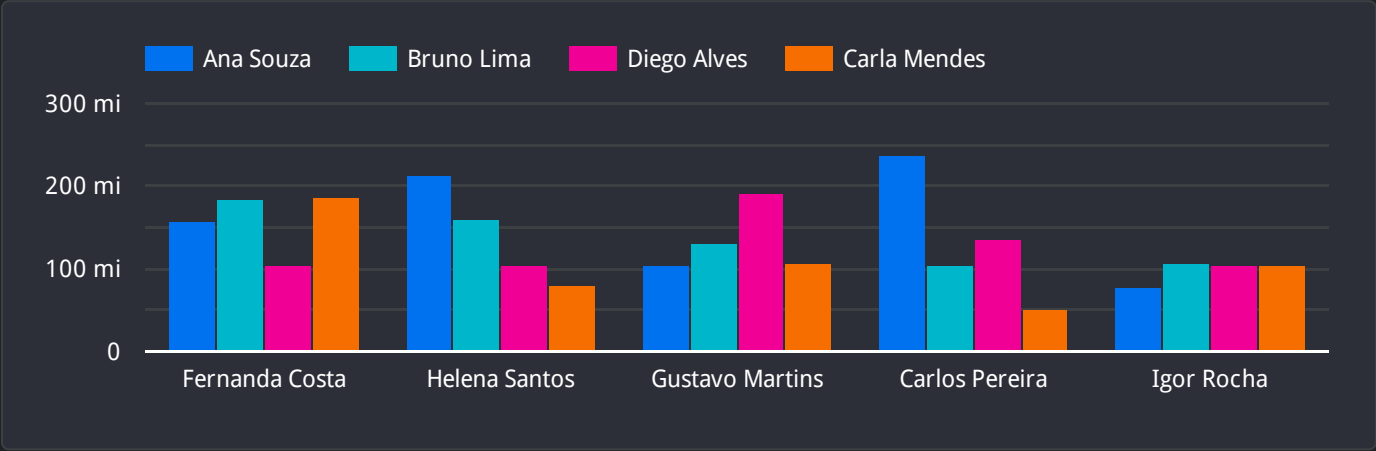
REGIAO

ESTADO

VENDAS POR ESTADO



PERFORMANCE REPRESENTANTE POR KAM



TOP 10 LOJAS

	TIPO_LOJA	NOME_LOJA	CIDADE	VENDAS_UNIDADES	FATURAMENTO TOTAL
1.	Loja Própria	Vivo Shopping Morumbi	São Paulo	10.147	R\$ 53.422.161
2.	Loja Própria	Vivo Shopping Brasília 49	Brasília	5.308	R\$ 29.087.819
3.	Loja Própria	Claro Shopping Curitiba 67	Curitiba	5.324	R\$ 28.816.516
4.	Loja Própria	Vivo Shopping Recife	Recife	5.284	R\$ 28.514.685
5.	Loja Própria	Vivo Shopping Recife 45	Recife	5.455	R\$ 28.496.937
6.	Loja Própria	Vivo Shopping Mueller	Curitiba	5.223	R\$ 28.400.634
7.	Loja Própria	Claro Shopping Brasília 71	Brasília	5.108	R\$ 28.191.887
8.	Loja Própria	Claro Shopping da Bahia	Salvador	5.349	R\$ 28.137.716
9.	Loja Própria	Vivo Shopping Salvador 65	Salvador	5.176	R\$ 28.129.021
10.	Loja Própria	Vivo Shopping Brasília 63	Brasília	5.364	R\$ 28.083.419

1 - 10 / 99