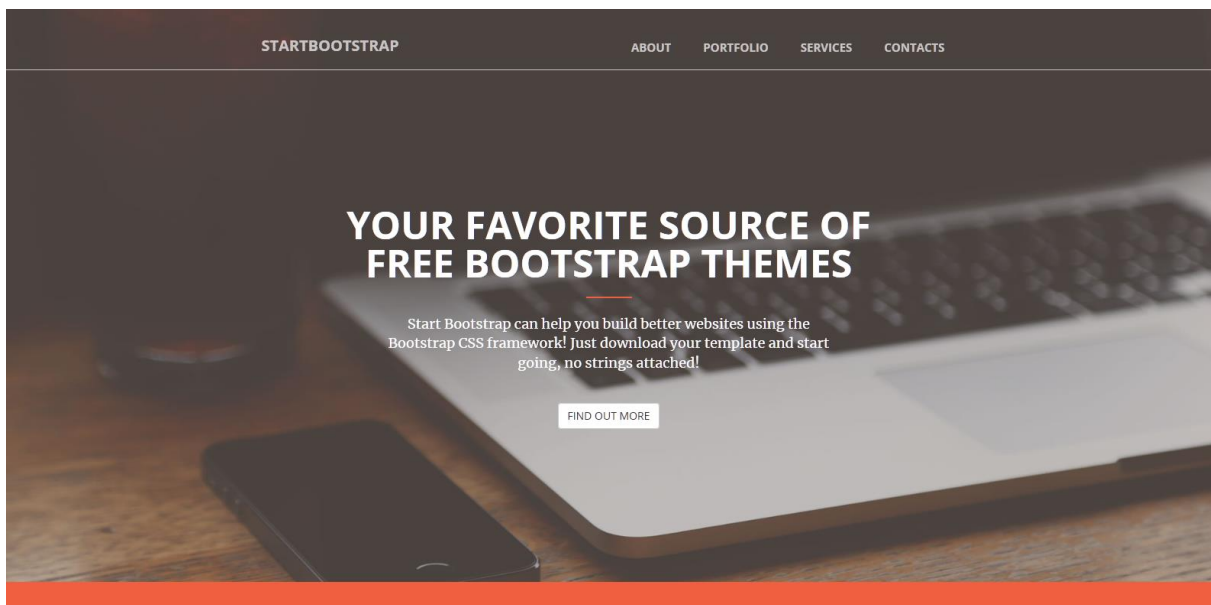


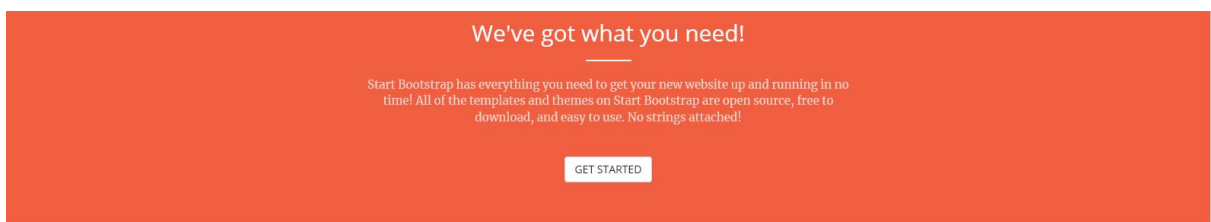


Réalisez la home page Startbootstrap

Réalisez l'affichage de la home page Startbootstrap. Cette page doit être affichée dans le navigateur comme dans l'exemple ci-dessous :



La structure doit comporter 3 parties : le header, le main et le footer. **Ci-dessous le main :**



Sturdy Templates
Our templates are updated regularly so they don't break.



Ready to Ship
You can use this theme as is, or you can make changes!



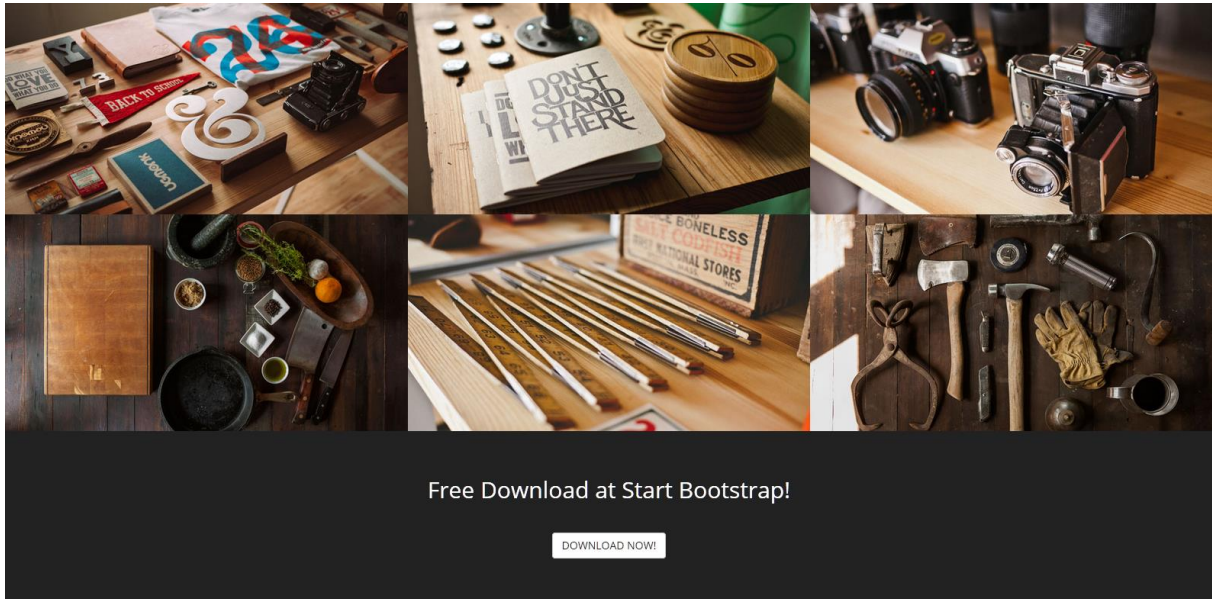
Up to Date
We update dependencies to keep things fresh.



Made with Love
You have to make your websites with love these days!



Le main contient également une galerie d'image :



Free Download at Start Bootstrap!

DOWNLOAD NOW!

Pour terminer la structure il faut ajouter le footer :

Let's Get In Touch!

Ready to start your next project with us? That's great! Give us a call or send us an email and we will get back to you as soon as possible!



123-456-6789

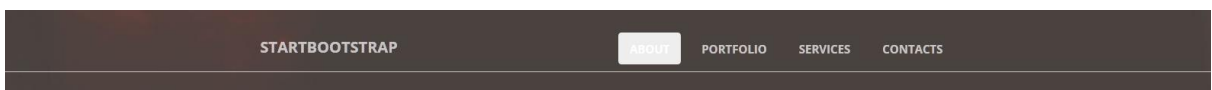


feedback@startbootstrap.com

Dans la galerie d'image vous devez mettre en place un système de survol qui change la couleur du fond de l'image. Voici l'exemple :



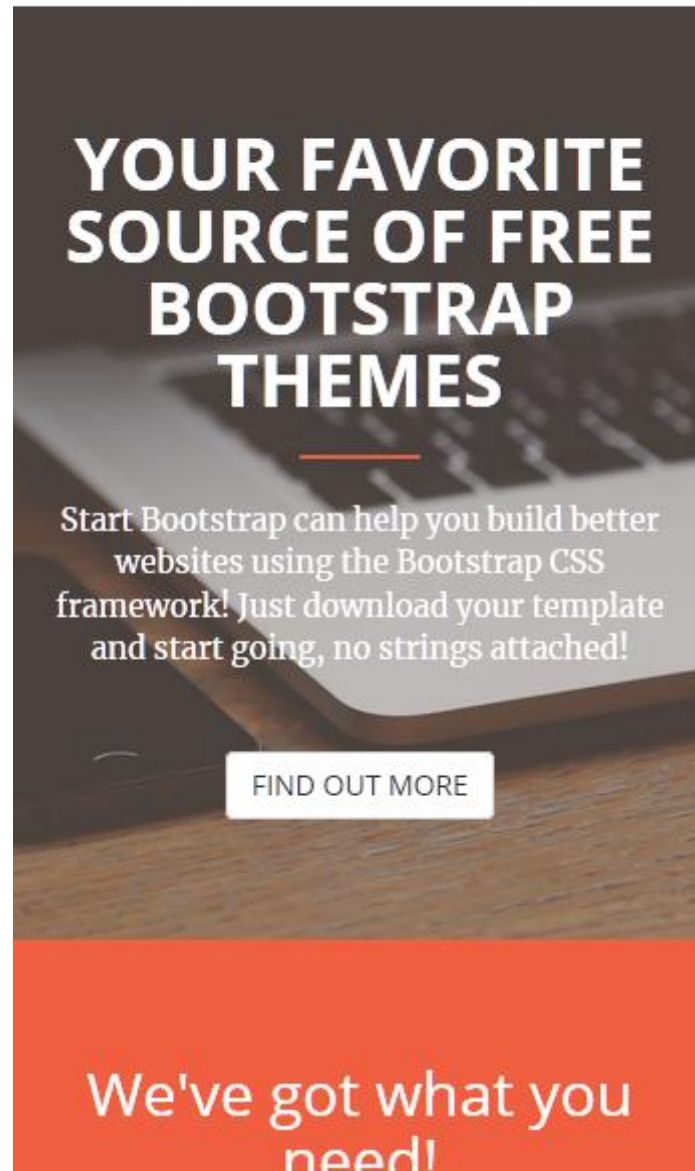
Idem pour le menu :



En option la version responsive :

STARTBOOTSTRAP

MENU ☰



Cahier des charges

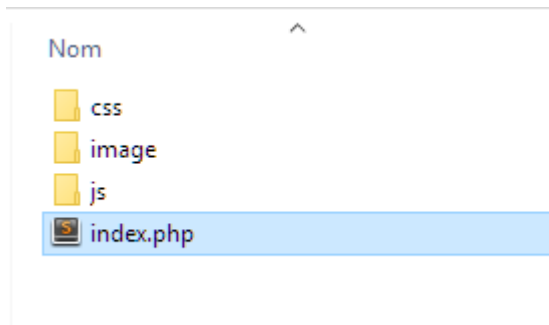
1. Les technologies autorisées sont : html5 css3, Framawork font-awesome et jQuery
2. La largeur des balises structurantes (header, main, footer) est auto
3. Code couleur utilisé pour les background et icones : #F05F40, #212121
4. Police de caractère de base : sans-serif, Open Sans et Merriweather pour les paragraphes
5. Le code HTML généré doit être valide selon les normes du W3C
6. Les icônes ne sont pas des images.

7. Tous les dossiers doivent être nommés en minuscule et sans espaces.

Votre rendu se présentera sous la forme d'une archive zip avec le squelette suivant :

photo-votre-nom.zip (le dossier doit être nommé avec votre nom)

Votre dossier projet doit respecter la structure suivante :



8. Votre rendu sera envoyé à l'adresse suivante : **giusmili67@gmail.com**
9. L'ergonomie et la finition des interfaces seront prises en compte dans la notation, tout comme la propreté et la clarté de votre code.
10. Vous pouvez apporter des variantes sur ce projet tout en restant dans l'état d'esprit de départ.