	ENVIPAQ LOGISTICS SA DE CV	Versión 1.1
	ANEXO A PROPUESTA COMERCIAL	Página 1 de 6

Armando Montoya

Me es grato saludarle con el interés de presentar los servicios de mensajería y paquetería que Envipaq Logistics S.A. de C.V. le ofrece, lo que actualmente nos impulsa como empresa es la conservación de nuestros clientes, la atención personalizada, siempre apegándonos a los diversos tipos de requerimientos y necesidades de servicio que cada cliente requiere. Cabe mencionar que representamos una muy buena opción en cuanto a precio y sobre todo servicio.

Propuesta de Servicio

Mensajería y Paquetería.

estafeta

PAQUETERIA

SERVICIO	GUIA	SOBREPESO	KG. AMPARADOS POR GUIA
Terrestre	103.516	10.864	5
Dos Dias	110.432	29.274	1
Día Siguiente	131.488	31.878	1
11:30:00 a. m.	162.274	48.818	1
9:45:00 a. m.	258.776	52.724	0.5

**MÁS CARGO Y COMBUSTIBLE

CARGOS ADICIONALES

SEGURO	1.25% DEL VALOR DECLARADO
REEXPEDICION	\$ 100.00
CORRECCION DE DOMICILIO	\$ 50.00
DEVOLUCION	TARIFA DE SERVICIO TERRESTRE MAS SOBREPESO
ENVIOS FORMA IRREGULAR	\$ 50.00

Estas tarifas están vigentes hasta el 01 de Octubre de 2019

** MÁS CARGO POR COMBUSTIBLE

** TARIFAS SUJETAS A CAMBIO SIN PREVIO AVISO

TARIMAS

Distancia en km	Zona	Costo
0 a 200	1	\$1,217.37
201 a 400	2	\$1,396.40
401 a 600	3	\$1,440.05
601 a 1,400	4	\$2,015.96
1401 a 2,200	5	\$3,584.31
2201 a 3,200	6	\$4,781.63
3201 a 4,400	7	\$6,238.44

**MÁS I.V.A.

** MÁS CARGO POR COMBUSTIBLE


SEGURO	0.70% DEL VALOR DECLARADO COBERTURA POR PALLET MAXIMO \$25,000.00
--------	----------------------------------------------------------------------

Dimensiones máximas por pallet	Ancho: 2.40 metros (doble tarima) x Largo: 1.20 metros x Alto: 1.90 metros (incluyendo tarima).
--------------------------------	-------------------------------------------------------------------------------------------------

Peso	De 71kg. a 1,100 kg.
------	----------------------

*Más Iva

*Más Cargo por combustible. Consulta cargo de combustible: <https://www.estafeta.com/Servicios/Otros-Servicios/Cargo-por-combustible>

	ENVIPAQ LOGISTICS SA DE CV	Versión 1.1
	ANEXO A PROPUESTA COMERCIAL	Página 2 de 6



FedEx Standard Overnight		Ampara 1 Kg, pasando este peso se cobrará sp						
PESO EN KG	ZONA 1	ZONA 2	ZONA 3	ZONA 4	ZONA 5	ZONA 6	ZONA 7	ZONA 8
1	\$ 166.80	\$ 180.96	\$ 189.98	\$ 199.46	\$ 209.10	\$ 227.35	\$ 245.17	\$ 263.98
Kg. adicional	\$ 25.48	\$ 27.96	\$ 30.16	\$ 34.71	\$ 56.43	\$ 66.21	\$ 75.53	\$ 82.33


FedEx Economy		Ampara hasta 3 Kg, pasando este peso se cobrará sp						
PESO EN KG	ZONA 1	ZONA 2	ZONA 3	ZONA 4	ZONA 5	ZONA 6	ZONA 7	ZONA 8
1 - 3 K	\$ 140.29	\$ 159.63	\$ 167.33	\$ 175.17	\$ 182.34	\$ 194.68	\$ 206.60	\$ 231.10
Kg. adicional	\$ 7.66	\$ 7.95	\$ 9.00	\$ 11.72	\$ 12.04	\$ 13.13	\$ 15.32	\$ 17.12

CARGOS ADICIONALES	
SEGURO OPCIONAL	\$40.96 MAS 1% DEL VALOR DECLARADO
ENTREGA O RECOLECCION ZONA EXTENDIDA	\$129.71
CORRECCION DE DIRECCION	\$59.58
RECOLECCION SABATINA	\$211.70
Etiqueta de retorno	\$5.80
FedEx Retorno de Documentos	\$104.42
Paquete Extragrande	\$502.28

*Más IVA

*Más cargo por combustible

Consulta cargo de combustible: <https://www.fedex.com/es-mx/shipping/surcharges.html>

	ENVIPAQ LOGISTICS SA DE CV	Versión 1.1
	ANEXO A PROPUESTA COMERCIAL	Página 3 de 6



Servicio	Costo
GUIA EXPRESS	\$ 86.73
SOBREPESO EXPRESS AEREO	\$ 29.40

METROPOLITANO	\$ 58.54
SOBREPESO METROPOLITANO 0.5	\$ 5.03

GUIA ECOEXPRESS 1 - 5 KG.	\$ 76.44
GUIA ECOEXPRESS 6 - 9 KG.	\$ 88.20
GUIA ECOEXPRESS 10 - 14 KG.	\$ 117.60
GUIA ECOEXPRESS 15 - 20 KG.	\$ 147.00
GUIA ECOEXPRESS 21 - 25 KG.	\$ 176.40
GUIA ECOEXPRESS 26 - 30 KG.	\$ 213.15
GUIA ECOEXPRESS 31 - 35 KG.	\$ 257.25
GUIA ECOEXPRESS 36 - 40 KG.	\$ 264.60
GUIA ECOEXPRESS 41 - 50 KG.	\$ 338.10
GUIA ECOEXPRESS 51 - 60 KG.	\$ 426.30
GUIA ECOEXPRESS 61 - 70 KG.	\$ 441.00


CARGOS ADICIONALES	
COBERTURA CON COSTO	\$ 130.00
REPOSICION DE GUIA	\$ 32.16
CAMBIO DE DOMICILIO MISMA CIUDAD	\$ 33.98
CAMBIO DE DOMICILIO	\$ 81.67
PESO EXCEDIDO	\$ 198.00
MANEJO ESPECIAL	\$ 150.00
MANEJO MULTIPIEZA	\$ 30.00
SEGURO	Valor comercial hasta \$2000 - \$32.16 \$5000 - \$80.40 \$5001 - 1.5% del valor factura.

*MÁS IVA

*Más Iva

*Más cargo por combustible

Consulta Cargo por combustible
<http://www.redpack.com.mx/cargo-por-combustible/>

	ENVIPAQ LOGISTICS SA DE CV	Versión 1.1
	ANEXO A PROPUESTA COMERCIAL	Página 4 de 6



Flecha Amarilla

OBERTURA FLECHA AMARILLA 0 – 1500 Km
VOLUMEN PRECIO

SOBRE	\$ 70.00
V - 10	\$ 112.00
V - 20	\$ 140.00
V - 30	\$ 168.00
V - 40	\$ 196.00
V - 50	\$ 210.00
V - 60	\$ 224.00
V - 70	\$ 238.00
V - 80	\$ 308.00
V - 90	\$ 550.00


Altura y peso de tarima max.

TARIMA V - 100 A 110	MAX 1.40	HASTA 1000KM	\$ 1,260.00
TARIMA V - 120 A 150	MAX 1.80	HASTA 1000KM	\$ 1,540.00
TARIMA V - 160 A 190	DOBLE TARIMA	HASTA 1000KM	\$ 2,240.00

* INCLUYE LOS SERVICIOS DE RECOLECCIÓN Y ENTREGA A DOMICILIO

SEGURO	\$9.00	EL MILLAR
VALOR DECLARADO HASTA \$50,000.00		

*Más IVA




KMS.	SOBRES < 1KG	TARIFA 0	TARIFA 1	TARIFA 2	TARIFA 3	TARIFA 4	TARIFA 5	TARIFA 6
		1-5 KGS	6-10 KGS	11-20 KGS	21-30 KGS	31-40 KGS	41-50 KGS	51-60 KGS
		.25x.20x.20 0.01m³	.30x.30x.25 0.0225m³	.40x.40x.30 0.048m³	.50x.50x.30 0.075m³	.60x.60x.40 0.144m³	.70x.70x.50 0.245m³	.80x.80x.49 0.32m³
0 - 400	151.20	185.74	222.03	264.50	312.27	469.94	505.90	544.28
401 - 800	151.20	185.74	222.03	264.50	312.27	469.94	505.90	544.28
801 - 1200	151.20	185.74	222.03	264.50	312.27	469.94	505.90	544.28
1201 - 1600	151.20	185.74	222.03	264.50	312.27	469.94	505.90	544.28
1601 - 2000	151.20	185.74	222.03	264.50	312.27	469.94	505.90	544.28
2001 - 2400	151.20	185.74	222.03	264.50	312.27	469.94	505.90	544.28
Más de 2400	151.20	185.74	222.03	264.50	312.27	469.94	505.90	544.28

*Más IVA

A los precios mencionados se debe incrementar:

- IVA
- Cargo por combustible de guía *
- Cargo por combustible por cada Kg adicional *

*Cargo variable mensualmente

	ENVIPAQ LOGISTICS SA DE CV	Versión 1.1
	ANEXO A PROPUESTA COMERCIAL	Página 5 de 6

Servicios de Valor Agregado.

- ° Entrega de estatus guías (semanal o mensual).
- ° Atención 100 % Personalizada a cargo del que suscribe.
- ° Monitoreo diario de sus envíos.

Envíos no asegurados solo cuentan con el pago máximo de 30 salarios mínimos; siempre y cuando éstos, sean reportados al momento y dentro de las 24 hrs. después de su entrega contando con la evidencia necesaria como fotografías, documentación, etc. para proceder a la aclaración, quedando a reservas del análisis de dicho evento. Posterior a este tiempo la empresa no se hace responsable y no se hará válida ninguna garantía y el cliente queda obligado a cubrir el pago total del servicio utilizado.

Si **Envipaq** no cumple con el plazo de entrega por causa a ella imputable, a petición escrito por el remitente, Envipaq le proporcionará gratuitamente un servicio similar al contratado entre las mismas ciudades y hasta por el mismo peso del envío demorado, mismo que será intransferible y para ser utilizado dentro de los 12 meses contados a partir del día en que fue recibido y documentado el envío demorado.

RECOMENDACIONES DE EMPAQUE

Cómo empaquetar sus envíos.

- Utilizar preferentemente una caja nueva de cartón corrugado libre de etiquetas y direcciones.
- Rotular el exterior e interior del envío con los datos del Remitente y Destinatario.
- Indicar con etiquetas la posición que debe tener el envío y si es de frágil manejo.
- Rellene al máximo los espacios vacíos con material especial para empaque como: espuma de poliestireno, burbuja, marcos de esquín, mallas, película estirable, entre otros.
- Al sellar sus paquetes, procure usar cintas especiales como, cinta canela, preferentemente con el logotipo de la empresa que realiza el envío, cubra todas las caras del envío, especialmente la tapa y el fondo.
- Para paquetes pesados es necesario protegerlos con fleje.

La colocación de la Guía debe ser invariablemente en la parte superior del envío, **por ningún motivo se recibirán envíos con guías en:**

- Esquinas, bordes o extremos.
- En el punto de apertura de la caja.
- Debajo de la cinta de fleje.
- Cualquier otra condición que dificulte su lectura automática por sistema.
- Cada caja deberá estar rotulada con los datos completos de origen y destino.


Envipaq PROHIBE LA RECEPCION DE ENVIOS:

- En cajas de cartón de huevo.
- Envíos envueltos en papel de estraza o revolución.
- Atados de diferentes tamaños y sin fleje metálico o plastificado.
- Sin guía.
- Cajas medio llenas.

Atender a estas recomendaciones permitirá cumplir eficientemente con la garantía del envío, pues facilita su manejo, así mismo, se evitan costos adicionales, pérdidas y daños en los contenidos.

ARTÍCULOS PROHIBIDOS

Bebidas alcohólicas, pieles y cueros de animales, armas de fuego, animales (vivos o muertos), refacciones con residuos líquidos, plantas (naturales), líquidos, material pornográfico, cualquier tipo de armas blancas, vidrio en cualquiera de sus presentaciones, artículos perecederos, mercancía falsificada denominada como pirata, muestras para laboratorio tóxicas, artículos de valor extraordinario, piedras preciosas y sustancias psicotrópicas.

	ENVIPAQ LOGISTICS SA DE CV	Versión 1.1
	ANEXO A PROPUESTA COMERCIAL	Página 6 de 6

OTROS ARTÍCULOS PROHIBIDOS (I.A.T.A.)

Estupefacientes, joyas, licores, armas de fuego, material pornográfico y artículos restringidos por la ley y / o la I.A.T.A. (International Air Transport Association).

Recomendaciones:

INCLUYA SIEMPRE EL CÓDIGO POSTAL

Es muy importante que todos sus envíos lleven:

Nuestro sistema de distribución está basado en él, "La garantía de entrega a tiempo" no aplicará tratándose de envíos sin códigos postales o equivocados para su comodidad.

NO ENTREGAMOS EN APARTADOS POSTALES

Únicamente realizamos la entrega en direcciones particulares e industriales.

SISTEMA DE ENTREGA

Envipaq se compromete a entregar el envío únicamente en el domicilio, en el departamento, área y / o a la persona indicada en nuestra guía, sujetándonos a las políticas internas de la Institución / Cia. Se puede realizar una excepción siempre y cuando el cliente en origen y destino acepten y autoricen esta operación.

Envipaq realiza dos intentos de entrega en el caso de no encontrar el interesado en su domicilio. Si la persona continúa ausente, el servicio se queda detenido en las Oficinas Centrales de nuestras sucursales en calidad de Ocorre por periodo de 5 días hábiles, si no obtenemos alguna respuesta, entonces se procede a realizar la devolución a origen.

Frecuencia de entrega, si la paquetería no cubre el código postal o colonia, se hará llegar a la oficina más cercana y quedará en ocurrencia, donde el cliente deberá recoger el paquete. Si el cliente autoriza utilizar otro medio local éste tendrá un costo adicional con cargo a su factura.

NOTA IMPORTANTE:

En los servicios nacionales, aceptamos paquetes con un peso máximo de 70 kg, y un tamaño máximo de 80x80x80, si el envío rebasa estas medidas o peso en automático pierde garantía de entrega y llegará a una oficina OCURRE.

Después de haber realizado correctamente la entrega del envío, **Envipaq** no asume ninguna responsabilidad ante el daño o extravío que pudiera sufrir el envío, originado por el personal interno del domicilio y/o la Cia.

Sin más por el momento me reitero a sus órdenes, agradeciendo sus atenciones y esperando poder servirle lo antes posible.

La vigencia se señala en el anexo C.

El presente se firma de conformidad por duplicado en Ciudad de México el 2 de Octubre del 2019

ARMANDO MONTOYA

ENCARGADO

FIRMA DE CLIENTE

MIRIAM GONZÁLEZ MACÍAS

EJECUTIVO DE VENTAS

FIRMA