



Titre	Spécifications Fonctionnelles
Version	1.4
Auteur	Atef Abdellaoui
Date	29 / 04 / 2016
Date de dernière modification	17/05/2016

## Sommaire

Cadre du projet .....	4
Notre cible prioritaire:.....	4
Définitions des rôles autour de la plateforme : .....	4
Plateforme .....	5
Front Office .....	5
Tableau de Bord .....	6
Gestion des Clubs .....	7
Gestion des Coachs .....	8
Gestion des réclamations.....	8
Espace Clubs.....	11
Inscription .....	11
Espace Clubs en mode Test.....	12
Espace Clubs Pro .....	16
Espace Coachs.....	26
Particuliers .....	35
Charte graphique.....	43
Graphisme : .....	43
Ergonomie et navigation :.....	43
Hébergement.....	43
Annexe .....	44

## Liste des Figures

FIGURE 1 : AUTHENTIFICATION ESPACE ADMIN .....	6
FIGURE 2 : MOT DE PASSE OUBLIE ESPACE ADMIN .....	6
FIGURE 3 : TABLEAU DE BORD .....	7
FIGURE 4 : LISTE DES CLUBS.....	7
FIGURE 5 : LISTE DES COACHS.....	8
FIGURE 6 : LISTE DES RECLAMATIONS ESPACE ADMIN .....	9
FIGURE 7 : RECLAMATION - GENERATION UN BON DE REDUCTION .....	9
FIGURE 8 : LISTE - GENERATION DES BONS DE REDUCTION.....	9
FIGURE 9 : GENERATION UN BON DE REDUCTION .....	10
FIGURE 10 : LISTE DES RESERVATIONS.....	10
FIGURE 11 : INSCRIPTION CLUBS .....	11
FIGURE 12 : AUTHENTIFICATION CLUBS.....	12

FIGURE 13 : MOT DE PASSE OUBLIE ESPACE CLUBS.....	12
FIGURE 14 : COORDONNEES DE FACTURATION .....	15
FIGURE 15 : PAIEMENT .....	15
FIGURE 16 : ACTIVITES / EQUIPEMENTS / CONFORT / SERVICES + .....	16
FIGURE 17 : GEOLOCALISATION CLUB .....	17
FIGURE 18 : LISTE D'ACTIVITES.....	17
FIGURE 19 : HORAIRES / ACCES .....	18
FIGURE 20 : PRESENTATION DU CLUB .....	19
FIGURE 21 : INVITATION / PASS DECOUVERTE.....	20
FIGURE 22 : PHOTOS / VIDEOS.....	20
FIGURE 23 : LISTE DES ABONNES .....	21
FIGURE 24 : LISTING DES COACHS (ESPACE CLUBS) .....	21
FIGURE 25 : SELECTIONNER UN CRENEAU (ESPACE CLUBS).....	22
FIGURE 26 : LISTE DES EVENEMENTS CLUBS.....	22
FIGURE 27 : AJOUT D'EVENEMENT CLUB .....	23
FIGURE 28 : LISTE DES COACHS .....	23
FIGURE 29 : AJOUT D'UN COACH .....	24
FIGURE 30 : LISTE DES ANNONCES CLUB .....	24
FIGURE 31 : AJOUT D'ANNONCE CLUB .....	25
FIGURE 32 : INSCRIPTION COACH .....	26
FIGURE 33 : AUTHENTIFICATION COACH.....	27
FIGURE 34 : MOT DE PASSE OUBLIE ESPACE COACH.....	27
FIGURE 35 : LISTE DES PACKAGES .....	28
FIGURE 36 : RECAPITULATIF COMMANDE.....	29
FIGURE 37 : LISTE DES COURS.....	29
FIGURE 38 : AJOUT COUR ETAPE 1 .....	30
FIGURE 39 : AJOUT COUR ETAPE 2 .....	31
FIGURE 40 : AJOUT COUR ETAPE 3 .....	31
FIGURE 41 : AJOUT COUR ETAPE 4 .....	32
FIGURE 42 : MON AGENDA .....	32
FIGURE 43 : LISTE DES EVENEMENT COACH .....	33
FIGURE 44 : AJOUT D'EVENEMENT COACH .....	33
FIGURE 45 : LISTE DES ANNONCES COACH.....	34
FIGURE 46 : AJOUT D'ANNONCE COACH .....	34
FIGURE 47 : LISTE MESSAGES COACH.....	35
FIGURE 48 : DETAIL MESSAGE .....	35
FIGURE 49 : INSCRIPTION PARTICULIERS .....	36
FIGURE 50 : MESSAGES PARTICULIERS .....	37
FIGURE 51 : DETAIL MESSAGE .....	38
FIGURE 52 : AUTHENTIFICATION PARTICULIER .....	38
FIGURE 53 : MOT DE PASSE OUBLIE ESPACE PARTICULIER .....	39
FIGURE 54 : AJOUT D'UNE RECLAMATION .....	39
FIGURE 55 : LISTING COACHS .....	40
FIGURE 56 : ADRESSE COACH.....	40
FIGURE 57 : CALCULE LE PRIX .....	41
FIGURE 58 : SELECTIONNER UN CRENEAU .....	41
FIGURE 59 : MES RESERVATIONS.....	42
FIGURE 60 : MES BONS DE REDUCTION.....	42

## Cadre du projet

### Notre cible prioritaire:

- Les Clubs
- Les Coachs
- Les particuliers

**Côté PRODEXO :** Les prestations suivantes ont été définies (telle que validées dans le document de la check-list)

### Définitions des rôles autour de la plateforme :

La plateforme disposera de six niveaux d'accès :

#### *Le public*

Le terme public fait référence à toute personne qui n'ont pas des comptes (se sont les simples visiteurs).

#### *Les clubs*

Les clubs inscrits sur la plateforme et qui ont activé leur compte.

#### *Les Coachs*

Les Coach inscrits sur la plateforme et qui ont activé leur compte.

#### *L'administrateur*

L'administrateur assurera la validation/désactivation de différents types de comptes

La validation des informations renseignées par les clubs et les coachs.

Chaque information modifiée nécessite obligatoirement la validation d'administrateur

## Plateforme

allofitness.fr est une plateforme web de mise en relation entre clubs et coachs, particulier et clubs, coachs et particuliers



allofitness.fr sera composer de cinq espaces :

## Front Office

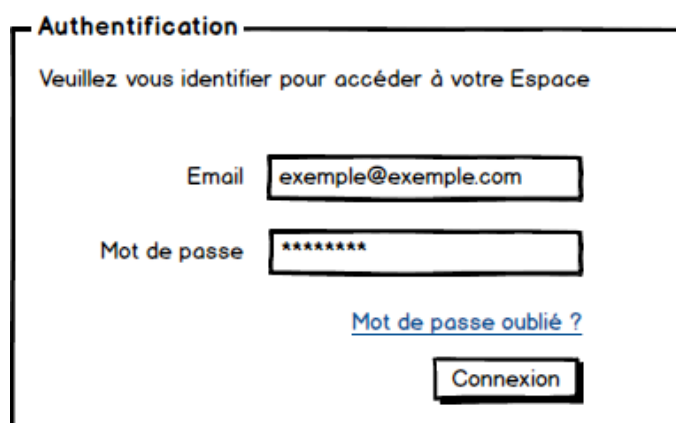
Voir le document [allo-fitness\\_france-mockup.pdf](#)

## Back-office

Une plateforme avec un accès sécurisé sera développée afin de permettre la gestion des clubs, coach et des particuliers.

### Connexion :

L'accès sécurisé à la plateforme allofitness se fera via une url qui sera communiquée par Prodexo à la livraison du projet.



**Authentication**

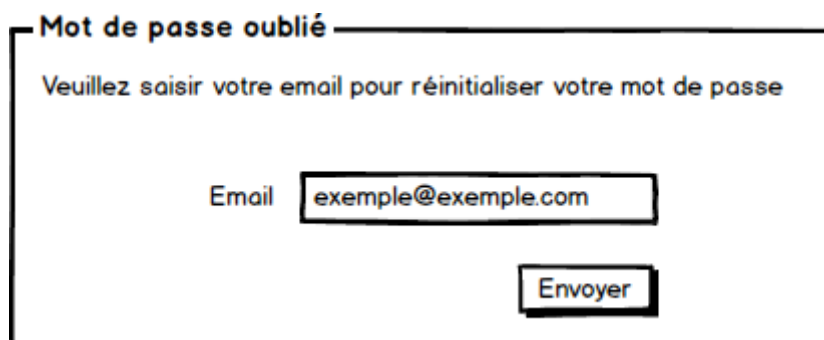
Veuillez vous identifier pour accéder à votre Espace

Email

Mot de passe

[Mot de passe oublié ?](#)

Figure 1 : Authentification espace Admin



**Mot de passe oublié**

Veuillez saisir votre email pour réinitialiser votre mot de passe

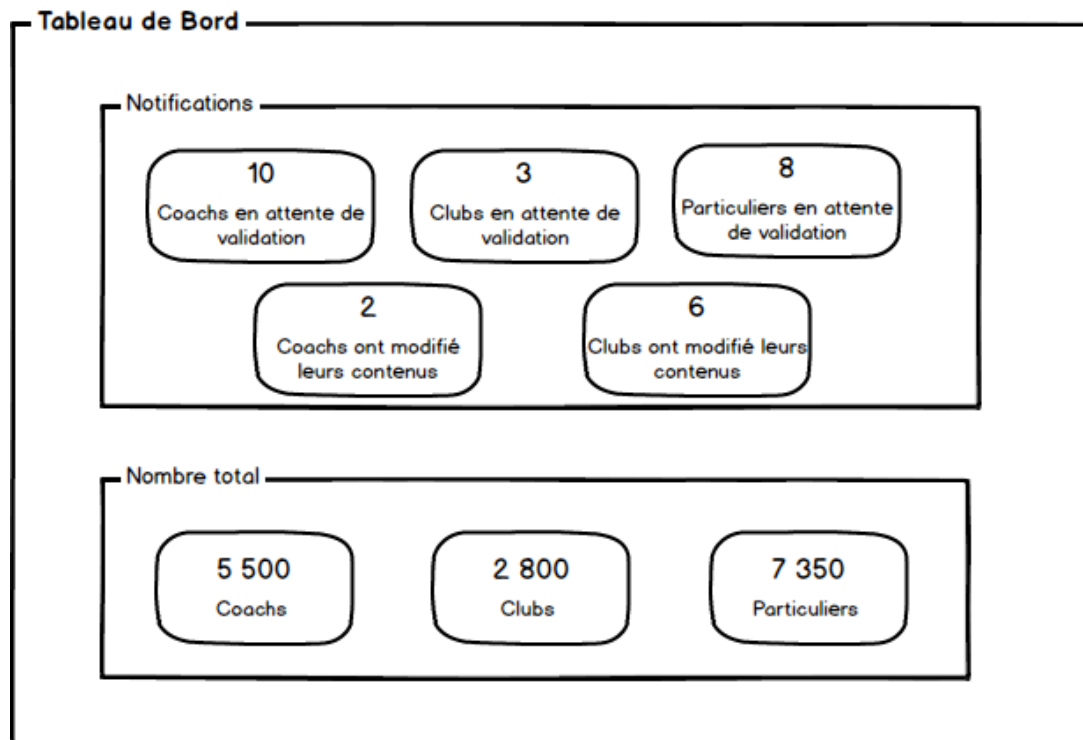
Email

Figure 2 : Mot de passe oublié espace Admin

## Tableau de Bord

Le tableau de bord permettra d'afficher le récapitulatif de nombre totale des inscriptions et des notifications

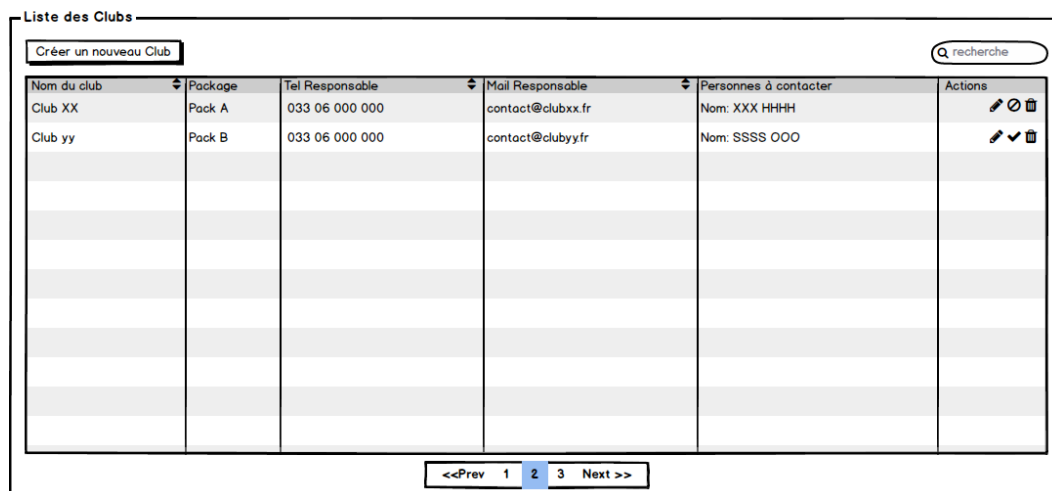
Les notifications seront des liens rapides vers les interfaces de validation.



### Figure 3 : Tableau de Bord

## Gestion des Clubs

Une interface d'administration sera élaborée afin de permettre la gestion des clubs.



#### Figure 4 : liste des Clubs

L'administrateur valide où refuse la fiche club. Le club XX dans l'image au-dessus est désactivé => l'activation ou désactivation d'un club déclenche l'envoi d'un mailing automatique pour informer le responsable du club de la décision d'administrateur

En cliquant sur le bouton modifier le même formulaire d'inscription sera affiché pré-rempli => le formulaire d'édition servira pour la consultation des détails

En cliquant sur le bouton «Créer un nouveau club », le même formulaire d'inscription clubs sera affiché.





## Gestion des Coachs

Une interface d'administration sera élaborée afin de permettre la gestion des Coachs.

Liste des Coach

Créer un nouveau Coach

recherche

Nom & Prénom	Package	Tel	Adresse email	Actions
xxxx yyyy	Pack A	033 06 000 000	xxxx.yyy@gmail.com	 
www ppp	Pack B	033 06 000 000	wwwppp@gmail.com	 

<<Prev 1 2 3 Next >>

Figure 5 : liste des Coachs

L'activation ou désactivation d'un coach déclenche l'envoi d'un mailing automatique pour l'informer de la décision d'administrateur

En cliquant sur le bouton modifier le même formulaire d'inscription sera affiché pré-rempli => le formulaire d'édition servira pour la consultation des détails

En cliquant sur le bouton «Créer un nouveau coach », le même formulaire d'inscription sera affiché.



## Gestion des réclamations

Une interface de gestion des réclamations sera élaborée afin de permettre de suivre les réclamations clients tout en vérifiant avec les coachs et les clubs.



Liste des Réclamations


☒ Ouverte ☐ Fermée

Réclamé	Id Réclamation	Description	Actions
Coah : xxxx yyyy	rsv-25	Lorem ipsum dolor sit amet, consectetur adipiscing elit. Aenean commodo ligula eget dolor. Aenean massa. Cum sociis natoque penatibus et magnis dis parturient montes, nascetur ridiculus mus. Donec quam felis, ultricies nec, pellentesque eu, pretium quis, sem. Nulla consequat massa quis enim. Donec pede justo, fringilla vel, aliquet nec, vulputate eget, arcu. In enim justo, rhoncus ut, imperdiet a, venenatis vitae, justo. Nullam dictum felis eu pede mollis pretium. Integer tincidunt. Cras dapibus. Vivamus elementum semper nisi. Aenean vulputate eleifend tellus. Aenean leo ligula, porttitor eu, consequat vitae, eleifend ac, enim.	
Club : www ppp	rsv-98	Lorem ipsum dolor sit amet, sem. Nulla consequat massa quis enim. Donec pede justo, fringilla vel, aliquet nec, vulputate eget, arcu. In enim justo, rhoncus ut, imperdiet a, venenatis vitae, justo. Nullam dictum felis eu pede mollis pretium. Integer tincidunt. Cras dapibus. Vivamus elementum semper nisi. Aenean vulputate eleifend tellus. Aenean leo ligula, porttitor eu, consequat vitae, eleifend ac, enim.	

<<Prev 1 2 3 Next >>

Figure 6 : liste des réclamations espace admin





L'icone  mènera à l'interface de génération des bons de réduction pour le client en question :

Génération des bons de réduction

Client

Type \*

date de validité \*   -  

Nombre d'utilisation \*

Figure 7 : réclamation - génération un bon de réduction

## Gestion des bons de réduction

L'Administrateur à la possibilité de consulter l'ensemble des bons de réduction

Liste des Réclamations

☐ Non utilisé ☒ Utilisé

Accorder à	Type	Code
dupon@gmail.com	1 séance avec un coach gratuite	XsfE36GT
dupon2@gmail.com	1 séance d'essai avec un club gratuite	vbfG698

<<Prev 1 2 3 Next >>

Figure 8 : liste - génération des bons de réduction

L'administrateur pourra ajouter des bons de réduction.

**Génération des bons de réduction**

Type \*

date de validité \*   -

Nombre d'utilisation \*

Figure 9 : génération un bon de réduction

NB :

Type -> Remise : affichera un champ de texte pour renseigner le pourcentage de réduction

Nombre d'utilisation -> Autre : affichage d'un champ de texte pour renseigner le nombre d'affichage possible

## Gestion des Réservations

L'administrateur accède a la liste des réservations. Il aura la possibilité de consulter les détails des réservations et la modification des états.

**Liste des réservations**

recherche

ID	Type	Client	Total	Paielement	État	Date	PDF	Actions

<<Prev 1 2 3 Next >>

Figure 10 : liste des réservations

# Espace Clubs

## Inscription

L'accès à l'espace Clubs nécessite une inscription via un formulaire. Voir figure ci-dessous. L'inscription est gratuite.

Les accès devront être validés sur le mail reçu automatiquement suite à la validation de formulaire. Si le Coach ne valide pas son compte, il ne pourra pas accéder à son compte.

Inscription Clubs

**Coordonnées de votre enseigne**

\* Champs obligatoires

Pays \*
France

Nom du club \*

Nom du réseau \*
-- Sélectionner une enseigne

Type de club \*

- ☐ Club de fitness
- ☐ Fitness low cost / club de musculation
- ☐ Salle de fitness 100% femmes
- ☐ Salle de gym / bien être
- ☐ Piscine avec activités fitness
- ☐ Centre d'Aquabike / Aquabiking
- ☐ Club de sport art-martiaux / combat
- ☐ Coach sportif
- ☐ Ecole de danse
- ☐ Box Crossfit
- ☐ Studio Yoga / Pilates
- ☐ Studio Indoor Cycling

Adresse \*

Adresse suite
ex : Centre Commercial XX, Zone Industrielle YYY...

Code postal \*

Ville \*

Département \*
Liste de choix

Région \*
Liste de choix

Téléphone \*

Site internet
ex : www.monclub.com
Tester

Superficie d'accueil de votre centre \*
Liste de choix

**Coordonnées du responsable du compte** (Données non publiées)

Civilité \*
☐ M. ☐ Mme ☐ Mlle

Nom \*

Prénom \*

Fonction \*

Email \*

Mot de passe \*

Confirmer Mot de passe \*

Tél. portable \*

**E-mails pour l'envoi des demandes clients** (Données non publiées)

E-mail de la personne qui répondra aux demandes clients \*

E-mail de la personne à mettre en copie (facultatif)

☐ J'ai lu et j'accepte [les conditions générales de vente.](#)

Créer votre

Figure 11 : Inscription Clubs

## Connexion :

L'accès sécurisé à l'espace club se fera via un formulaire d'authentification.

The screenshot shows a login form titled "Authentification". Below the title is the instruction "Veuillez vous identifier pour accéder à votre Espace". There are two input fields: "Email" with the value "exemple@exemple.com" and "Mot de passe" with masked characters "\*\*\*\*\*". Below the password field is a blue link "Mot de passe oublié ?". At the bottom right is a button labeled "Connexion".

Figure 12 : Authentification Clubs

L'utilisateur ayant oublié son mot de passe devra rentrer son email afin de le réinitialiser :

The screenshot shows a form titled "Mot de passe oublié". Below the title is the instruction "Veuillez saisir votre email pour réinitialiser votre mot de passe". There is one input field labeled "Email" with the value "exemple@exemple.com". At the bottom right is a button labeled "Envoyer".

Figure 13 : Mot de passe oublié espace clubs

## Espace Clubs en mode Test

Le Club sera présent dans les pages de résultats dès la validation de compte par l'administrateur de la plateforme; mais il ne sera pas au premier rang.

Le Club recevra des notifications sur les boites emails déjà renseigné dans la rubrique " E-mails pour l'envoi des demandes clients" pour les informer qu'ils ont reçu un message de la part d'un particulier ou Coach, sans aucun autre détail.

Les différentes rubriques de l'espace Clubs mènent à la page des formules

Avantage	29 €/mois	39 €/mois
<b>Coordonnées annuaire</b> (adresse, téléphone)	X	X
<b>Publication</b> de votre fiche club personnalisée	X	X
<b>Indexation</b> de vos données sur moteur de recherche interne	X	X
Formulaire " <b>offre d'essai gratuite</b> "	X	X
Formulaire " <b>demande d'information générale</b> "	X	X
Formulaire " <b>offre d'essai personnalisé</b> "	X	X
Formulaire spécifique " <b>abonnement à la carte</b> " pour les non résidents	X	X
<b>Lien</b> reroutage vers votre <b>site web</b>	NON	X
Planning des cours téléchargeable	NON	X
<b>Annnonce des évènements</b> de votre club	NON	X
<b>Insertion d'une vidéo</b> sur la 1ere page de votre fiche club	NON	X
<b>Déposer des annonces</b> dans le flux d'actualité (recherche urgente de profs, recrutement saisonnier..)	NON	X
<b>CONNECTER UN COMPTE FCEBOO, TWITTER, OU INSTAGRAM A VOTRE FICHE</b>	NON	X
<b>Référencement</b> de vos activités sur moteur de recherche interne	X	X
<b>Présence</b> de votre fiche club sur les pages de résultat	X	X
<b>Référencement</b> optimisé sur les principaux <b>moteurs de recherche</b>	NON	X

<b>Présence</b> Garantie sur les pages de résultats selon secteur	<b>NON</b>	<b>X</b>
<b>Positionnement</b> sur les pages de résultats des <b>villes voisines</b>	<b>X</b>	<b>X</b>
<b>Visibilité d'affichages</b> sur la google maps "géo localisation"	<b>X</b>	<b>X</b>
<b>Priorité d'affichages</b> sur toutes les pages de résultats	<b>NON</b>	<b>X</b>
<b>CONNEXION DES AVIS GOOGLE AVEC VOTRE PAGE</b>	<b>NON</b>	<b>X</b>
<b>Interface de gestion</b> personnalisée avec mises à jour illimitées	<b>X</b>	<b>X</b>
<b>Statistiques</b> de consultations / visites / nombre d'appels ...	<b>X</b>	<b>X</b>
<b>Suivi et relance</b> des demandes de rendez-vous	<b>X</b>	<b>X</b>
<b>Envoi</b> tous les mois par mail d'un rapport <b>statistique de visite</b>	<b>NON</b>	<b>X</b>
Durée	<b>12 MOIS renouvelable tacitement</b>	<b>12 MOIS renouvelable tacitement</b>
Frais d'activation	<b>29 € HT</b>	<b>39 € HT</b>

La validation de l'offre par le responsable de compte mènera vers le Tunnel de commande qui se déroulera en deux étapes.

**Tunnel de commande**

### Coordonnées de facturation

Coordonnées de votre établissement (information pour tenue de votre compte)  
\* Notez que tous les champs sont obligatoires.

Dénomination

Raison sociale

SIRET\*

Adresse\*

Adresse suite

Code postal\*

Ville\*

Nom du gérant\*

Prénom\*

**Valider et passer à l'étape suivante**

Figure 14 : Coordonnées de facturation

**Tunnel de commande**

### Récapitulatif de votre commande


Votre choix de référencement : formule "Premium"

Durée : 12 mois

Prix HT :	419 €
Frais d'activation de compte HT :	39 €
<b>Total HT :</b>	<b>458 €</b>
TVA (20%) :	91,60 €
<b>Total TTC :</b>	<b>549,60 €</b>

Une facture vous sera envoyée par email dès réception de votre paiement par la banque.

☐ J'ai lu et j'accepte les conditions générales ([lire les CGV](#))



**Paiement sécurisé par carte bancaire**

Choix de la modalité de paiement :

☒ Comptant

☐ 3 fois sans frais

**Paiement sécurisé par virement bancaire**

☐ Par prélèvement mensuel

**Payer en ligne**

Figure 15 : Paiement

## Espace Clubs Pro

En accédant à cette rubrique, l'utilisateur aura la main à l'administration des différentes rubriques (Selon le type d'abonnement) détaillées ci-dessous :

*Activités / Equipements / Confort / Services +*

**Activités / Equipements / Confort / Services +**

**Géolocalisation**  
 Positionnez votre club sur la carte Localiser mon club

**Activités**  
 Cocher toutes les activités pratiquées ou enseignées par thématique.
 

Aquatique	Cardio
Renforcement musculaire	Sport de combat / Arts martiaux
Assouplissement et Relaxation	Bien être et Détente
Danse corporelle	Danse à deux

**Planning des cours**  
 Téléchargez le fichier contenant le planning des cours sur votre fiche (fichier pdf, doc, docx, xls, xlsx)
 

➔ Sélectionnez sur votre ordinateur le fichier recherché à l'aide du bouton "parcourir"

Parcourir... Aucun fichier sélectionné.

**Equipements**

<input type="checkbox"/> Piscine	<input type="checkbox"/> Parcours cardio
<input type="checkbox"/> Solarium / UVA	<input type="checkbox"/> Parcours musculation
<input type="checkbox"/> Sauna	<input type="checkbox"/> Salle biking / cycling
<input type="checkbox"/> Hammam	<input type="checkbox"/> Cours collectifs sans encadrement (vidéo)
<input type="checkbox"/> Jacuzzi	<input type="checkbox"/> Cours collectifs avec encadrement (coach)
<input type="checkbox"/> Spa	<input type="checkbox"/> Machine Pilates
<input type="checkbox"/> Power Plate	<input type="checkbox"/> Squash
	<input type="checkbox"/> Autre (préciser)

**Confort**

<input type="checkbox"/> Bar
<input type="checkbox"/> Cabine douche individuelle
<input type="checkbox"/> Cabine vestiaire individuel (pour se changer)
<input type="checkbox"/> Réservé aux femmes -100% femmes
<input type="checkbox"/> Autre (préciser)

**Services +**  
**Les Services proposés en option**

<input type="checkbox"/> Coach personnel (coaching forme à la carte)
<input type="checkbox"/> Soins corporels/esthétiques
<input type="checkbox"/> Spa massages
<input type="checkbox"/> Cours Mini club
<input type="checkbox"/> Cours Juniors
<input type="checkbox"/> Cours Ados
<input type="checkbox"/> Casier personnel à l'année
<input type="checkbox"/> Autre (préciser)

Valider

Figure 16 : Activités / Equipements / Confort / Services +

Le téléchargement des plannings n'est disponible que pour le package B



Le bouton localiser mon club affichera une page de Géo localisation dans une pop-up

**Géolocaliser votre salle** [X]

**Géolocalisation**

1 Complétez ou modifiez le champ "adresse" pour localiser la position à enregistrer, puis cliquez sur "Localiser l'adresse"

2 Si nécessaire, affinez votre position en déplaçant le marqueur sur la carte à l'aide de votre souris

3 Validez en cliquant sur "Enregistrer la position"

Adresse :  Localiser l'adresse

Manche (mer)

Guernesey Jersey Caen Paris Luxembourg Mannheim Strasbourg Stasbourg

Brest Rennes Angers Tours

Google

Données cartographiques Conditions d'utilisation Signaler une erreur cartographique

Supprimer la position Enregistrer la position

Figure 17 : Géolocalisation Club

Les activités seront sous forme d'un widget Bootstrap permettant de mettre en place une combobox à sélection multiple ergonomique.

Comme il n'est pas toujours évident de connaître à l'avance les différentes options, en plus de l'auto-complétion, il est possible de dérouler toutes les options en cliquant dans le widget. Ci-dessous l'exemple de l'activité Aquatique.

☐ AquaBody

☐ AquaBoxing

☐ AquaBuilding

Figure 18 : Liste d'activités

## Horaires / Accès

**Horaires / Accès**

**Horaires**

Saisissez les horaires d'ouverture de votre club (si journée continue, ne pas saisir les 2 derniers champs)

**Nouvel horaire**


Horaires : de  à  et de  à

Jour(s) ☐ Lundi ☐ Mardi ☐ Mercredi ☐ Jeudi ☐ Vendredi ☐ Samedi ☐ Dimanche

**Ajouter un horaire**

---


**Accès**


☒  Métro


Remplissez les caractères XXX par les données adéquates et dupliquer sur ligne au dessous si vous voulez ajouter une 2ème ligne de transport.


*Exemple à respecter pour chaque ligne de transport : Ligne : 14 arrêt le plus proche : Champ de Mars à 6 min. du centre*


Ligne : XXX arrêt le plus proche: XXXX à : XXX min. de votre centre


☐  RER


☐  Tramway

☐  Bus

☐  Borne vélo

☐  Parking

☐  Accès routier à proximité

☐  Autres

**Valider**

Figure 19 : Horaires / Accès

## Présentation

Présentation

### Présentation de votre établissement

Prenez le temps de compléter cette partie car c'est ce que l'internaute va lire en premier en arrivant sur votre fiche club. C'est à la lecture de cette présentation qu'il aura envie de continuer ou non sa visite sur votre fiche.

À proscrire : les mots en majuscules car sur internet c'est l'équivalent de... CRIER! Et c'est moins lisible, soit le contraire de ce que vous souhaitez.

**Introduction**  
(conseil : écrivez une phrase d'accroche qui présente votre club en une ou deux phrases)  
[Voir exemples](#)

0 / 420

**Développé**  
(conseil : présentez votre établissement en le situant par rapport à un lieu connu, le cas échéant présentez son côté historique. Décrivez sa vocation, ses services, talents...)  
[Voir exemples](#)

0 / 1200

**Conclusion**  
(conseil : terminez votre présentation en incitant l'internaute à venir visiter votre club, et/ou précisez ou rappelez le point fort de votre établissement)  
[Voir exemples](#)

0 / 420

**Le mot du responsable du club**  
(conseil : écrivez une phrase de bienvenue, ou personnalisée, ou généraliste)  
[Voir exemples](#)

0 / 200

Valider

Figure 20 : Présentation du Club

Le Club aura la possibilité de rallier un compte Facebook / YouTube / Google+

## Invitation / Pass découverte

**Invitation / Pass découverte**

Les Pass découvertes vous permettent d'établir un lien avec vos futurs clients qui souhaitent découvrir votre centre/activité avant de souscrire à une offre.

Choisissez une offre standard ou une offre personnalisée :

- ☐ Bénéficiez d'une séance d'essai gratuite !
- ☐ Bénéficiez de 2 séances d'essai gratuite !
- ☐ Bénéficiez de 3 séances d'essai gratuite !
- ☐ Profitez d'un Pass gratuit pour 1 semaine !
- ☐ Bénéficiez d'un cours d'essai gratuit !
- ☐ Bénéficiez de 2 cours d'essai gratuit !

Valider

Figure 21 : Invitation / Pass découverte

## Photos / Vidéos

L'ajout de vidéo n'est disponible que pour le package B

**Photos / Vidéos**

**Vous avez renseigné 55% des informations de votre fiche**

### Photos

Pour augmenter la visibilité de votre fiche, il est impératif de l'enrichir d'une dizaine de photos (minimum 1).

Après la validation de votre fiche, vous pouvez visualiser, supprimer, remplacer, ajouter de nouvelles photos à votre guise.

Si vous rencontrez des problèmes pour transférer vos photos, contactez-nous ou envoyez-les par e-mails à [contact@masalledesport.com](mailto:contact@masalledesport.com)

1 Sélectionnez sur votre ordinateur à l'aide du bouton "parcourir" une image au format JPEG d'un minimum de 800 par 600 pixels :

2 Puis cliquer sur "Charger" pour transférer l'image sélectionnée.

Parcourir...

Aucun fichier sélectionné.

Charger

### Vidéos

Si vous voulez mettre en ligne une vidéo de votre club, merci de nous transmettre par mail à [contact@masalledesport.com](mailto:contact@masalledesport.com) le lien ou nous pourrions la copier ou bien de nous l'envoyer en fichier joint (maximum 20Mo)

Valider

Figure 22 : Photos / Vidéos

## Gestion des abonnements

Le responsable accède à la liste des abonnements. Il aura la possibilité de consulter les détails des réservations et la validation.

**Liste des abonnés**

Nom	Email	%de réduction	Date	PDF	Actions
Chérif	wejdene.cherif@gmail.com	10%	16/05/2016		

<<Prev 1 2 3 Next >>

Figure 23 : Liste des abonnés

## Listing des Coachs

La page sera composé de listing des Coachs et un moteur de navigation à facettes qui permet d'effectuer une recherche des coachs en fonction de multiples critères. Ces critères (Catégories, Jour de la semaine, nombre de participants, Diplômé , lieu de cours ...)sont définis par les coachs dans leurs espaces. L'utilisateur peut alors cocher les critères qui l'intéressent pour affiner sa recherche.

TrainMe > Nos coachs

Je souhaite un cours pour 2 personnes

Jour de la semaine **NEW**

Aucun filtre

Rayon

Aucun filtre

Catégories

- ☐ Tennis
- ☐ Remise en forme
- ☐ Golf
- ☐ Sports de combat
- ☐ Running
- ☐ Yoga
- ☐ Pilates
- ☐ Cross-fit
- ☐ Prépa physique
- ☐ Musculation
- ☐ Zumba

Diplômé d'état ?

- ☐ Diplômé
- ☐ En formation

Le cours a lieu :

- ☐ A domicile
- ☐ Chez le Coach
- ☐ Dans un lieu à définir avec le Coach
- ☐ En extérieur

Objectif principal du cours

- ☐ Découverte/Initiation
- ☐ Maintien de la forme
- ☐ Performances

Le prix est fixé par les coachs. Il est souvent justifié par leur diplôme et leur expérience.

**Nelly**

20,00 € / personne

★★★★★(4)

Coach sportif depuis 5 ans, spécialisée dans la perte de poids et la tonification

**Ferdie**

20,00 € / personne

★★★★★(2)

Professeur de yoga passionnée, formée Yoga Alliance, adepte du hatha, ashtanga et vinyasa Sportive innée, sagittaire, pitta, Ferdie découvre le...

**Géraldine-Parme**

20,00 € / personne

Professeur du Yoga diplômée par la FFYD & Yoga Alliance US

**Caroline**

17,50 € / personne

★★★★★(2)

Cours adulte/Coach en club depuis 5 ans, Master STAPS, 10 ans, anciennement classée 2/5

**David**

24,50 € / personne

★★★★★(2)

Bonjour je m'appelle David, Coach Sportif individuel depuis 3 ans, je considère le sport et l'activité physique comme un point important de la vie...

**Philippe**

17,50 € / personne

★★★★★(8)

Coach de self defense, krav maga, sports de combat diplômé depuis 10 ans

Figure 24 : Listing des Coachs (espace Clubs)

## Réservation d'une séance avec un coach

Le responsable doit choisir l'une des séances disponible de coach choisi. =>  
Seules les séances Cours collectifs seront affichées

Cliquez sur un créneau pour le sélectionner

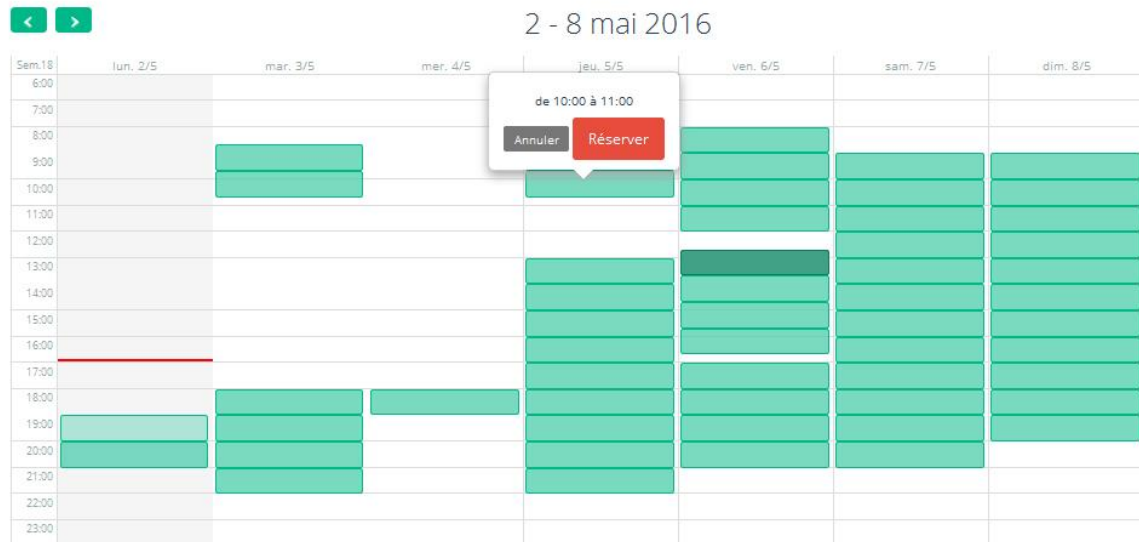


Figure 25 : sélectionner un créneau (espace Clubs)

## Gestion des événements

Cette rubrique n'est disponible que pour le package B.

Les clubs peuvent consulter leurs événements, une recherche par mot clé sera proposée afin de retrouver un événement rapidement.

**Liste des événements**

Créer un nouvel événement

recherche

Titre	Dates	Actions
Fitness - Zumba™ près de Lille	12/05/216 à 15h00 13/05/216 à 15h00	



<<Prev 1 2 3 Next >>

Figure 26 : Liste des événements Clubs

En cliquant sur le bouton «Créer un nouvel événement», le responsable de compte est invité à renseigner les informations suivantes :

**Ajouter un événement**

Titre \*

Date \*  /  /  à   

Description \*

Photo







Figure 27 : Ajout d'événement Club

## Gestion d'équipe

Cette rubrique n'est disponible que pour le package B.

Les clubs peuvent consulter leurs coachs, une recherche par mot clé sera proposée afin de retrouver un coach rapidement.

**Liste des Coach**

Photo	Nom & Prénom	Catégorie	Actions
	xxxx yyyy	Coach sportif de remise en forme	 
	www ppp	Coach sportif de remise en forme	 

<<Prev 1 2 3 Next >>

Figure 28 : Liste des coachs

En cliquant sur le bouton «Créer une nouveau Coach», le responsable de compte est invité à renseigner les informations suivantes :

**Ajouter un Coach**

Nom \*

Prénom \*

Catégorie \*  ▼

Photo

Figure 29 : Ajout d'un Coach

## Gestion des Annonces

Cette rubrique n'est disponible que pour le package B.

Les clubs peuvent consulter leurs annonces, une recherche par mot clé sera proposée afin de retrouver une annonce rapidement.

**Liste des annonces**

Titre	Type	Date d'expiration	Priorité	Actions
Coach forme et santé	Recrutement saisonnier	11/06/2016	Urgente	

<<Prev 1 2 3 Next >>

Figure 30 : Liste des annonces Club



En cliquant sur le bouton «Créer une nouvelle annonce», le responsable de compte est invité à renseigner les informations suivantes :

The form is titled 'Ajouter une annonce' and contains the following fields:

- Titre \***: A text input field.
- Type \***: A dropdown menu with the placeholder text 'Choisissez votre type'.
- Date d'expiration \***: A date selection field with a calendar icon.
- Description \***: A large text area for a detailed description.
- Valider**: A button at the bottom right to submit the form.

**Figure 31 : Ajout d'annonce Club**

Type :

- Recrutement saisonnier
- Recrutement à temps partiel
- Recrutement Temps Plein
- Vente matériel
- Achat matériel
- Autre (provoquera l'affichage d'un champ de saisie)

## Espace Coachs

### Inscription

L'accès à l'espace Coachs nécessite une inscription via un formulaire voir figure ci-dessous. L'inscription est gratuite.

Les accès devront être validés sur le mail reçu automatiquement suite à la validation de formulaire. Si le coach ne valide pas son compte, il ne pourra pas accéder à son compte.

**Créer un profil coach**

Nom + Prénom \* Mme ▼


Adresse e-mail \*

Numéro de téléphone \*

Adresse \*

Pays \* France ▼

Code postal +ville \*

Date de naissance \*  /   

Type de cour \*

Zones de déplacement \*

Mention \* ☐ C ET/OU ☐ D

Diplôme \* Choisissez un fichier

Photo \* Choisissez un fichier

Kbis \* Choisissez un fichier

Carte professionnelle d'éducateur sportif \* Choisissez un fichier

Rib \* Choisissez un fichier

☐ J'ai lu et j'accepte [les conditions générales de vente.](#)

**Créer mon profil**

Figure 32 : Inscription Coach

Le Coach aura la possibilité de rallier un compte Facebook / YouTube / Google +.

## Connexion :

L'accès sécurisé à l'espace coach se fera via un formulaire d'authentification.

The screenshot shows a login form titled 'Authentification'. Below the title is the instruction 'Veuillez vous identifier pour accéder à votre Espace'. There are two input fields: 'Email' with the value 'exemple@exemple.com' and 'Mot de passe' with masked characters '\*\*\*\*\*'. Below the password field is a blue link 'Mot de passe oublié ?'. At the bottom right is a button labeled 'Connexion'.

Figure 33 : Authentification Coach

L'utilisateur ayant oublié son mot de passe devra rentrer son email afin de le réinitialiser :

The screenshot shows a password reset form titled 'Mot de passe oublié'. Below the title is the instruction 'Veuillez saisir votre email pour réinitialiser votre mot de passe'. There is one input field 'Email' with the value 'exemple@exemple.com'. At the bottom right is a button labeled 'Envoyer'.

Figure 34 : Mot de passe oublié espace coach

## Espace Coachs en mode Test

Le coach sera présent dans les pages de résultats dès la validation de compte par l'Administrateur de la plateforme; mais il ne sera pas au premier rang.

Le coach recevra des notifications pour l'informer qu'il a reçu un message de la part d'un particulier ou d'un club mais il n'aura pas accès aux détails (le contenu du message, qui, pourquoi, ...)

NB :

Le compte sera désactivé dans 2 mois de la date de création

Les coordonnées de Coach ne seront pas visibles

Le coach ne peut pas réserver chez le coach ni lui envoyer des messages

## Espace Coachs Pro

L'accès à l'espace Coachs Pro nécessite le paiement d'un frais annuel de

- 39 euro / an : **Package COURS COLLECTIFS**
- 79 euro / an : **Package COURS COLLECTIFS + PERSONAL TRAINING**

Les abonnés au **Package COURS COLLECTIFS + PERSONAL TRAINING** auront la possibilité de :

- Renseigner librement le prix de leurs séances
- Ajouter leurs plannings pour les cours collectifs & personal training
- Leurs plannings seront visibles aux Clubs + Particuliers

Pour **Package COURS COLLECTIFS** auront la possibilité

- Renseigner librement le prix de leurs séances
- D'ajouter leurs plannings collectifs (juste pour montrer les créneaux disponibles)
- Pas de réservation en ligne
- Planning n'est visible que pour les Clubs

Packages Coachs	
<b>Package Cours collectifs</b> Ajouter leurs plannings collectifs (juste pour montrer les créneaux disponibles) Pas de réservation en ligne Planning n'est visible que pour les Clubs 39 euro / an	Commander
<b>Cours collectifs + Personal Training</b> Renseigner librement le prix de leurs séances Ajouter leurs plannings pour les cours collectifs & personal training Leurs plannings seront visibles aux Clubs + Particuliers 79 euro / an	Commander

Figure 35 : liste des Packages

Récapitulatif de votre commande

Votre choix : Package COURS COLLECTIFS + PERSONAL TRAINING

Durée : 12 mois

Prix HT :

Frais d'activation de compte HT :

Total HT:

TVA (20%) :

Total TTC :



Payer

Figure 36 : Récapitulatif commande

## Dépôt des cours

Le coach a la possibilité de consulter leurs cours

+ Ajouter un cours

Etat	Nom	Prix	Mise à jour	Action
<input checked="" type="checkbox"/>	Professeur de golf   Atef	35,00 €	mardi 3 mai à 3h40	 Modifier
<input checked="" type="checkbox"/>	Professeur de tennis   Atef	12,00 €	lundi 2 mai à 16h29	 Modifier

< Retour à mon compte

Figure 37 : Liste des cours

En cliquant sur le bouton «Ajouter un cours», le coach est invité à remplir un formulaire divisé sur quatre étapes

Informations géniales liées au cours :

Informations générales

Détail du cours

Prix

Lieux d'enseignement

Enregistrer

Visualiser mon cours

Retour à mes cours

Catégorie

Il permettra de trouver votre cours grâce au moteur de recherche

Remise en forme

Rayon de déplacement

Nombre de Kms que vous acceptez de faire pour donner ce cours

2km

Votre pratique du sport et votre expérience en tant que Coach

Quelles ont été vos expériences dans ce sport? Avez-vous pratiqué en compétition? Quels prix avez-vous gagné?

Quelle expérience avez-vous en tant qu'entraîneur? À quel niveau avez-vous entraîné?

Ma séance type

Description de ma séance type.

Qu'est-ce qu'un client peut attendre d'une session typique avec vous? Avez-vous des techniques spécifiques?

Suivant

Figure 38 : Ajout cour étape 1

Les informations liées au coach

Informations générales

Détail du cours

Prix 1

Lieux d'enseignement

< Retour à mes cours

Diplômé d'état ?

☐ Diplômé ☐ En formation

Le cours a lieu :

☐ A domicile ☐ Chez le Coach ☐ Dans un lieu à définir avec le Coach ☐ En extérieur

Objectif principal du cours

☐ Découverte/Initiation ☐ Maintien de la forme ☐ Performances

Nombre de personnes

☐ Cours particuliers ☐ Semi-collectif (max 4 personnes)

Agrément service à la personne ?

☐ Oui

Suivant

Figure 39 : Ajout cour étape 2

Le prix d'une séance disponible pour les différents types d'abonnement

Informations générales

Détail du cours

Prix 1

Lieux d'enseignement

< Retour à mes cours

Prix du cours

Sur une base d'une heure de cours

€ 0

Suivant

Figure 40 : Ajout cour étape 3

La géo localisation du coach : cette information sera utile si la séance sera chez le coach

Informations générales  
Détail du cours  
Prix  
Lieux d'enseignement  
Enregistrer  
Visualiser mon cours  
Retour à mes cours

Adresse lieux

Tapez l'adresse complète du lieux (numéros, nom de la rue, code postal, ville)

Paris, Salles, France

Vos lieux d'enseignements pour ce cours

Nom	Adresse	Ville	Date d'ajout	
Paris	Paris, 33770 Salles, France	Salles	2016-05-03 02:08:26	Supprimer

Figure 41 : Ajout cour étape 4

## Mon Agenda

Le Coach doit remplir leur agenda selon sa disponibilité pour que les particuliers puissent réserver des séances.

**Package COURS COLLECTIFS + PERSONAL TRAINING : Ajouter des plannings pour les cours collectifs & personal training (cours collectifs colorés en vert / personal training en bleu)**

**Package COURS COLLECTIFS : Ajouter leurs plannings collectifs**



Figure 42 : Mon Agenda

## Publier un évènement





Cette rubrique n'est disponible que pour le Package COURS COLLECTIFS + PERSONAL TRAINING

Les Coachs peuvent consulter leurs événements, une recherche par mot clé sera proposée afin de retrouver un événement rapidement.

**Liste des événements**

Créer un nouvel événement

recherche

Titre	Dates	Actions
Fitness - Zumba™ près de Lille	12/05/216 à 15h00 13/05/216 à 15h00	 



<<Prev 1 2 3 Next >>

Figure 43 : Liste des événement Coach

En cliquant sur le bouton «Créer un nouvel événement», le responsable de compte est invité à renseigner les informations suivantes :

**Ajouter un événement**

Titre \*

Date \*  /   à  

Description \*

Photo

Valider

Figure 44 : Ajout d'événement Coach

Cette rubrique n'est disponible que pour le Package COURS COLLECTIFS + PERSONAL TRAINING

Les coachs peuvent consulter leurs annonces, une recherche par mot clé sera proposée afin de retrouver une annonce rapidement.

**Liste des annonces**

Titre	Type	Date d'expiration	Priorité	Actions
Coach forme et santé	Recrutement saisonnier	11/06/2016	Urgente	

Figure 45 : Liste des annonces Coach

En cliquant sur le bouton «Créer une nouvelle annonce», le responsable de compte est invité à renseigner les informations suivantes :

**Ajouter une annonce**

Titre \*

Type \*

Choisissez votre type

Date d'expiration \*

Description \*

Figure 46 : Ajout d'annonce Coach

### Contacter un Club

Cette rubrique n'est disponible que pour le Package COURS COLLECTIFS + PERSONAL TRAINING

Les Coachs peuvent contacter les clubs pour répondre à une annonce et/ou pour proposer ses services tout en gardant l'historique des différentes conversations.

### Consulter les messages

Cette rubrique n'est disponible que pour le Package COURS COLLECTIFS + PERSONAL TRAINING

Le coach pourra consulter les messages envoyé par les Particuliers, les clubs et l'administrateur de la plateforme.

Le Coach peut supprimer un message, mais ceci ne sera pas supprimer physiquement (visible uniquement par l'administrateur).

**Liste des messages**

Boîte de réception (1) Messages envoyés

recherche

Expéditeur	Titre	Actions
Club : xxxxxx	offre d'emploi	
administrateur	Demande d'information	

<<Prev 1 2 3 Next >>

Figure 47 : liste messages coach

Le coach pourra consulter le détail d'un message et/ou répondre.

**Détail message**

Demande d'emploi	
Club : XXXXXX	08:45 (il ya 6 heures)
Hello, Vide, quantum, inquam, fallare, Torquate...	
Club : XXXXXX	10:28 (il ya 4 heures)
Hello, Vide, quantum, inquam, fallare, Torquate...	

Répondre


Figure 48 : Détail message

## Particuliers

### Inscription

L'accès à l'espace Particulier nécessite une inscription via un formulaire voir la figure ci-dessous. L'inscription est gratuite.

Les accès devront être validés sur le mail reçu automatiquement suite à la validation de formulaire. Si le particulier ne valide pas son compte, il ne pourra pas accéder à son espace.



☐ M. ☐ Mme

**Prénom \***

**Nom \***

**E-mail \***

**Mot de passe \***

(5 caractères min.)

**Date de naissance**

-	▼	-	▼	-	▼
---	---	---	---	---	---

☐ S'inscrire à la newsletter

**Si vous êtes parrainé, entrer l'e-mail de votre parrain**

**S'inscrire >**

Figure 49 : Inscription Particuliers

## Espace Particuliers

Les particuliers ne bénéficient d'aucune réduction avant la réservation d'une cartes (carte 50 / 100/ 200).

Les membres bénéficient d'une remise de 10% / 15% / 20 % selon le type de carte.

[Consulter les messages](#)

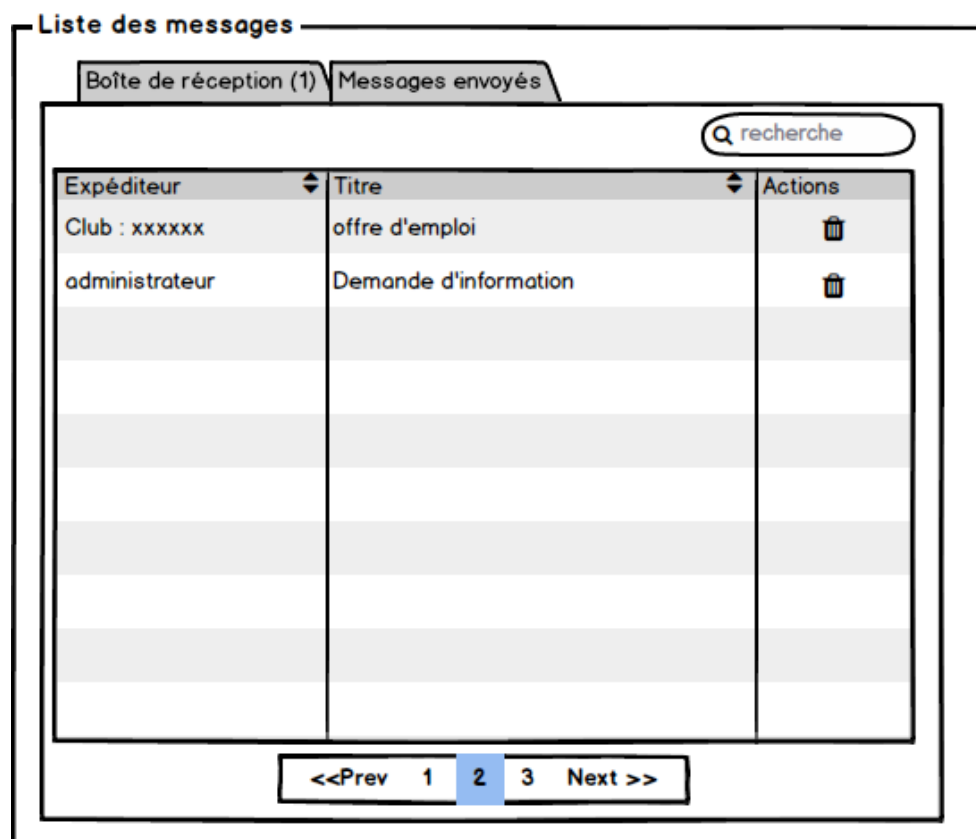
Un particulier pourra consulter ses messages envoyé aux Clubs et Coach

Il peut supprimer un message, mais ceci ne sera pas supprimer physiquement.

Contactez un Club et/ou un coach

Les Particuliers peuvent contacter les clubs/coach pour se renseigner **et/ou commander une séance offerte** tout en gardant l'historique des différentes conversations.

Le Particulier peut supprimer un message, mais ceci ne sera pas supprimer physiquement (visible uniquement par l'administrateur).



### Figure 50 : messages particuliers

Le particulier pourra consulter le détail d'un message et/ou répondre.

**Détail message**

<b>Demande d'emploi</b>	
Club : XXXXXX	08:45 (il ya 6 heures)
Hello; Vide; quantum; inquam; fallare; Torquate...	
Club : XXXXXX	10:28 (il ya 4 heures)
Hello; Vide; quantum; inquam; fallare; Torquate...	

Figure 51 : Détail message

### Connexion :

L'accès sécurisé à l'espace Particulier se fera via un formulaire d'authentification.

**Authentification**

Veuillez vous identifier pour accéder à votre Espace

Email

Mot de passe

[Mot de passe oublié ?](#)

Figure 52 : Authentification Particulier

### Facebook Connect :

L'objectif principal de cette fonctionnalité est de synchroniser un compte Facebook avec allofitness.fr

Le principal avantage de ce module est ce qu'il réduit le processus de connexion.

Le compte est alors créé automatiquement à partir du compte Facebook.

Cette extension simplifie considérablement le processus d'inscription de nouveaux utilisateurs et augmente la quantité d'inscriptions par jour.

L'utilisateur ayant oublié son mot de passe devra rentrer son email afin de le réinitialiser :

**Mot de passe oublié**

Veuillez saisir votre email pour réinitialiser votre mot de passe

Email

Figure 53 : Mot de passe oublié espace particulier

## Réclamation

**Ajouter une réclamation**

Réservation \*

Description \*

Figure 54 : Ajout d'une réclamation

## Listing des Coachs

La page sera composée de listing des Coachs (**abonnés au package Cours collectifs + Personal Training**) et un moteur de navigation à facettes qui permet d'effectuer une recherche des coachs en fonction de multiples critères. Ces critères (Catégories, Jour de la semaine, nombre de participants, Diplômé, lieu de cours ...) sont définis par les coachs dans leurs espaces. L'utilisateur peut alors cocher les critères qui l'intéressent pour affiner sa recherche.

TrainMe > Nos coachs

Je souhaite un cours  
pour 2 personnes

Jour de la semaine **NEW**  
Aucun filtre

Rayon  
Aucun filtre

Catégories

- ☐ Tennis
- ☐ Golf
- ☐ Running
- ☐ Pilates
- ☐ Préparation physique
- ☐ Zumba
- ☐ Remise en forme
- ☐ Sports de combat
- ☐ Yoga
- ☐ Cross-fit
- ☐ Musculation

Diplôme d'état ?

- ☐ Diplômé
- ☐ En formation


Le cours a lieu :

- ☐ A domicile
- ☐ Chez le Coach
- ☐ Dans un lieu à définir avec le Coach
- ☐ En extérieur


Objectif principal du cours

- ☐ Découverte/initiation
- ☐ Maintien de la forme
- ☐ Performances


Le prix est fixé par les coachs. Il est souvent justifié par leur diplôme et leur expérience.




**Nelly**  
20,00 € / personne  
★★★★★ (4)  
Coach sportif depuis 5 ans, spécialisée dans la perte de poids et la tonification




**Ferdie**  
20,00 € / personne  
★★★★★ (2)  
Professeur de yoga passionnée, formée Yoga Alliance, adepte du hatha, ashtanga et vinyasa Sportive innée, sagittaire, pitta, Ferdie découvre le...




**Géraldine-Parme**  
20,00 € / personne  
Professeur du Yoga diplômée par la FFYD & Yoga Alliance US



**Caroline**  
17,50 € / personne  
★★★★★ (2)  
Cours adulte/Coach en club depuis 5 ans, Master STAPS, DE tennis, anciennement classée 2/6



**David**  
24,50 € / personne  
★★★★★ (2)  
Bonjour je m'appelle David, Coach Sportif individuel depuis 3 ans, je considère le sport et l'activité physique comme un point important de la vie...



**Philippe**  
17,50 € / personne  
★★★★★ (8)  
Coach de self defense, krav maga, sports de combat diplômé depuis 10 ans

Figure 55 : Listing Coaches

## Réservation d'une séance avec un coach

Le particulier ne pourra réserver un créneau avec un coach qu'après l'ajout de son adresse.

Adresse \*

Code postal \*

Ville \*

Pays \*

France

Téléphone mobile \*

Enregistrer >

Figure 56 : adresse coach



Après la sélection d'un coach, l'utilisateur doit spécifier le nombre des personnes et passe à l'étape suivante

Figure 57 : Calcule le prix

Il doit choisir l'une des séances disponible de coach choisi. => Seules les séances Personal Training seront affichées

Cliquez sur un créneau pour le sélectionner

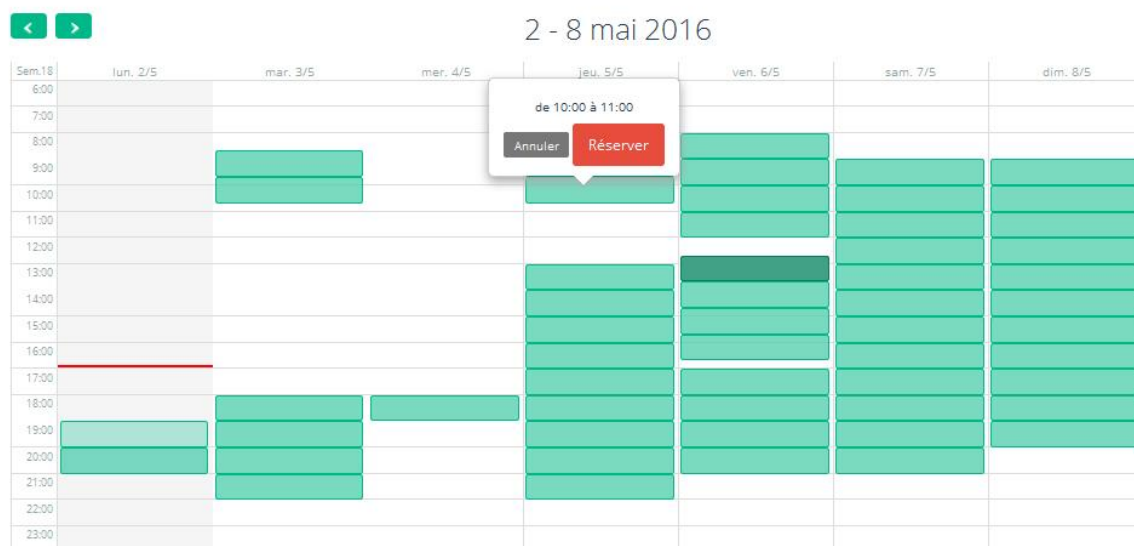


Figure 58 : sélectionner un créneau

En cliquant sur le bouton «Réserver», le client passera à l'étape récapitulative de commande ou il pourra utiliser un bon de réduction.

## Réservation club

La réservation club suivra presque les mêmes étapes que la réservation d'un créneau d'un coach.

NB :

L'internaute n'est pas obligé de spécifier son adresse

La réservation se fait selon les journées d'activités des clubs et non pas à un créneau horaire.

Mes réservation

L'utilisateur pourra consulter la liste de ses réservations

[illegible]

### Figure 59 : Mes réservations

## Mes bons de réduction

L'utilisateur pourra consulter la liste de ses bons de réduction

Code	Type	Date de validité^v
KKFGG698	1 séance avec un coach gratuite	<a href="#">12-05-2016 - 25-05-2016</a>
KKFGGddgg698	Réduction de 5 %	<a href="#">18-05-2016 - 25-09-2016</a>

### Figure 60 : Mes bons de réduction

## Charte graphique

Afin de mieux connaître et répondre à vos attentes, merci de nous préciser vos goûts en termes de design, d'ergonomie et de navigation, en citant des exemples de sites que vous aimez ou que vous aimez moins !

### Graphisme :

J'aime :

www.

www.

J'aime moins :

www.

www.

### Ergonomie et navigation :

J'aime :

www.

www.

J'aime moins :

www.

www.

## Hébergement

Prodexo peut vous fournir les prestations relatives à l'hébergement et infogérance de votre serveur web.

Souhaitez-vous que Prodexo s'occupe de l'infogérance de votre hébergement à travers un contrat d'infogérance annuel?

Si vous accepter une proposition technique et financière vous sera envoyé ultérieurement

## Annexe

### *Règlements Généraux*

Le particulier doit déposer une réclamation dans un délai ne dépassant pas les 24h qui suivent la séance.

Aucun affichage de numéro de tél ( ni coach, ni club ) car le client envisage de mettre un téléopérateur pour taxer les appels

### *E-mails transactionnels*

La plateforme permettra l'envoi des mails transactionnels

#### *Activation compte*

Bonjour {civilité} {Nom},

Bienvenue sur allofitness.fr, Nous avons le plaisir de vous confirmer la création de votre compte {{Coach/Club/Particulier}} avec les identifiants suivants:

Votre login: {{email}}

Votre mot de passe: {{ passwd }}

Pour activer votre compte veuillez cliquer sur le lien si dessous :

<http://allofitness.fr/XXXXXXXXXXXXXXXXXXXXXXX>

Conseils de sécurité importants :

- \* Vos informations de compte doivent rester confidentielles.
- \* Ne les communiquez jamais à qui que ce soit.
- \* Changez votre mot de passe régulièrement.
- \* Si vous pensez que quelqu'un utilise votre compte illégalement,

Veuillez nous prévenir immédiatement.

A très bientôt sur allofitness.fr

### *Mot de passe oublier*

Bonjour {civilité} {Nom},

Vos nouvelles informations d'identification sur allofitness.fr

Adresse e-mail : {email}

Mot de passe : {passwd}

A très bientôt sur allofitness.fr

### *Validation du Compte*

Bonjour {civilité} {Nom},

Votre inscription a été acceptée par l'administrateur de site allofitness.fr

Pour tout renseignement complémentaire, veuillez contacter Mr {{Nom Admin}} à l'adresse suivante : {{email Admin}}

A très bientôt sur allofitness.fr

### *Désactivation du Compte*

Bonjour {civilité} {Nom},

Votre inscription n'a pas été acceptée par l'administrateur de site allofitness.fr

Pour l'une des raisons suivantes :

Votre compte a été inactif pendant plus d'une année.

- Vos informations saisies ne sont pas valide
- Votre compte a été utilisé de telle manière qu'il enfreint les Conditions Générales d'Utilisation

Pour tout renseignement complémentaire, veuillez contacter Mr {{Nom Admin}} à l'adresse suivante : {{email Admin}}

A très bientôt sur allofitness.fr

### *Notification de nouveau message*

Bonjour {civilité} {Nom},

Vous avez reçu un nouveau message de la part d'un (Particulier, Coach, Club) Veuillez vous connecter à votre espace.

A très bientôt sur allofitness.fr

### *Erreur de paiement*

Bonjour {civilité} {Nom},

Un problème a été constaté pour le paiement de votre réservation sur allofitness.fr ayant pour référence {ID Commande}. Veuillez nous Contacter le plus rapidement possible.

A très bientôt sur allofitness.fr

### *Confirmation de Paiement*

Bonjour {civilité} {Nom},

Merci d'avoir effectué vos réservations sur allofitness.fr

Le paiement pour votre réservation ayant pour id {ID Commande} a été accepté.

A très bientôt sur allofitness.fr

### *Remboursement*

Bonjour {civilité} {Nom},

Réservation {order\_name} Remboursement effectué.

Nous avons procédé au remboursement de votre commande sur

allofitness.fr portant la référence {order\_name} par la génération d'un bon de réduction

A très bientôt sur allofitness.fr

# Procès-verbal de réception

Client	Allo Fitness
Projet	Plateforme allofitness.fr
Livrable	Spécifications fonctionnelles
Date	

Le livrable désigné ci-dessus a été livré sur support numérique/physique à la date indiquée dans le tableau ci-dessus.

La livraison est (barré la mention inutile) :

REFUSÉE

ACCEPTÉE (sans aucune réserve)

ACCEPTÉE (Sous réserve ) :

## Le client:

Raison sociale ou Nom Prénom :

Représenté par(le signataire).

.....LE ...../ ...../.....

tampon de la société et la mention : « lu et approuvé »