


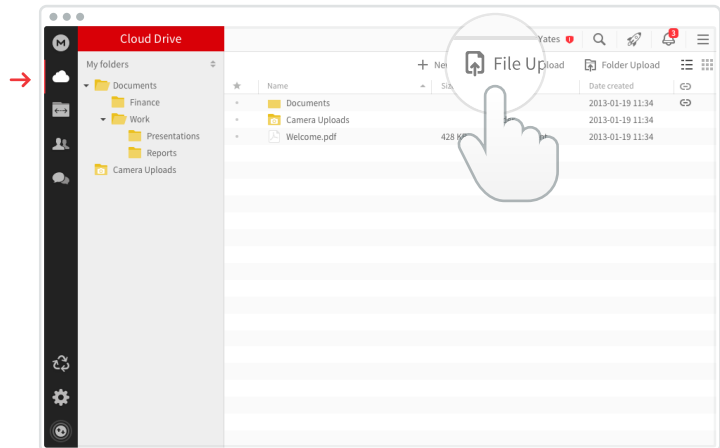
## Memulai dengan MEGA



# Tambahkan file ke MEGA

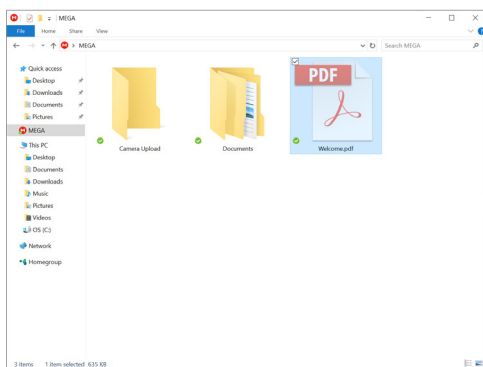
## Di situs mega.nz

- 1 Masuk ke <https://mega.nz/>
- 2 Klik tombol  **File Upload** di bagian kanan atas.
- 3 Pilih file yang ingin Anda upload dan klik open.
- 4 Atau cukup drag & drop file langsung dari komputer anda ke web browser anda.

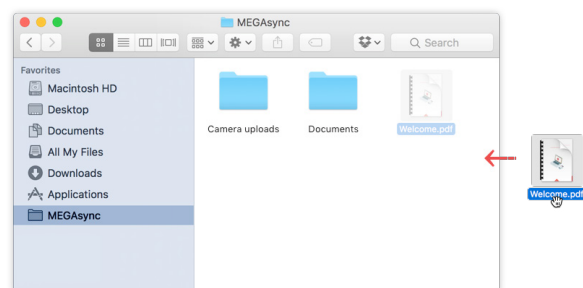


## Di Windows, Mac atau Linux menggunakan aplikasi desktop

- 1 [Install aplikasi desktop](#) di komputer Anda
- 2 Drag & drop file ke folder MEGA (atau ke folder yang Anda pilih untuk disinkronkan, jika Anda mengonfigurasi ini saat instalasi)



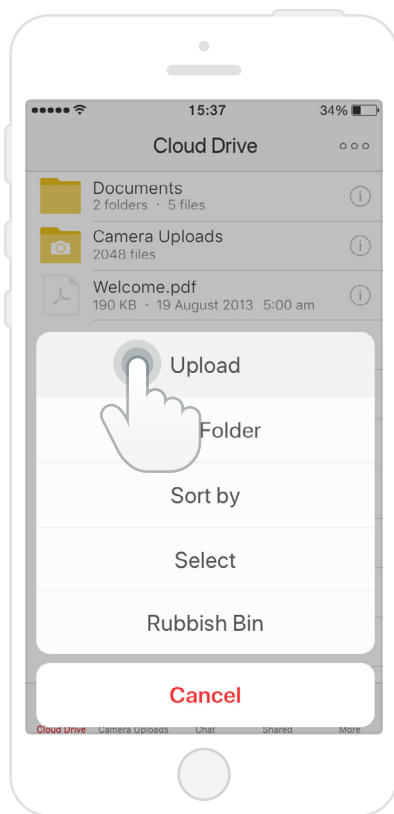
Windows



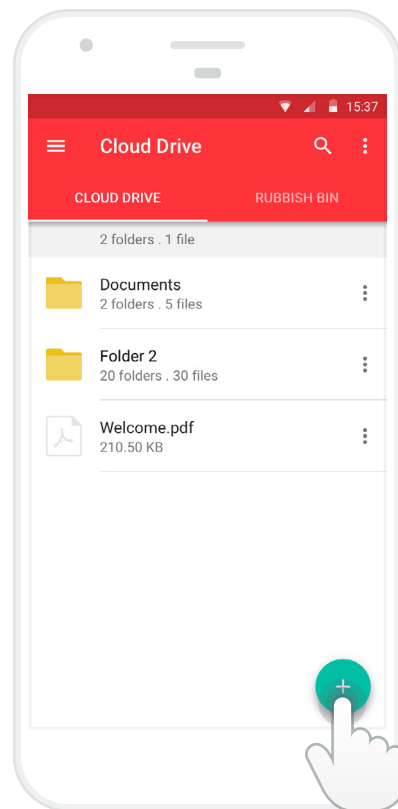
Mac

## Di iOS dan Android

- 1 Untuk iOS tekan ikon **••• More** icon di pojok kanan atas. Untuk Android tekan **+** tombol
- 2 Untuk iOS, pilih **Upload**. Untuk Android, pilih jenis upload.
- 3 Pilih lokasi yang ingin Anda unggah dari file.
- 4 Pilih file yang ingin Anda upload.



iOS



Android

# Akses konten Anda di manapun



---

Instal aplikasi desktop MEGA untuk Windows, Mac atau Linux.

Sinkronisasi satu atau beberapa folder di komputer Anda dengan akun MEGA Anda.

Akses dan bekerja dengan data Anda dengan aman di berbagai lokasi dan perangkat. Itu selalu aktif dan otomatis.

## Install aplikasi desktop atau ponsel



<https://mega.nz/sync>



<https://mega.nz/ios>

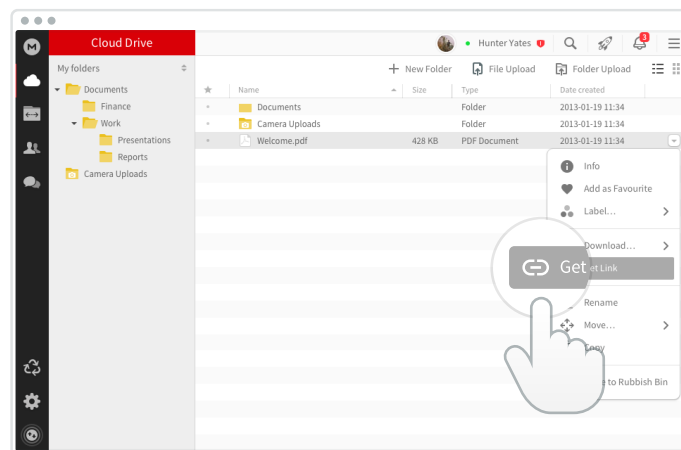
<https://mega.nz/android>

# Bagikan file dan folder Anda

---

## Di situs mega.nz

- 1 **Klik kanan** pada sembarang folder atau file yang ingin Anda bagikan (Anda juga bisa klik kiri pada ikon  **More** yang muncul di atas mouseover)
- 2 Klik  **Get Link** pada menu konteks.
- 3 Jika Anda pengguna pertama kali, mohon setuju dengan peringatan hak cipta.
- 4 Tautan Anda sekarang telah dibuat. Anda dapat secara manual memilih dan menyalin link atau menggunakan tombol **Copy**.

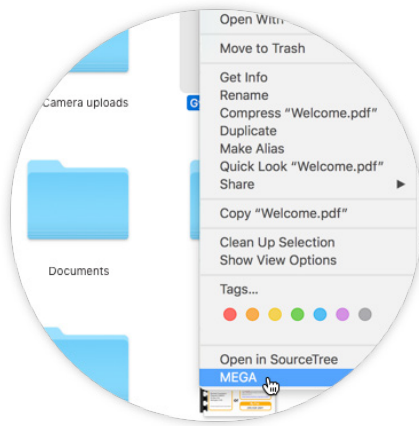


## Di Windows, Mac atau Linux menggunakan aplikasi desktop

- 1 **Klik kanan** pada file atau folder apa pun di salah satu folder yang disinkronkan di komputer Anda.
- 2 Untuk Windows dan Linux pilih **Dapatkan link MEGA** dari menu konteks. Di Mac pilih **MEGA** untuk mendapatkan linknya.
- 3 Link MEGA sekarang secara otomatis disalin ke clipboard Anda. Paste saja dimanapun Anda mau.



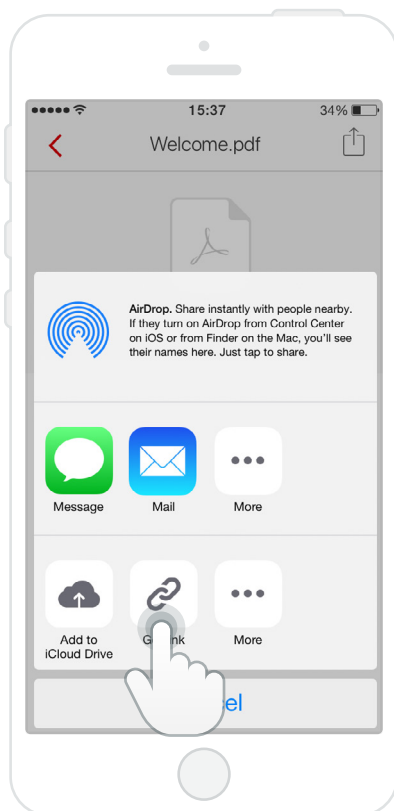
Windows



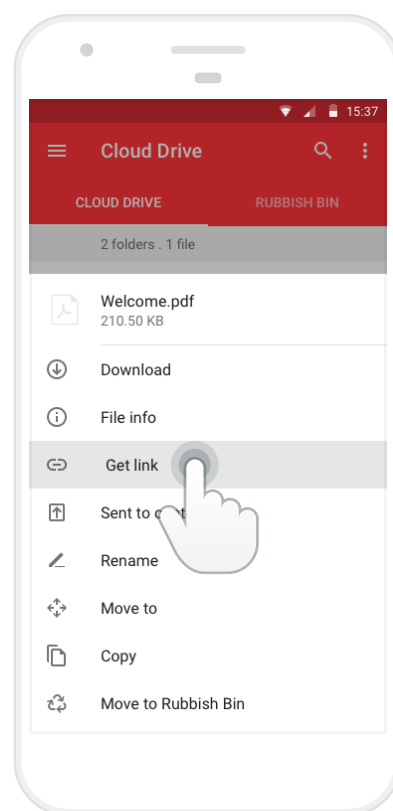
Mac

## Di iOS dan Android

- 1 Untuk iOS tekan ikon ⓘ **info** pada file / folder yang ingin Anda bagikan.  
Untuk Android, ketuk ⋮ **opsi** pada file / folder yang ingin Anda bagikan.
- 2 Untuk iOS ketuk ikon 📎 **Share** dan pilih **Dapatkan tautan**.  
Di Android pilih 🔗 **Get link** pada menu.
- 3 Link sekarang dibuat dan di clipboard Anda.



iOS



Android

## Berkolaborasi dengan orang lain

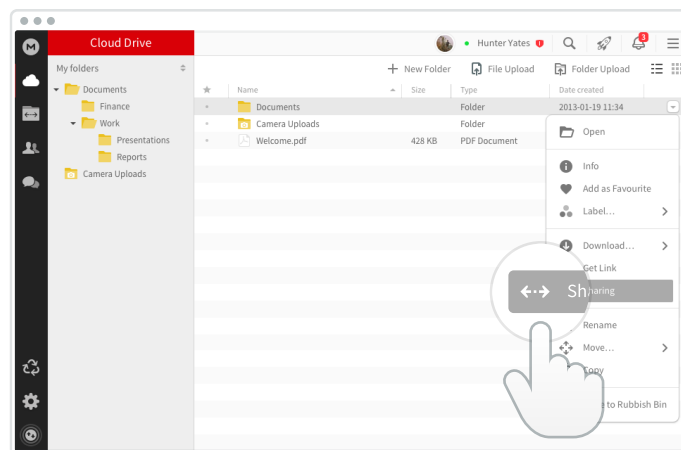
---

Berbagi folder adalah cara terbaik untuk berkolaborasi dengan kontak Anda. Anda dapat berbagi folder dengan kontak apa pun, dengan pengguna MEGA yang ada dan bahkan dengan pengguna baru, selama Anda memiliki alamat email mereka.

Jika pengguna belum memiliki akun MEGA, dia akan secara otomatis menerima email undangan untuk bergabung dengan MEGA sehingga pengguna dapat melihat folder bersama Anda.


### Di situs mega.nz

- 1 **Klik kanan** pada folder atau file yang ingin Anda bagikan.
- 2 Klik **↔ Sharing** pada menu konteks.
- 3 Masukkan alamat email atau huruf pertama dari nama kontak MEGA Anda.
- 4 Pilih permission (defaultnya hanya bisa dibaca).
- 5 Klik tombol **Selesai**. Folder bersama Anda sekarang dibuat.

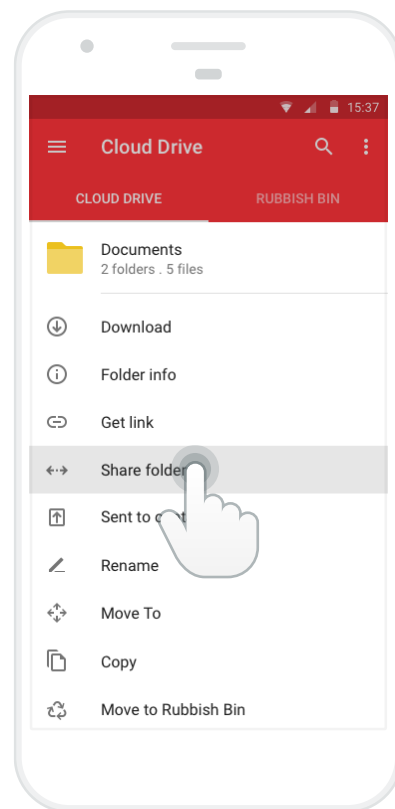


## Di iOS dan Android

- 1 Untuk iOS, ketuk ikon ⓘ **Info** pada folder yang ingin Anda bagikan.  
Untuk Android, ketuk ⋮ **opsi** pada folder yang ingin Anda bagikan.
- 2 Untuk iOS tekan ikon ➦ **Share** dan pilih **Share Folder**.  
Di Android pilih ↔ **Share folder** pilihan pada menu.
- 3 Masukkan alamat email atau huruf pertama dari nama kontak MEGA Anda.
- 4 Pilih hak akses untuk folder bersama ini.
- 5 Kontak Anda sekarang memiliki akses ke folder.



iOS



Android



# Selamat!

Anda sekarang tahu dasar-dasar akun MEGA  
Anda.



## MEGAchat

Dengan menggunakan browser desktop Anda, Anda dapat memiliki panggilan suara atau video yang aman dengan satu kontak atau melakukan obrolan teks grup dengan beberapa kontak yang berpartisipasi. Anda juga dapat mengirim file dari MEGA Cloud Drive ke anggota grup obrolan lainnya saat pesan sedang mengalir.

Obrolan teks aman juga tersedia di aplikasi Android dan iOS (suara terenkripsi dan panggilan video akan segera masuk ke ponsel).

## Lebih lanjut

Kunjungi [Pusat Bantuan](#) kami untuk mengetahui lebih banyak tip & trik dan dapatkan hasil maksimal dari layanan kami.