

SISTEMA DE CONTROL DE PARQUEDADEROS “peaje”

El sistema “peaje” es un administrador controlador que nos permite la manipulación de la información una empresa, como ingresos, salidas de vehículos, personal, y otros, teniendo así la información consolidada y lista para el momento en que se la requiera.

“PEAJE” es un Software pensado en dar soluciones a las Empresas, consta de varios módulos que fácilmente se integran a la empresa. Además cuenta con una interfaz amigable que hace de su uso más entendible y de fácil manejo, inclusive para personas que están recién incursionando en el área de la informática.

Características del sistema

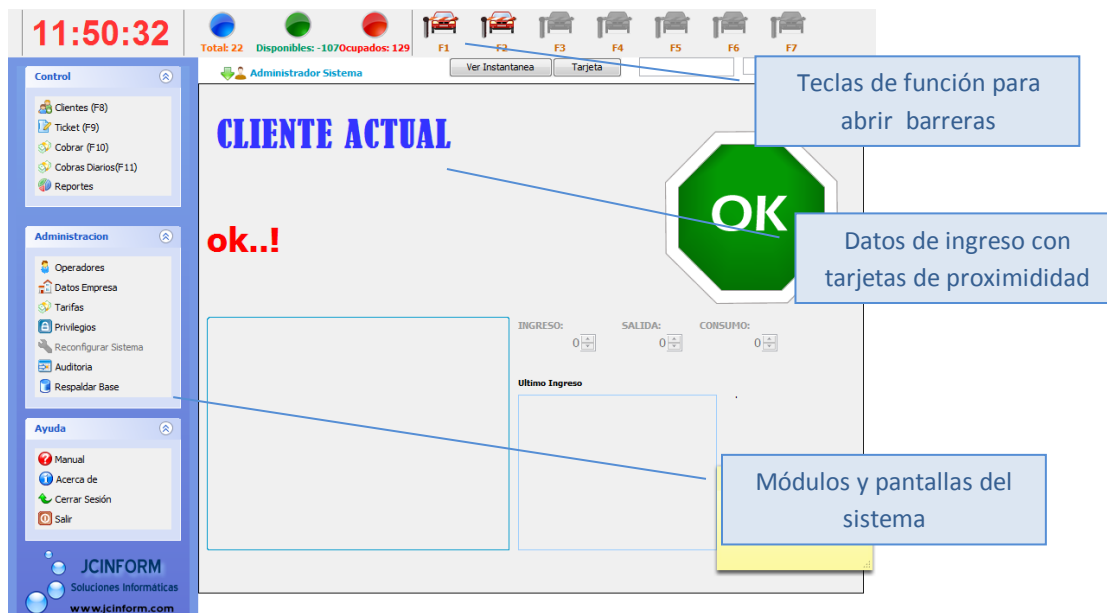
- Trabaja con múltiples ingresos y salidas como 2 entradas 2 salidas, 3 entradas una salida o varias combinaciones.
- Tarjetas de proximidad, Código de barras, son unas de las opciones que brinda el sistema al momento de adaptarlo.
- Debido a su arquitectura trabaja en red con varias estaciones de cobro
- Reportes completos y consolidados por días, fechas o años.
- Ya que está hecho en JAVA, tiene mayor fortaleza frente a virus, y por su estructura trabaja bajo Linux o Windows en todas sus versiones.
- Base de datos libre Mysql, y de gran capacidad de almacenamiento.

Beneficios

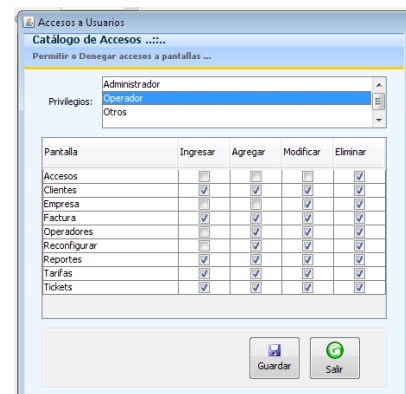
- Mayor control de los ingresos de los vehículos.
- Mejor manejo de los recursos.
- Conteo de plazas disponibles y plazas ocupadas.
- Las cuentas son claras y no existen pérdidas económicas.
- Incremento en los montos de recaudación debido al mayor control.
- Cálculo exacto de tiempos.

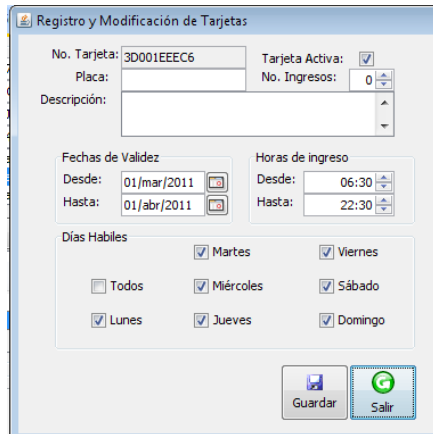
A continuación detallamos otras de las características adicionales del sistema:

Cuenta con una interfaz amigable, sencilla, compacta, clara y completa, que nos permite tener todo al alcance de un clic, ya que todos los procesos se visualizan en la pantalla principal.



Seguridad y auditoría en procesos realizados, los movimientos que hacen los usuarios del sistema se registran en nuestros procesos, esto ayuda a tener un mejor control de lo que se lleva a cabo en el sistema, el administrador puede asignar privilegios de acuerdo a las necesidades de uso.





Registro y Modificación de Tarjetas

No. Tarjeta: 3D001EEEC6 Tarjeta Activa: ☒ Tarjeta Ingresos: 0

Placa: Descripción:

Fechas de Validez: Desde: 01/mar/2011 Hasta: 01/abr/2011

Horas de ingreso: Desde: 06:30 Hasta: 22:30

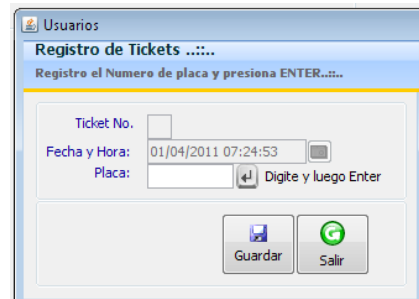
Días Habiles: ☒ Martes ☒ Viernes ☐ Todos ☒ Miércoles ☒ Sábado ☒ Lunes ☒ Jueves ☒ Domingo

Guardar Salir

Creación de clientes y tarjetas de ingreso personalizables de acuerdo a cada cliente.

Un cliente puede tener varias tarjetas de ingreso y cada tarjeta puede ser personalizable en horarios, fechas, días de ingresos.

El registro de tickets es dinámico y sencillo esto brinda agilidad al momento de registrar un nuevo ingreso, con tan solo ingresar la placa, referencia, nombre de un vehículo o persona y presionando enter, tenemos ya el proceso completo, e inmediatamente fotografía el vehículo.



Usuarios Registro de Tickets

Registro el Numero de placa y presiona ENTER.....

Ticket No. Fecha y Hora: 01/04/2011 07:24:53 Placa: Digite y luego Enter

Guardar Salir



Cobrar Ticket Facturación de Tickets

Registro el Numero de placa y presiona GUARDAR.....

TICKETS VENTA DE TARJETAS

TICKET No: 438 Placa: LIENTE BOTON En caso de pérdida Ticket Ingreso: 23-mav-2012 12:48:29 Salida: 02-ago-2012 11:55:22 Tiempo: 23:06 MAYOR A: 70 DIA(s)

CI/RUC: 999999999999999999 Cliente: CONSUMIDOR FINAL Dirección: S/D Teléfono: 999999999999999999

CREAR O BUSCAR CLIENTE

A PAGAR: 1677.00

TARIFA 0.0

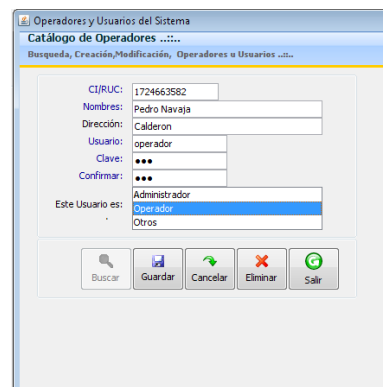
Anular Ticket Aplicar Multa Guardar Salir

NOTA: Para reimprimir el comprobante de pago, en caso de error en la impresora, digite nuevamente el No. de Ticket

www.tecgrafic.com.ec

Los cobros se realizan de una manera fácil con el simple ingreso del número de ticket, ya nos refleja el valor a pagar, con desglose del IVA, y la inmediata impresión de la factura, además muestra la fotografía del vehículo que ha sido tomada al momento del ingreso.

Nos permite crear desde 1 operador a n operadores del software ya que es un sistema que puede funcionar en red, podemos crear usuarios de acuerdo a nuestras necesidades.



Operadores y Usuarios del Sistema Catálogo de Operadores

Búsqueda, Creación/Modificación, Operadores y Usuarios

CI/RUC: 1724663582 Nombres: Pedro Navaja Dirección: Calderon Usuario: operador Clave: Confirmar: Este Usuario es: Administrador Operador Otros

Buscar Guardar Cancelar Eliminar Salir

Datos de la Empresa
Catálogo de Empresas
 Configuración de la Empresa

DATOS DE LA EMPRESA | **PUERTAS Y LECTORAS**

CIRUC: 1102903893001
 Nombres: STALIN JADAN
 Razón Social: ANTONOV
 Dirección: Quibus Y 9 de Agosto
 Teléfonos: 2227618
 No. Parquaderos: 60 IVA % 12.0
 Imp. Ticket: Microsoft Office Document Image Writer
 Imp. Factura: Microsoft XPS Document Writer
 Impresora Botón: Microsoft Office Document Image Writer
 Puerto Tarjeta Princ.: COM1

Buscar Guardar Cancelar Eliminar Salir

La modificación de la empresa se la dejamos abierta al usuario administrador con el fin de que pueda cambiar la información a cualquier momento, y pueda configurar su sistema con un básico conocimiento del mismo.

Reportes consolidados diarios, por fechas y horas para llevar un mejor control de lo que está sucediendo en nuestros locales, teniendo así cuentas claras y al momento que lo deseemos.

Reporte: Tickets cobrados

Desde: 01/04/2011 Hasta: 01/04/2011
 HORA: 06:00:00 HORA: 11:59:59

26	00005543	01/04/2011	15:48:19	01/04/2011	16:01:03	00:12:03	FSFSFSF	0.80
27	00005544	01/04/2011	15:48:42	01/04/2011	16:01:10	00:12:10	SW55W5	0.80
28	00005545	01/04/2011	15:48:46	01/04/2011	16:01:24	00:12:24	35E0D5F5	0.80
29	00005546	01/04/2011	15:48:49	01/04/2011	16:01:30	00:12:30	666665	0.80
30	00005547	01/04/2011	15:48:52	01/04/2011	16:01:36	00:12:36	HLFKSPV	0.80
31	00005548	01/04/2011	15:49:12	01/04/2011	16:01:44	00:12:44	0000DFD	0.80
32	00005549	01/04/2011	15:49:16	01/04/2011	16:01:49	00:12:49	0F0D0FD	0.80
33	00005550	01/04/2011	15:50:38	01/04/2011	16:01:54	00:11:54	54J5J5	0.80
34	00005551	01/04/2011	15:50:48	01/04/2011	16:02:07	00:11:07	UUUU	0.80
35	00005552	01/04/2011	16:38:17	01/04/2011	17:01:07	00:22:07	SHWGD5	0.80
36	00005553	01/04/2011	16:38:30	01/04/2011	16:54:19	00:15:19	4848	0.80
TOTAL								21.68

CONTENIDOS DE AYUDA
VIDEO TUTORIALES DE AYUDA
 Recuerde tener encendidos sus parlantes

Clientes Datos Empresa
 Ticket y Cobros Tarifas
 Reportes Accesos
 Operadores Reconfigurar Sistema

JCINFORM
 Soluciones Informáticas
 www.jcinform.com

SALIR

Video tutoriales del sistema, cuenta con videos acerca del uso del sistema, que nos permiten aprender controlar nuestro software de una manera más eficaz.

Cierre de caja por usuario, permitiendonos saber de manera exacta cuanto es la recaudación individual o grupal, por día o por usuario.

NUEVA CLINICA INTERNACIONAL
 Impreso: 02/08/2012 11:56 AM

Responsable: [TODOS]
 Desde: 2/08/11 6:00
 Hasta: 2/08/11 23:59

Total Facturas	VALOR
393	8650,00


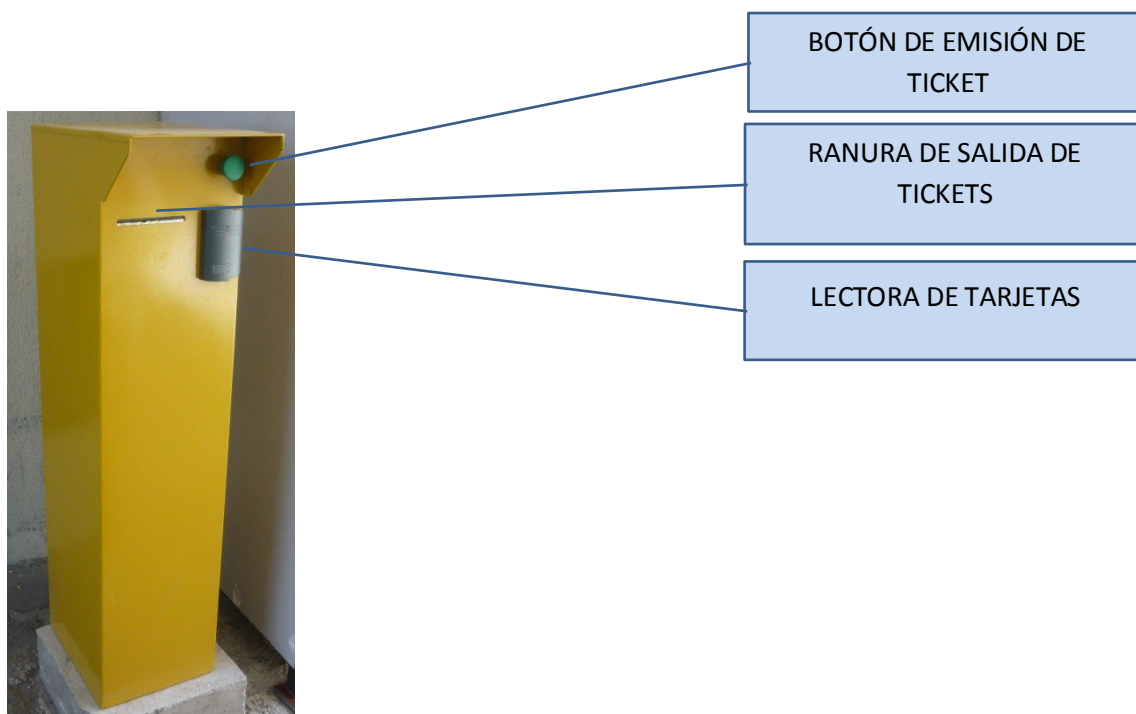
Operador: [TODOS]

Requerimientos del equipo a instalar:

- Computador Pentium IV (mínimo) , Quad Core óptimo.
- Memoria RAM 512MB (mínimo), 2GB óptimo.
- Espacio en Disco duro para el sistema 100MB.
- Para la cámara IP punto de red en el computador.

PROCESO DEL PARQUEADERO

1. El cliente toma un ticket presionando el botón
2. El dispensador de tickets le entrega un tickets numerado con código de barras, con los datos del ingreso.
3. El cliente cancela en garita el valor consumido
4. El cliente pasa por la lectora de código de barras de salida el ticket y la barrera se levanta para proceder a la salida.





LECTORA DE TARJETAS

LECTORA DE CÓDIGO DE
BARRAS DE TICKETS