

# MVP2 Sprint 1

Concluir os detalhes das User Stories da sprint

R

Epic

TO DO 12 ISSUES

IN PROGRESS 6 ISSUES

DONE 6 ISSUES

MVP2-16

COMO usuário cadastrado e logado QUERO poder ter acesso aos dados do medidor de ene...

8 issues

MVP

TO DO

MVP2-15

COMO usuário não cadastrado QUERO poder me cadastrar no app PARA poder ter acesso a...

8 issues

MVP

TO DO

Testar layout do cadastro e prontificar qualquer problema

MVP2-48

Verificar e corrigir falhas de segurança envolvendo os dados pessoais

MVP2-49

Testar novos usuários podem achar e preencher os campos e serem redirecionados corretamente

MVP2-50

Verificar rapidez na taxa de transferência de dados

MVP2-51

Desenvolver mecanismo de validação do cadastro

MVP2-46

Desenvolver mecanismo de autenticação

MVP2-47

Desenvolver layout de cadastro com todos os campos necessários

MVP2-44

Desenvolver mecanismo de notice para atualizar usuários sobre o processo de cadastro

MVP2-45

MVP2-17

COMO usuário cadastrado e logado QUERO ter acesso aos dados atualizados de tarifas, ban...

8 issues

MVP

TO DO

Everything else no issues

# MVP2 Sprint 1

Concluir os detalhes das User Stories da sprint

R

Epic ▾

TO DO 12 ISSUES

IN PROGRESS 6 ISSUES

DONE 6 ISSUES ✓

+

▼  MVP2-16 COMO usuário cadastrado e logado QUERO poder ter acesso aos dados do medidor de ene... 8 issues MVP TO DO

Testar funcionalidade de conexão ao medidor no ambiente de desenvolvimento

 MVP2-40 

Verificar e corrigir falhas de segurança envolvendo o acesso ao medidor de energia

 MVP2-41 

Testar a funcionalidade de leitura de dados organizando-os em estruturas de forma útil

 MVP2-42 

Verificar rapidez na taxa de transferência de dados

 MVP2-43 


Desenvolver mecanismo para transformar dados coletados em leituras de informações legíveis

 MVP2-38 

Desenvolver funcionalidade de exibição de informação em forma de gráficos ou outras visualizações

 MVP2-39 

Desenvolver funcionalidade de conexão ao medidor de energia

 MVP2-36 ✓ 

Desenvolver funcionalidade que permita realizar leituras dos dados

 MVP2-37 ✓ 

►  MVP2-15 COMO usuário não cadastrado QUERO poder me cadastrar no app PARA poder ter acesso a... 8 issues MVP TO DO

►  MVP2-17 COMO usuário cadastrado e logado QUERO ter acesso aos dados atualizados de tarifas, ban... 8 issues MVP TO DO

# MVP2 Sprint 1

Concluir os detalhamentos das User Stories da sprint

R

Epic ▾

TO DO 12 ISSUES

IN PROGRESS 6 ISSUES

DONE 6 ISSUES ✓

+

› MVP2-16 COMO usuário cadastrado e logado QUERO poder ter acesso aos dados do medidor de ene... 8 issues MVP TO DO

› MVP2-15 COMO usuário não cadastrado QUERO poder me cadastrar no app PARA poder ter acesso a... 8 issues MVP TO DO

▼ MVP2-17 COMO usuário cadastrado e logado QUERO ter acesso aos dados atualizados de tarifas, ban... 8 issues MVP TO DO

Testar layout do usuário e  
prontificar qualquer problema

MVP2-32

Verificar e corrigir falhas de  
segurança

MVP2-33

Gerar relatórios e comparar  
resultados

MVP2-34

Verificar rapidez na taxa de  
transferência de dados

MVP2-35

Testar API no ambiente de  
desenvolvimento

MVP2-31

Desenvolver o front end do  
aplicativo para exibir  
atualizações

MVP2-28

Desenvolver estrutura de API  
que pegue dados da  
concessionaria

MVP2-27 ✓

Desenvolver mecanismo de  
notice para atualizar usuários

MVP2-29 ✓

Criterios de aceitação User Story 1

Backlog

R

Epic

MVP2 Sprint 1

4 Jul – 18 Jul

(3 issues)

0

0

0

Complete sprint

Concluir os detalhes das User Stories da sprint

MVP2-16

COMO usuário cadastrado e logado QUERO po...

MVP

TO DO

MVP2-15

COMO usuário não cadastrado QUERO poder ...

MVP

TO DO

MVP2-17

COMO usuário cadastrado e logado QUERO ter...

MVP

TO DO

+ Create issue

Backlog

(9 issues)

0

0

0

Create sprint

MVP2-18

COMO usuário cadastrado e logado ...

INCREMENTO 1

-

TO DO

MVP2-19

COMO usuário cadastrado e logado ...

INCREMENTO 1

-

TO DO

MVP2-20

COMO usuário cadastrado QUERO p...

INCREMENTO 1

-

TO DO

MVP2-21

COMO usuário cadastrado e logado ...

INCREMENTO 2

-

TO DO

MVP2-22

COMO usuário QUERO poder mudar meu...

INCREMENTO 2

TO DO

MVP2-23

COMO usuário cadastrado e logado QUERO ter...

INCREMENTO 2

TO DO

MVP2-52 / MVP2-15

Definition of Ready da User Story

- História de usuário bem de...
- Critérios de aceitação da hi...
- História do usuário dimensi...
- A equipe Scrum aceita arte...
- Critérios de desempenho i...
- A pessoa que aceitará a his...
- A equipe é capaz de demo...

Critérios de Aceitação

- Dado que o usuário acessa a tela de cadastro Quando é informado um e-mail único válido Então é exibida uma tela de cadastro de senha.
- Dado que o usuário está preenchendo o formulário de cadastro Quando o usuário informa uma senha com 6 ou mais caracteres Então o cadastro é realizado e o usuário está apto para acessar a aplicação.
- Dado que o usuário acessa a tela de cadastro Quando o usuário realiza o cadastro com sucesso Então é exibida uma tela de sucesso de cadastro informando as funcionalidades e obrigações do usuário.

Definition of Done for a None

Criterios de aceitação User Story 2

Projects / mvp2

Backlog

R

Epic

▼ MVP2 Sprint 1 4 Jul – 18 Jul (3 issues)

000 Complete sprint

Concluir os detalhes das User Stories da sprint

MVP2-16 COMO usuário cadastrado e logado QUERO po... MVP TO DO

MVP2-15 COMO usuário não cadastrado QUERO poder ... MVP TO DO

MVP2-17 COMO usuário cadastrado e logado QUERO ter... MVP TO DO

+ Create issue

▼ Backlog (9 issues)

000 Create sprint

MVP2-18 COMO usuário cadastrado e logado ... INCREMENTO 1 - TO DO

MVP2-19 COMO usuário cadastrado e logado ... INCREMENTO 1 - TO DO

MVP2-20 COMO usuário cadastrado QUERO p... INCREMENTO 1 - TO DO

MVP2-21 COMO usuário cadastrado e logado ... INCREMENTO 2 - TO DO

MVP2-22 COMO usuário QUERO poder mudar meu... INCREMENTO 2 TO DO

MVP2-23 COMO usuário cadastrado e logado QUE... INCREMENTO 3 TO DO

MVP2-52 / MVP2-16

notificações.

Definition of Ready da User Story

História de usuário bem de...  
Critérios de aceitação da hi...  
História do usuário dimensi...  
A equipe Scrum aceita arte...  
Critérios de desempenho i...  
A pessoa que aceitará a his...  
A equipe é capaz de demo...

Critérios de Aceitação

- Dado que o usuário está logado na aplicação Quando o usuário acessa as informações do medidor de energia do seu imóvel Então os dados da última leitura do medidor junto com o custo total desse consumo são exibidos.
- Dado que o usuário está logado na aplicação Quando o usuário acessa as informações do medidor de energia do seu imóvel Então é exibido o histórico de leituras do medidor.
- Dado que o usuário está logado na aplicação Quando o usuário acessa as informações do medidor de energia do seu imóvel Então o tipo de energia consumida (se aproveita energia solar ou não) é exibido.

Critérios de aceitação User Story 3

Projects / mvp2

Backlog

R

Epic

▼ MVP2 Sprint 1 4 Jul – 18 Jul (3 issues)

000 Complete sprint

Concluir os detalhes das User Stories da sprint

MVP2-16 COMO usuário cadastrado e logado QUERO po... MVP TO DO

MVP2-15 COMO usuário não cadastrado QUERO poder ... MVP TO DO

MVP2-17 COMO usuário cadastrado e logado QUERO ter... MVP TO DO

+ Create issue

▼ Backlog (9 issues)

000 Create sprint

MVP2-18 COMO usuário cadastrado e logado ... INCREMENTO 1 - TO DO

MVP2-19 COMO usuário cadastrado e logado ... INCREMENTO 1 - TO DO

MVP2-20 COMO usuário cadastrado QUERO p... INCREMENTO 1 - TO DO

MVP2-21 COMO usuário cadastrado e logado ... INCREMENTO 2 - TO DO





















MVP2-52 / MVP2-17

Definition of Ready da User Story

- História de usuário bem de...
- Critérios de aceitação da hi...
- História do usuário dimensi...
- A equipe Scrum aceita arte...
- Critérios de desempenho i...
- A pessoa que aceitará a his...
- A equipe é capaz de demo...

Critérios de Aceitação

- Dado que o usuário está logado na aplicação Quando o usuário acessa a tela de tarifas e impostos Então são exibidos os últimos valores de tarifas, bandeiras e impostos atualizados.
- Dado que o usuário está logado na aplicação Quando o usuário acessa a tela de tarifas e impostos Então é exibido também os valores prévios junto a sua data de mudança.

	IN	JUL	AUG	
Sprints		MVP2 Sprint 1		
▼  MVP2-52 MVP				
 MVP2-16 COMO usuário cadastrado e logado QUERO poder ter acesso aos dados do medidor de energia do meu imóvel P...  TO DO				
 MVP2-15 COMO usuário não cadastrado QUERO poder me cadastrar no app PARA poder ter acesso as funcionalidades do...  TO DO				
 MVP2-17 COMO usuário cadastrado e logado QUERO ter acesso aos dados atualizados de tarifas, bandeiras e impostos PA...  TO DO				
▼  MVP2-53 Incremento 1				
 MVP2-18 COMO usuário cadastrado e logado QUERO receber alertas de mudanças nas tarifas, bandeiras e impostos PARA p... TO DO				
 MVP2-19 COMO usuário cadastrado e logado QUERO poder visualizar os contatos dos responsáveis a rede de energia elétric... TO DO				
 MVP2-20 COMO usuário cadastrado QUERO poder receber notificações da distribuidora sobre novidades e alertas PARA estar... TO DO				
▼  MVP2-54 Incremento 2				
 MVP2-21 COMO usuário cadastrado e logado QUERO poder visualizar gráficos de gasto energético a cada 5 minutos, por dia,... TO DO				
 MVP2-22 COMO usuário QUERO poder mudar meu app para modo noturno PARA caso o modo normal incomode a vista TO DO				
▼  MVP2-55 Incremento 3				
 MVP2-23 COMO usuário cadastrado e logado QUERO poder visualizar meus gastos em dinheiro esperados de cada dia do mês... TO DO				
 MVP2-24 COMO usuário cadastrado e logado QUERO poder filtrar os gastos energéticos e em dinheiro PARA poder mais facil... TO DO				
▼  MVP2-56 Incremento 4				
 MVP2-25 COMO usuário cadastrado e logado QUERO receber alertas de defeito do medidor de energia elétrica dos meus imó... TO DO				
 MVP2-26 COMO usuário cadastrado e logado QUERO poder visualizar medições de todos os meus imóveis PARA caso tenha... TO DO				