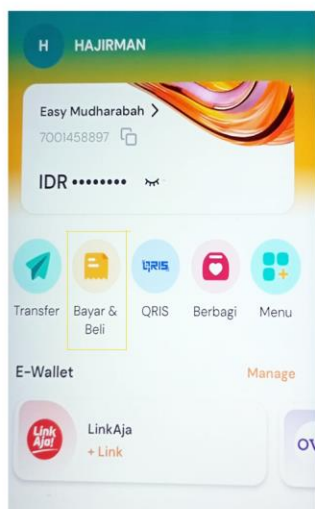


# Panduan Transfer – VA BSI

## Melalui Mobile Banking BSI

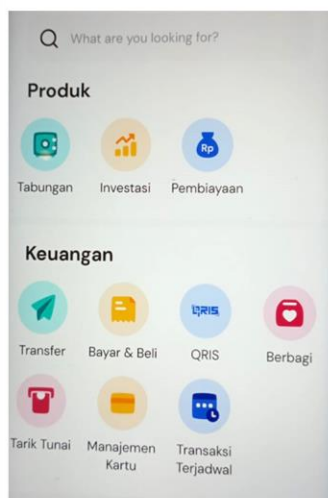
1

Pilih Bayar & Beli



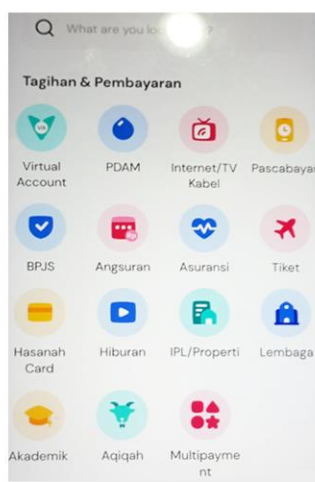
2

Pilih Bayar & Beli



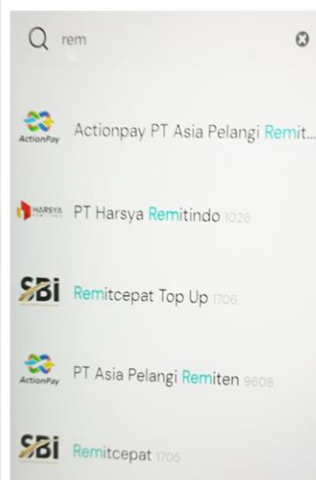
3

Pilih Lembaga



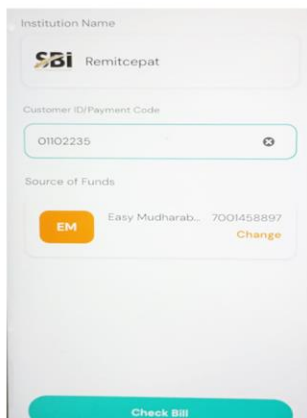
4

Lakukan pencarian "Remitcepat"



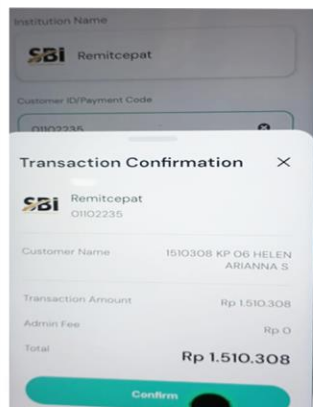
5

Masukan no. Rekening VA BSI lalu klik check bill



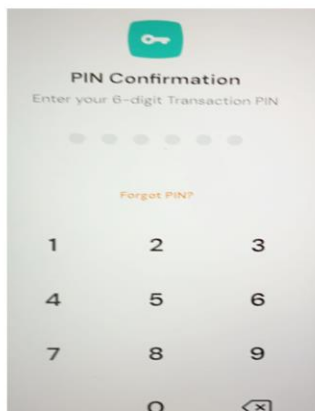
6

Pastikan tujuan pembayaran dan detail lainnya sudah benar, lalu klik Confirm



7

Input pin confirmation



# Panduan Transfer – VA BSI

## Melalui Mobile Banking Mandiri

**1**

Pilih menu **Transfer Rupiah**

**2**

Klik tombol **Transfer Ke Penerima Baru**

**3**

Pilih Bank BSI lalu input no. rekening VA lengkap dengan kode 900 (kode BPI) dan masukan kode institusi 1705 atau 1706 di depannya, kemudian klik Lanjutkan

**4**

Cek detail penerima, kemudian klik **Lanjutkan**

**5**

Input nominal dan pilih metode **Transfer Online**

**6**

Konfirmasi transfer, apabila sudah sesuai klik **Lanjut Transfer**

**7**

Masukan PIN

**8**

Pembayaran/transfer berhasil, proses transfer selesai

# Panduan Transfer – VA BSI

## Melalui Mobile Banking BCA

**1**

Pilih menu **Transfer**

**2**

Pilih menu **Transfer Ke Bank Lain**

**3**

Klik tombol **Transfer ke tujuan baru**

**4**

Pilih Bank **BSI**

**5**

Input No.Rekening VA lengkap dengan kode 900 (kode BPI) dan masukan kode institusi 1705 atau 1706 di depannya, kemudian klik lanjut

**6**

Pastikan penerima sudah benar

Masukan **Nominal** dan pilih layanan transfer **Realtime Online**

Kemudian klik **Lanjut**

**7**

Konfirmasi transfer, apabila sudah benar klik **Lanjut**

**8**

Masukan **PIN**

Pembayaran/transfer berhasil, proses transfer selesai

**Catatan :** No. rekening VA remitcepat diberikan oleh agent/AO remitcepat.

Untuk informasi lebih lanjut bisa hubungi WA Center remitcepat.id – 085283295095



# Panduan Transfer – VA BSI

## Melalui ATM Bank BSI

1

Masukan kartu ATM ke mesin, masukan **PIN** ATM, lalu pilih **Menu Utama**



2

Pilih menu **Transfer**



3

Pilih **Rekening BSI lainnya**



4

Pilih **Ya**



5

Masukan **1705/1706 (Kode Institusi) + No. Rekening VA**, lalu pilih **Ok**



6

Cek rekening tujuan yang tertera, jika sesuai pilih **Lanjutkan**



7

Masukan nominal transfer, jika sudah sesuai pilih **Ok**



8

Konfirmasi transfer, jika semua sudah sesuai selanjutnya pilih **Ya**



9

Transaksi berhasil proses transfer selesai, pilih **Tidak** untuk keluar



# Panduan Transfer – VA BSI

## Melalui ATM Bank lain

1

Masukan kartu ATM ke mesin, masukan **PIN** ATM, lalu pilih **TRANSAKSI LAIN**



2

Pilih menu **TRANSFER**



3

Pilih **BANK LAIN**



4

Masukan **Kode Bank + Kode BPI + Kode Institusi + No. Rekening VA**, lalu pilih **BENAR**



5

Pilih **BENAR**



6

Masukan nominal transfer, pilih **BENAR**



7

Cek detail transfer, jika sudah sesuai pilih **YA**



8

Transaksi berhasil proses transfer selesai, pilih **TIDAK** untuk keluar



**Catatan** : No. rekening VA remitcepat diberikan oleh agent/AO remitcepat.

Untuk informasi lebih lanjut bisa hubungi WA Center remitcepat.id - 085283295095

**remitcepat.id**