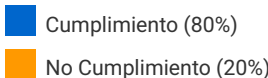
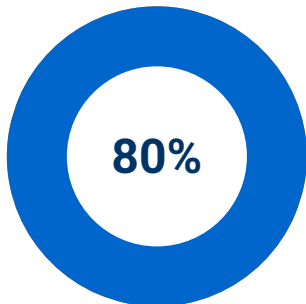
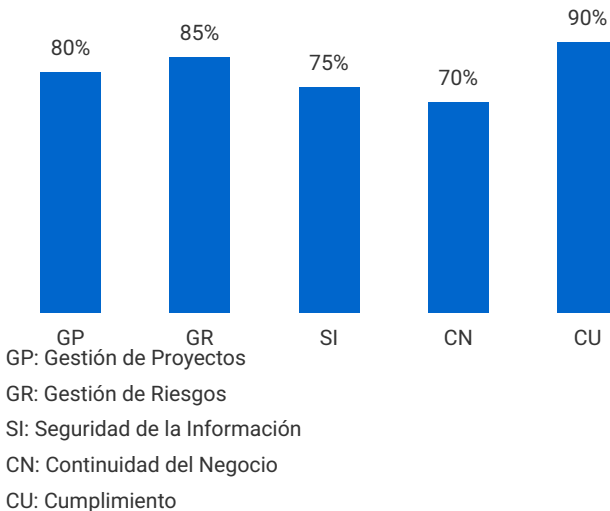


1. Resumen Ejecutivo con Gráficos Globales

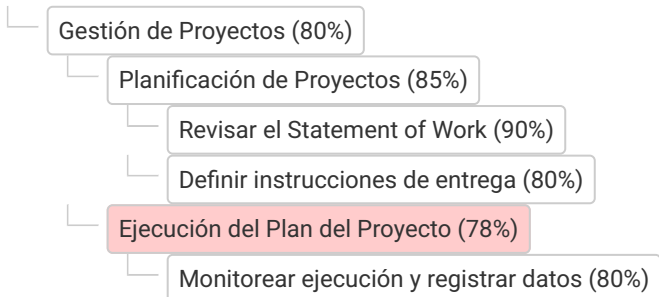
Porcentaje Global de Cumplimiento



Cumplimiento por Proceso



2. Infografía de la Estructura de Cada Proceso



3. Tablas Resumen con Recomendaciones Clave

Proceso/Actividad/Tarea	% Cumplimiento	Preguntas Evaluadas	Preguntas no Cumplidas	Principales Recomendaciones
Gestión de Proyectos	80%	20	4	<ul style="list-style-type: none">Mejorar la documentación de los proyectosImplementar un sistema de seguimiento automatizado