

# Visoka škola strukovnih studija za informacione i komunikacione tehnologije



Kaktus blog

**Predmet:** Web programiranje PHP 2

**Student:** Dijana Radovanović 10/18

Beograd, mart 2021

# Sadržaj

<b>1.UVOD</b>	4
1.1 Korišćeni programski jezici	4
1.2 Opisi funkcionalnosti	4
1.2.1 Admin panel	4
1.2.2 Blog	5
1.2.3 Komentari	5
1.2.4 Registracija i logovanje	5
1.2.5 Kontakt strana	5
1.2.6 Prikaz sadržaja	6
1.2.7 Dimanički meni	6
1.3 Template	6
<b>2.Organizacija</b>	8
2.1 Organizaciona šema	8
2.1.1 Šema sajta	8
2.1.2 Šema baze	8
2.2 Stranice	9
2.2.1 Početna	9
2.2.2 O meni	10
2.2.3 Blog	11
2.2.4 Post	12
2.2.5 Kontakt	14
2.2.6 Autor	15
2.2.7 Login	16
2.2.8 Registracija	17
2.2.9 Admin početna	18
2.2.10 Postovi	19
2.2.11 Kategorije	20
2.2.12 Korisnici	21
2.2.13 Uloge	22
2.2.14 Navigacija	23

2.2.15 Komentari .....	24
2.2.16 Poruke.....	25
2.2.17 Footer.....	26
2.2.18 Prikaz .....	27

# 1.UVOD

## 1.1 Korišćeni programski jezici

Korišćeni programski jezici i markup jezici:

HTML,

CSS,

JavaScript,

jQuery,

AJAX,

PHP,

Bootstrap

Sajt je rađen u PhpStorm-u.

Framework :

Laravel

## 1.2 Opisi funkcionalnosti

### 1.2.1 Admin panel

U admin panelu je omogućeno dodavanje,ažuriranje i brisanje postova,kategorija,uloga korisnika,linkova u meniju i futeru.Admin može da briše i ažurira korisnike, takođe ima i uvid u komentare i poruke koje može da briše. Admin takođe ima uvid u to koji korisnik sa kojom ip adresom,koja url adresa je u pitanju kao i metod i datum kada se ulogovao,registrovao,izlogovao i ostavio komentar na određeni post.

### 1.2.2 Blog

Na stranici blog korišćena je paginacija i na svakoj strani se prikazuju po 3 posta. Postovi su ispisani iz baze upotrebom ajax-a. Na stranici blog postoji mogućnost filtriranja postova po kategoriji, sortiranje po datumu i search po nazivu posta koji rade usklađeno sa paginacijom. Klikom na link vidi post prikazuje se post sa slikom,tekstom,komentarima i formom za ostavljanje komentara.Korišćen je plugin lightbox za prikaz slike.

### 1.2.3 Komentari

Mogućnost komentarisanja imaju samo ulogovani i aktivni korisnici.Korisniku je omogućeno ažuriranje i brisanje svojih komentara.Ažuriranje i brisanje je urađeno putem ajax-a.

### 1.2.4 Registracija i logovanje

Na sajtu postoji registracija i logovanje korisnika.Provera podataka prilikom registracije je urađena i na serverskoj i na klijentskoj strani realizuje se putem ajax-a.Prilikom uspešne registracije korisnik dobija ulogu korisnik i postavlja se da je aktivan.Ulogu korisnika i da li je aktivan može da menja samo administrator.

Provera prilikom logovanja vrši se na klijentskoj strani ako podaci nisu ispravno uneti korisnik se obaveštava da podaci nisu validni.Ako su i email i lozinka ispravni pravi se sesija koja sadrži podatke o ulogovanom korisniku.Ako je ulogovani korisnik admin redirektuje se na poseban deo sajta za administraciju,a ako je običan korisnik redirektuje se na blog.

### 1.2.5 Kontakt strana

Na kontakt stranici korisnik može da pošalje poruku administratoru sajta.Podaci se proveravaju i na klijentskoj i serverskoj strani korisnik se

obaveštava ako je pogrešno uneo podatke. Unosi se email, svrha poruke i poruka.


### 1.2.6 Prikaz sadržaja

Sav ključan sadržaj se prikazuje dinamički. Većinski se koristi ajax.

### 1.2.7 Dinamički meni

Prilikom učitavanja strane prikazuje se dinamički meni, koji prikazuje odgovarajuće linkove za neautorizovanog korisnika, običnog autorizovanog korisnika i admina u zavisnosti od korisničke sesije.

## 1.3 Template



## O kaktusima



Opis kaktusa - Naziv kaktus potiče od grčke reči kaktos, koja znači bodljikava biljka. Kaktuse nalazimo neobičnih oblika, veličina, površina i sa raznim bojama cvetova. Mnogi imaju izmenjeno lišće i neobične oblike kojima sprečavaju gubitak vode. Neki su izbrzdanji ili razdeljeni i mogu imati ukrasne bodlje, čekinje ili dlake.

Poreklo - Jugozapadne SAD, centralna i Južna Amerika i Južna Kanada. Familija - Cactaceae Vrste - Postoje dve grupe kaktusa - pustinjski (obično sa prekriveni bodljama), i šumski ili kišno-šumski koji rastu u džungli (najčešće bez bodlji, pretežno epifiti). Postoje oko 200 rodova i više hiljada vrsta. Kaktusi su uglavnom male biljke, ali ima i onih koji rastu do 3m visine. To su cvetnice i njihovi oblici mogu biti sferični, gomilasti, pljosnati ili stubasti. Kaktusi su sukulenti (biljke koje skladište vodu). Sukulentni su šira grupa od kaktusa, tako da su svi kaktusi sukulenti, a samo su neki sukulenti kaktusi. Zašto oni skladište vodu? U prirodnim staništima kiše su retke, tako da su prilagođeni da prežive duge sušne periode.

Zato je pravilo br. 1: Kaktusima neće biti nimalo prijatno ako ih uopšte ne zalivate, ali će sigurno stradati ako ih zalivate mnogo (kao što to činite sa ostalim sobnim biljkama).

## Najnoviji postovi



Zemlja

Datum: 3-10-2021 / Kategorija: Oajenje kaktusa

U ovom postu pisaću o tome kakva je zemlja potrebna za uzgoj kaktusa.

Vidi post




Sakulje

Datum: 3-10-2021 / Kategorija: Oajenje kaktusa

Ukratko cu vam opisati koje se sve saksije koriste za kaktuse.

Vidi post



Presadivanje

Datum: 3-10-2021 / Kategorija: Oajenje kaktusa

U ovom postu, obradivaču temu presađivanja kaktusa.

Vidi post

Linkovi



Copyright ©2021 All rights reserved

Template nije korišćen iz drugih izvora napisan je samostalno. Korišćen je bootstrap.

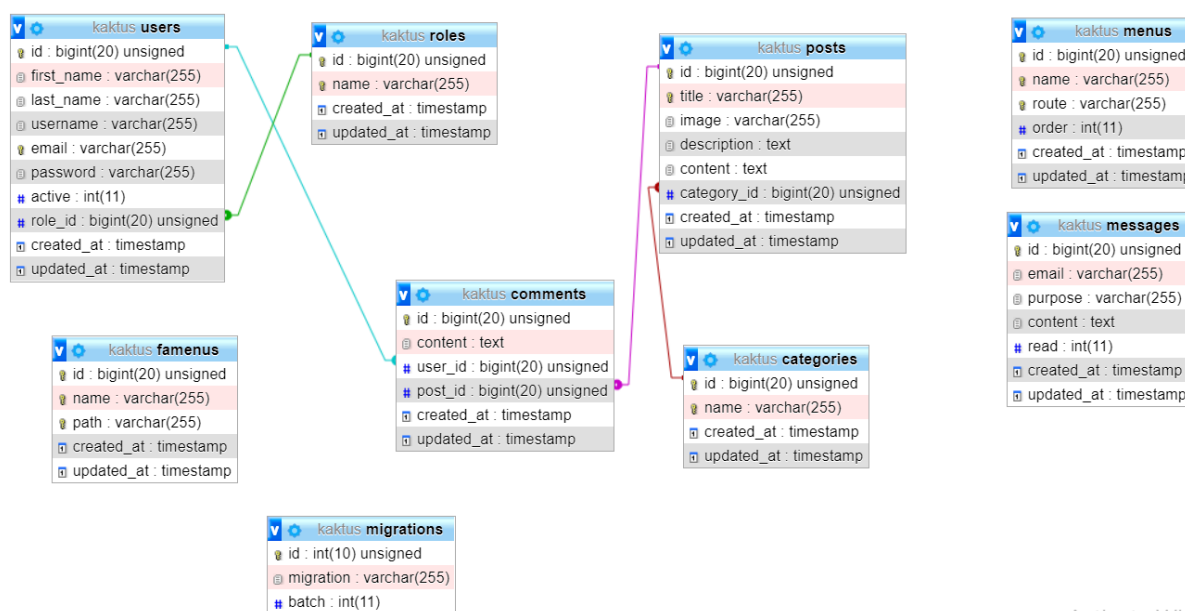
## 2. Organizacija

### 2.1 Organizaciona šema

#### 2.1.1 Šema sajta

Sa svake stranice se može pristupiti svakoj stranici u zavisnosti od uloge korisnika, osim stranice za konkretni post i stranice za registraciju. Do stranice za konkretni post se može doći klikom na link Vidi post koji sadrži svaki post. Do stranice za registraciju se može doći klikom na link registracija na stranici za logovanje. Takođe sa tih stranica se može pristupiti svakoj stranici u korisničkom delu sajta.

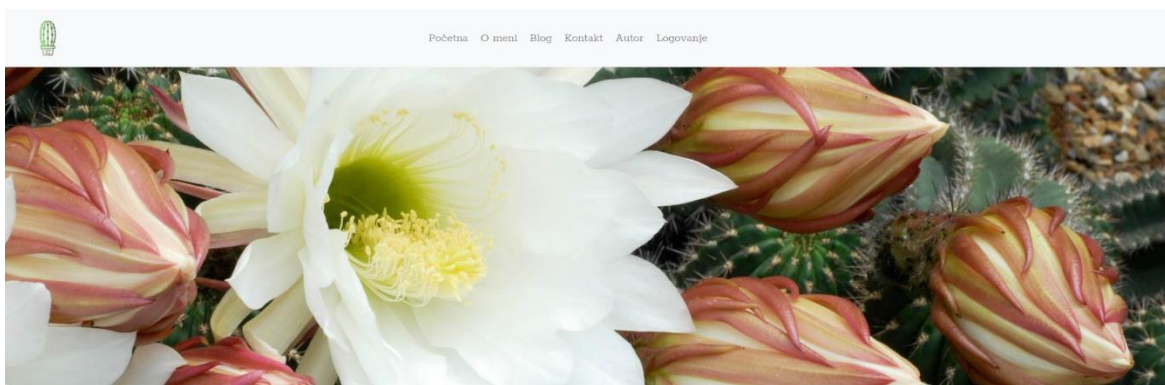
#### 2.1.2 Šema baze





## 2.2 Stranice

### 2.2.1 Početna



#### O kaktusima



Opis kaktusa - Naziv kaktus potiče od grčke reči kaktos, koja znači bodljikava biljka. Kaktuse nalazimo neobičnih oblika, veličina, površina i sa raznim bojama cvetova. Mnogi imaju izmenjeno lišće i neobične oblike kojima sprečavaju gubitak vode. Neki su izdubljani ili razdeljeni i mogu imati ukrasne bodlje, čekinje ili dlake.

Poreklo - Jugozapadne SAD, centralna i Južna Amerika i Južna Kanada. Familija - Cactaceae Vrste - Postoje dve grupe kaktusa - pustinjski (obično sa prekriveni bodljama), i šumski ili kišno-šumski koji rastu u džungli (najčešće bez bodlji, pretežno epifiti). Postoje oko 200 rodova i više hiljada vrsta. Kaktusi su uglavnom male biljke, ali ima i onih koji rastu do 3m visine. To su cvetnice i njihovi oblici mogu biti sferični, gomilasti, pljosnati ili stubasti. Kaktusi su sukulenti (biljke koje skladište vodu). Sukulenti su šira grupa od kaktusa, tako da su svi kaktusi sukulenti, a samo su neki sukulenti kaktusi. Zašto oni skladište vodu? U prirodnim staništima kiše su retke, tako da su prilagođeni da prežive duge sušne periode.

Zato je pravilo br. 1: Kaktusima neće biti nimalo prijatno ako ih uopšte ne zalivate, ali će sigurno stradati ako ih zalivate mnogo (kao što to činite sa ostalim sobnim biljkama).

#### Najnoviji postovi



##### Zemlja

Datum: 3-10-2021 / Kategorija: Gajenje kaktusa

U ovom postu pišaću o tome kakva je zemlja potrebna za uzgoj kaktusa.

[Vidi post](#)




##### Sakstje

Datum: 3-10-2021 / Kategorija: Gajenje kaktusa

Ukratko cu vam opisati koje se sve sakstje koriste za kaktuse.

[Vidi post](#)



##### Presadivanje

Datum: 3-10-2021 / Kategorija: Gajenje kaktusa

U ovom postu, obradivaću temu presadivanja kaktusa.

[Vidi post](#)

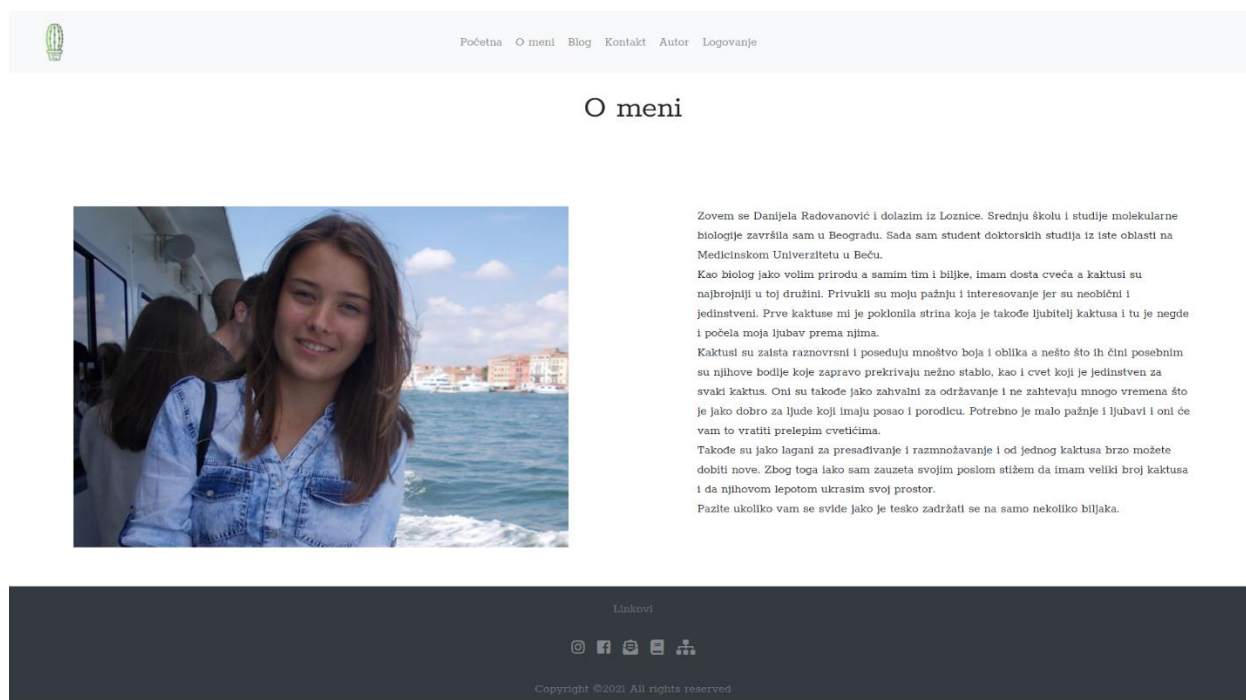
(Linkovi)



Copyright ©2021 All rights reserved

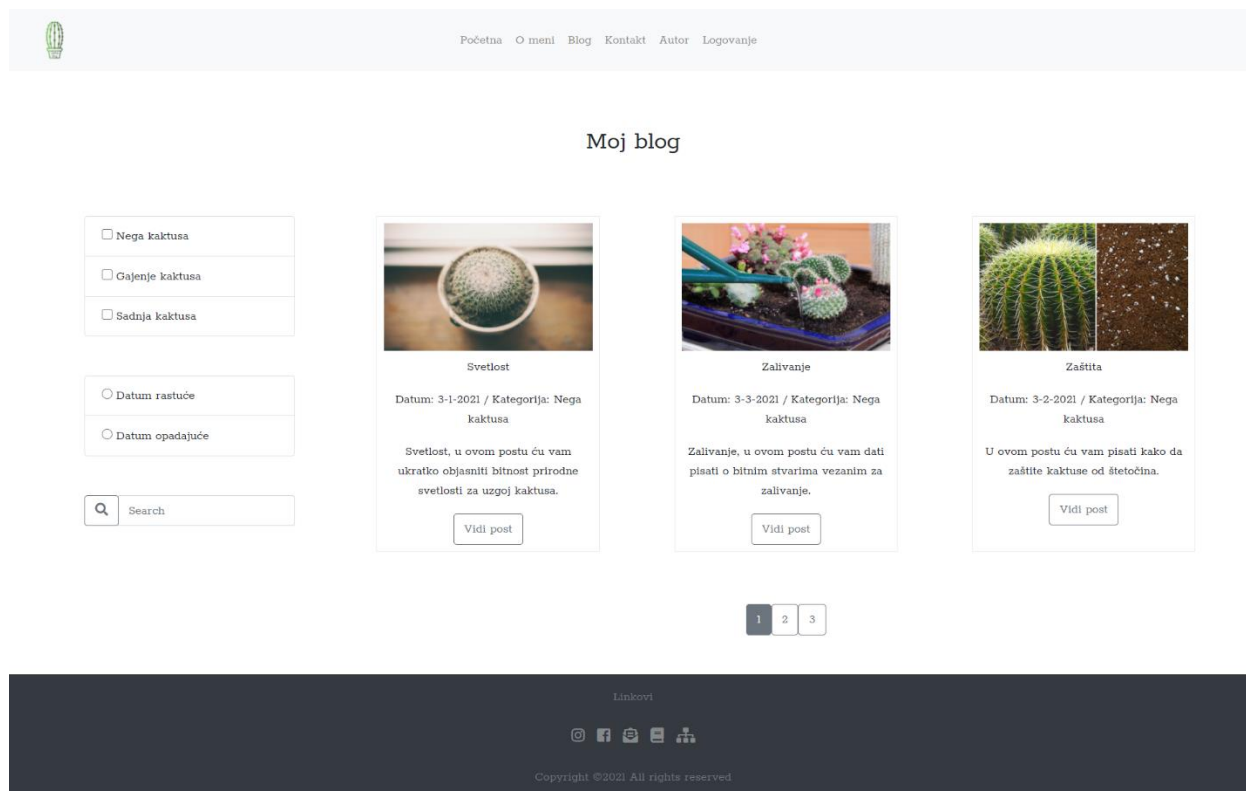
Na početnoj stranici se prikazuje meni ispisan iz baze. Linkovi u footer-u su takođe ispisan iz baze. Prikazuju se tri najnovija posta iz baze koja su prikazana ajax-om.

## 2.2.2 O meni




Meni i linkovi u footer-u su ispisan iz baze, ostali sadržaj na stranici je statički.

## 2.2.3 Blog



Meni je dinamički. Na ovoj strani je korišćena paginacija koja je usklađena sa filtriranjem, sortiranjem i search-om. Moguće je filtriranje proizvoda po kategoriji, sortiranje po datumu kreiranja i search po naslovu posta ovo je realizovano ajax-om. Postovi su ispisani iz baze. Linkovi u footer-u su ispisani iz baze. Klikom na link Vidi post otvara se strana sa tekstom posta i komentarima.

## 2.2.4 Post




Početna O meni Blog Kontakt Autor Logovanje

---

### Svetlost

Postavljen 03-01-2021 / Kategorija: Nega kaktusa



Od proleća do jeseni tj. za vreme trajanja vegetacionog perioda kaktusima potrebno je što više svetla. Mesto gde nameravamo da gajimo kaktuse moramo izabrati tako da biljke što duže budu obasjane suncem. Pri tome treba sprečiti, makar i privremeno, zasenjivanje kaktusa nekim drvećem, zgradama itd. Idealno mesto za kaktuse je ono koje sunce obasjava čim izgreje, ali da ih može obasjati i kada zalazi. Tako idealnih mesta nema mnogo, naročito u gradovima. Međutim, i pri poludnevnom suncu moguće je s uspehom gajiti mnogo lepih vrsta. Prepodnevno sunce je uvek povoljnije od popodnevno. Zato su bolji jugostočni nego jugozapadni položaji i sl. Ako kolekciju moramo postaviti prema severoistoku ili severozapadu, onda se moraju izabrati samo one vrste koje to mogu podneti. Svakako uz podesan izbor, i tu je moguće postići dobre uspehe.

Kaktus pod prozorom raspolaže samo sa oko 10% dnevne svetlosti. a ako se gaji izvan prozora, dobija već 90% te svetlosti. To je velika razlika. Ako se kaktus gaji na ravnom krovu visoke zgrade, biljka će raspolagati sa svih 100% svetlosti odražene s horizonta i biće neposredno obasjana suncem.

Na intenzitet svetlosti utiču i lokalitet, nadmorska visina, blizina fabrika itd.


---

#### Komentari

**Petar Petrovic**  
14-03-21 @ 06:08:31 PM  
Veoma koristan post.

**Obaveštenje:**  
Mogućnost ostavljanja komentara imaju samo ulogovani i aktivni korisnici!

Linkovi



Copyright ©2021 All rights reserved

Meni je dinamički. Podaci o postu su ispisani iz baze. Korisnik koji nije ulogovan i nije aktivan ima mogućnost čitanja komentara ali ne i postavljanja. Ispisuje mu se obaveštenje. Linkovi u footer-u su ispisani iz baze.



## Svetlost

Postavljen 03-01-2021 / Kategorija: Nega kaktusa



Od proleća do jeseni tj. za vreme trajanja vegetacionog perioda kaktusima potrebno je što više svetla. Mesto gde nameravam da gajim kaktuse moramo izabrati tako da biljke što duže budu obasjane suncem. Pri tome treba sprečiti, makar i privremeno, zasenjivanje kaktusa nekim drvećem, zgradama itd. Idealno mesto za kaktuse je ono koje sunce obasjava čim izgreje, ali da ih može obasjati i kada zalazi. Tako idealnih mesta nema mnogo, naročito u gradovima. Međutim, i pri poludnevnom suncu moguće je s uspehom gajiti mnogo lepih vrsta. Prepodnevno sunce je uvek povoljnije od popodnevno. Zato su bolji jugoistočni nego jugozapadni položaji i sl. Ako kolekciju moramo postaviti prema severoistoku ili severozapadu, onda se moraju izabrati samo one vrste koje to mogu podneti. Svakako uz podesan izbor, i tu je moguće postići dobre uspehe.

Kaktus pod prozorom raspolaže samo sa oko 10% dnevne svetlosti. a ako se gaji izvan prozora, dobija već 90% te svetlosti. To je velika razlika. Ako se kaktus gaji na ravnom krovu visoke zgrade, biljka će raspolagati sa svih 100% svetlosti odražene s horizonta i biće neposredno obasjana suncem.

Na intenzitet svetlosti utiču i lokalitet, nadmorska visina, blizina fabrika itd.

### Komentari

**Petar Petrovic**

14-03-21 @ 06:18:31 PM

Veoma koristan post.

**Nikola Nikolic**

14-03-21 @ 06:22:11 PM

Veoma lepo.

Delete

Edit

Ostavite komentar:

Poruka

Pošalji

Linkovi




Copyright ©2021 All rights reserved

Kada je korisnik ulogovan i aktivan prikazuje mu se forma za postavljanje komentara i izvršena je validacija na serverskoj strani. Takođe svaki

korisnik ima mogućnost ažuriranja i brisanja svojih komentara što je realizovano ajax-om.

## 2.2.5 Kontakt



Početna O meni Blog Kontakt Autor Odjava

Kontakt

Informacije

Telefon: 064/000/000

Instagram: [dany\\_radov](#)

E-mail: [daki@gmail.com](mailto:daki@gmail.com)

Facebook: [Danijela Radovanović](#)

Kontakt forma


Svrha poruke

Email

Poruka

Pošalji

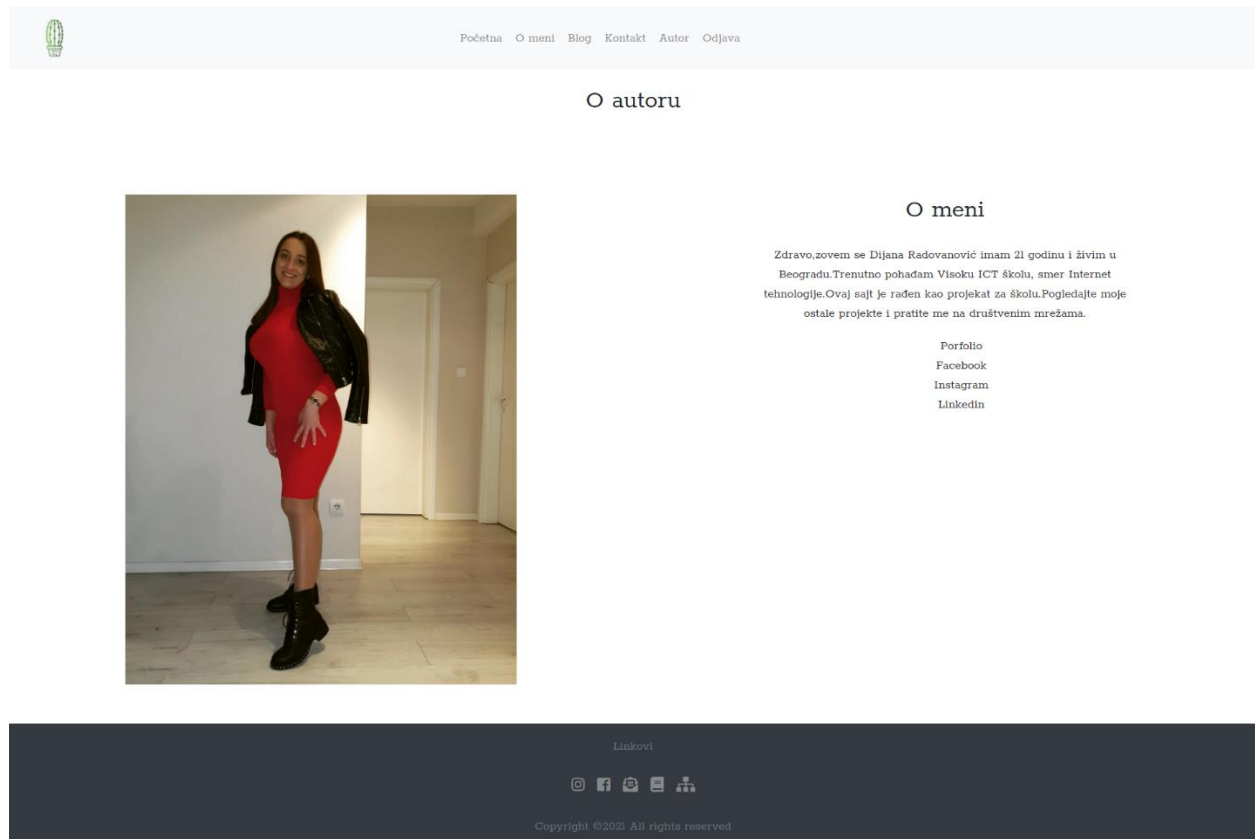
Linkovi



Copyright ©2021 All rights reserved

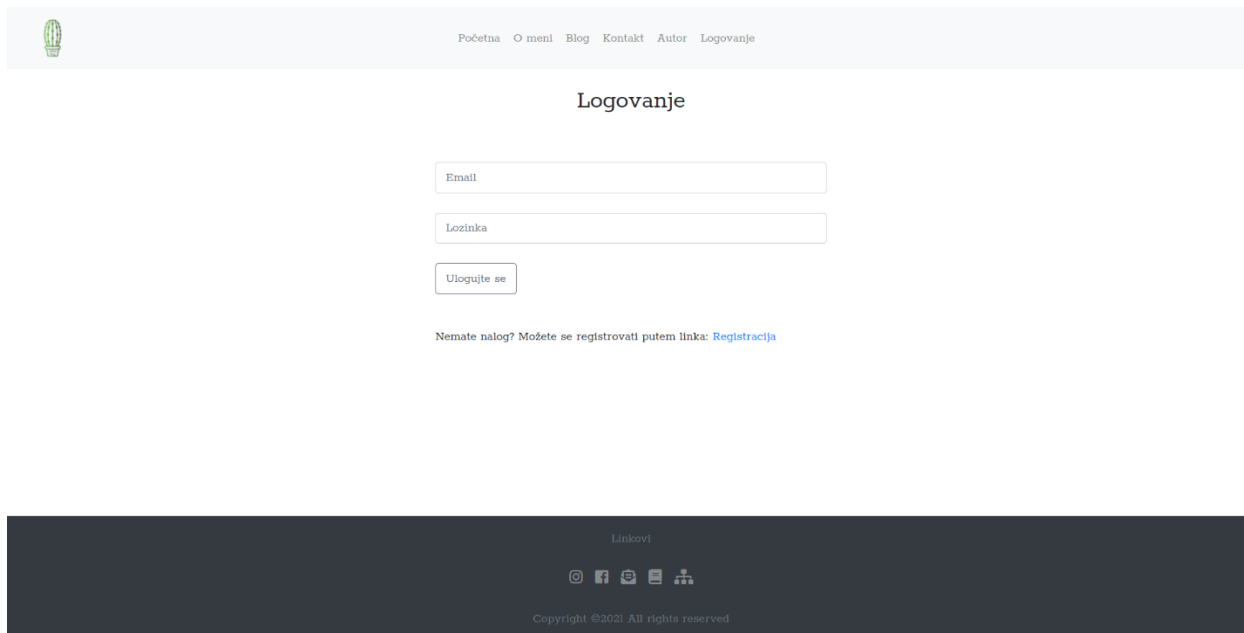
Na ovoj strani je omogućeno slanje poruke koja se upisuje u bazu. Provera se vrši regularnim izrazima i na klijentskoj i na serverkoj strani i ako su podaci ispravno uneti poruka se upisuje u bazu ,ako podaci nisu ispravno uneti korisniku se ispisuje greška.

## 2.2.6 Autor



Na ovoj strani se prikazuju informacije o autoru sajta.

## 2.2.7 Login

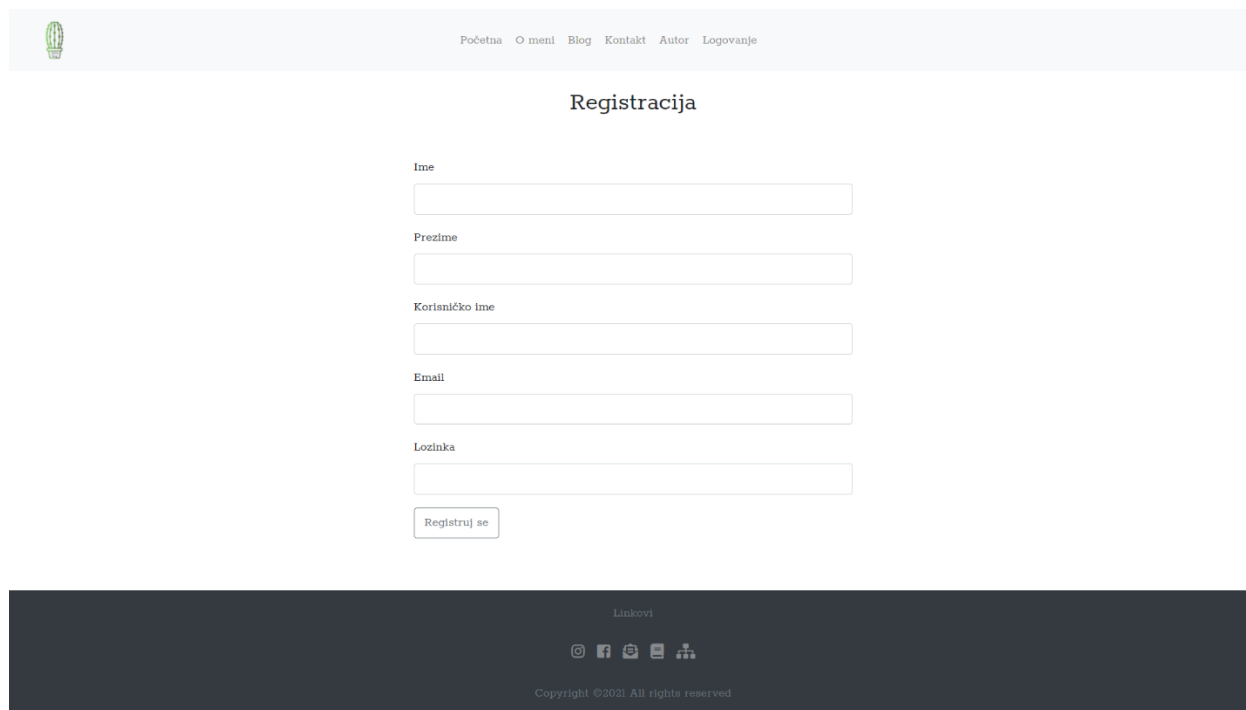


The screenshot shows a web application's login interface. At the top, there is a navigation bar with a small green cactus icon on the left and a list of links: Početna, O meni, Blog, Kontakt, Autor, and Logovanje. Below the navigation bar, the title "Logovanje" is centered. The login form consists of two input fields: "Email" and "Lozinka", followed by a "Ulogujte se" button. Below the button, there is a link for users who do not have an account: "Nemate nalog? Možete se registrovati putem linka: [Registracija](#)". At the bottom of the page, there is a dark footer bar containing the word "Linkovi" above a row of social media icons (Instagram, Facebook, Messenger, Email, and a group of people icon), and a copyright notice: "Copyright ©2021 All rights reserved".

Na ovoj stranici korisnik ima mogućnost logovanja. Kada se korisnik uloguje u zavisnosti od uloge redirektuje se na različite delove sajta. Ako je ulogovani korisnik običan korisnik redirektuje se na stranicu Blog, a ako je admin redirektuje se na poseban deo sajta za administraciju. Provera podataka se vrši na klijentskoj strani i ukoliko dodje do greške korisnik se obaveštava. Ako su uneti pogrešni kredencijali korisnik se takođe obaveštava.



## 2.2.8 Registracija



The image shows a web page for registration. At the top, there is a light gray header bar. On the left of the header is a small green cactus icon. On the right, there is a navigation menu with links: Početna, O meni, Blog, Kontakt, Autor, and Logovanje. Below the header, the main content area has the title 'Registracija' centered. Under the title, there are five input fields stacked vertically, each with a label to its left: 'Ime', 'Prezime', 'Korisničko ime', 'Email', and 'Lozinka'. Below the last input field is a button labeled 'Registruj se'. At the bottom of the page, there is a dark gray footer bar. In the center of the footer, there is a section titled 'Linkovi' with five social media icons (Instagram, Facebook, Twitter, YouTube, and LinkedIn). Below the icons, the text 'Copyright ©2021 All rights reserved' is displayed.

Početna O meni Blog Kontakt Autor Logovanje

### Registracija

Ime

Prezime

Korisničko ime

Email

Lozinka

Registruj se

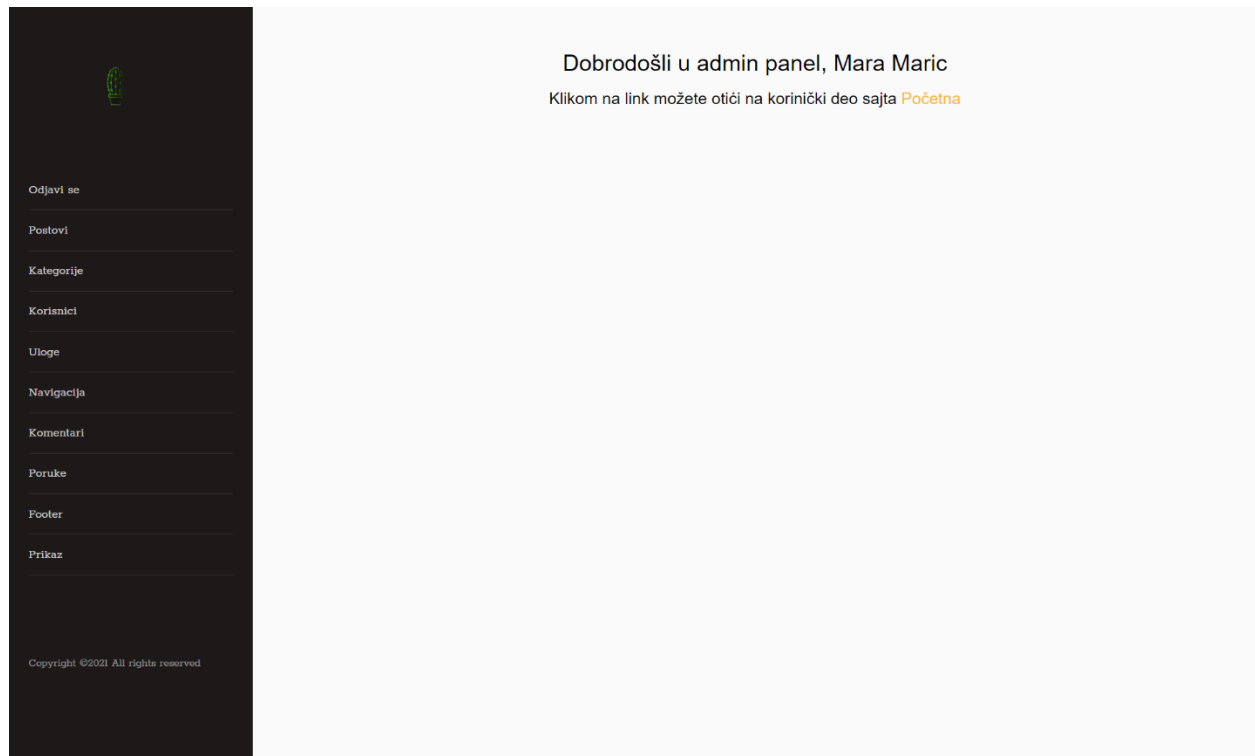
Linkovi

Instagram Facebook Twitter YouTube LinkedIn

Copyright ©2021 All rights reserved


Korisnik na ovoj stranici ima mogućnost registracije. Provera podataka se vrši na klijentskoj I serverskoj strani. Ukoliko su podaci uspešno uneti korisnik se upisuje u bazu ispisuje mu se poruka I redirektuje se na stranicu za logovanje. Ukoliko nisu korisnik se obaveštava o greškama. Korišćen je ajax.

## 2.2.9 Admin početna



Ova stranica se prikazuje korisniku koji je admin. Prikazuje mu se poruka dobrodošlice kao i ime admina koji je trenutno ulogovan. Postoji i link koji ga vodi na korisnički deo sajta. Linkovi u meniju su ispisani iz baze.

## 2.2.10 Postovi



[Odjavi se](#)

[Postovi](#)

[Kategorije](#)

[Koriscnici](#)

[Uloge](#)

[Navigacija](#)

[Komentari](#)
















[Poruke](#)

[Footer](#)

[Prikaz](#)

Copyright ©2021 All rights reserved

Dodaj post

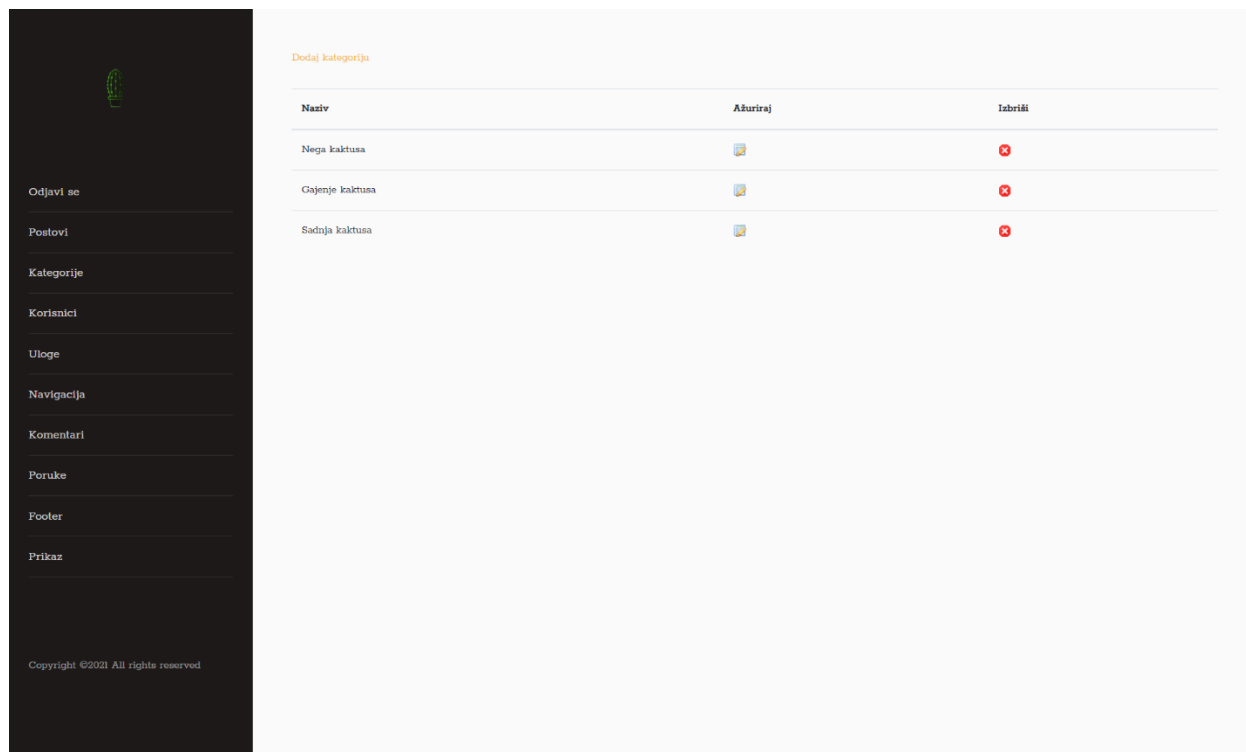
Naslov	Opis	Slika	Kategorija	Ažuriraj	Izbriši
Svetlost	Svetlost, u ovom postu ću vam ukratko objasniti bitnost prirodne svetlosti za ungoj kaktusa.		Nega kaktusa		
Zalivanje	Zalivanje, u ovom postu ću vam dati pisati o bitnim stvarima vezanim za zalivanje.		Nega kaktusa		
Zaštita	U ovom postu ću vam pisati kako da zašтите kaktuse od štetočina.		Nega kaktusa		
Kako posaditi kaktus semenom?	U ovom postu objasniću vam postupak sadnje kaktusa semenom.		Sadnja kaktusa		
Kako posaditi kaktus reznicom?	U ovom postu objasniću vam postupak sadnje kaktusa reznicom.		Sadnja kaktusa		







1

2

Na ovoj stranici omogućena je paginacija I prikazuje se 5 postova po strani. Klikom na link Dodaj post otvara se modal sa formom za dodavanje novog posta, validacija je obavljena I na klijentskoj I serverskoj strani I admin se obaveštava o greškama, ukoliko je uspešno dodat post modal se zatvara I post se prikazuje u tabeli. Klikom na Ažuriraj sliku otvara se modal sa popunjenom formom za ažuriranje selektovanog posta, validacija je obavljena I na klijentskoj I serverskoj strani I admin se obaveštava o greškama, ukoliko je uspešno ažuriran post modal se zatvara I post se prikazuje u tabeli. Klikom na Izbriši sliku post se briše iz baze I uklanja iz tabele. Post mora prvo da se izbriše iz svih vezanih tabela. Ovo je urađeno ajax-om.


## 2.2.11 Kategorije



Naziv	Ažuriraj	Izbriši
Nega kaktusa		
Gajenje kaktusa		
Sadnja kaktusa		

Na ovoj stranici prikazane su sve kategorije iz baze. Klikom na link Dodaj kategoriju otvara se modal sa formom za dodavanje nove kategorije, validacija je obavljena i na klijentskoj i serverskoj strani i admin se obaveštava o greškama, ukoliko je uspešno dodata kategorija modal se zatvara i kategorija se prikazuje u tabeli. Klikom na Ažuriraj sliku otvara se modal sa popunjenom formom za ažuriranje selektovane kategorije, validacija je obavljena i na klijentskoj i serverskoj strani i admin se obaveštava o greškama, ukoliko je uspešno ažurirana kategorija modal se zatvara i kategorija se prikazuje u tabeli. Klikom na Izbriši sliku kategorija se briše iz baze i uklanja iz tabele. Kategorija mora prvo da se izbriše iz svih vezanih tabela. Ovo je urađeno ajax-om.

## 2.2.12 Korisnici



Odjavi se

Postovi

Kategorije

**Korisnici**

Uloge

Navigacija









Komentari

Poruke

Footer

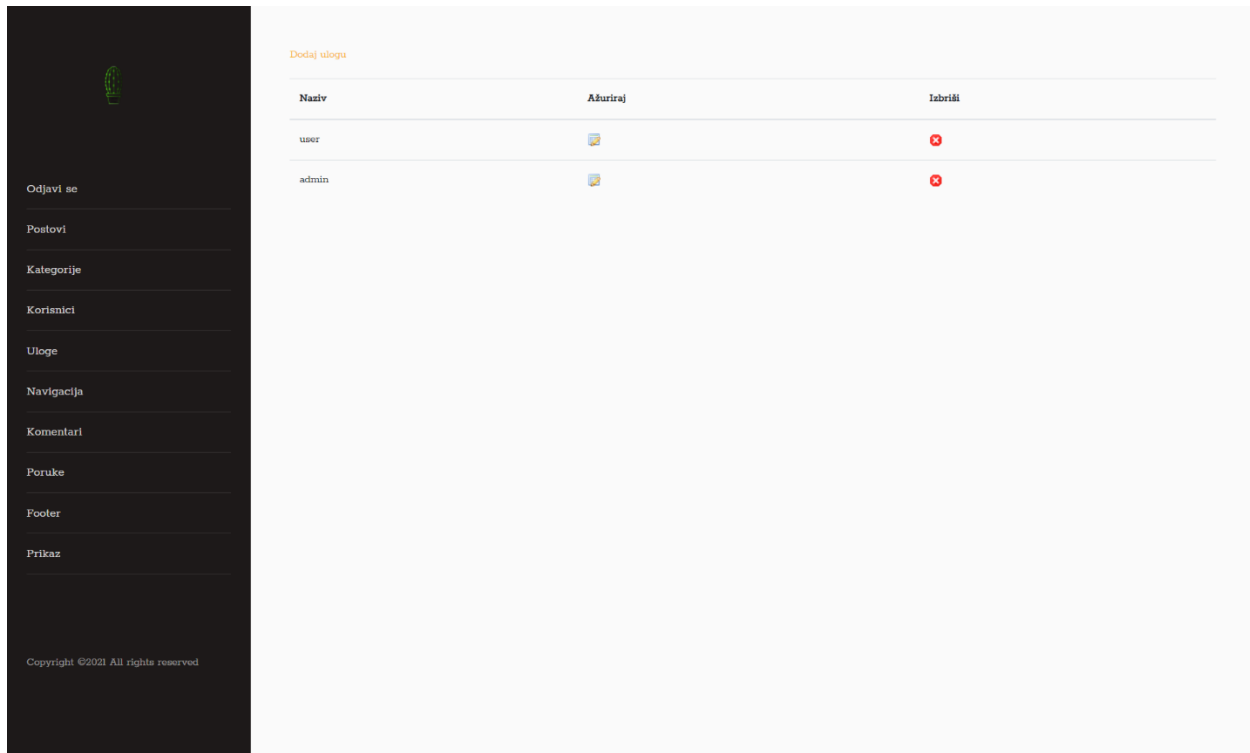
Prikaz





Copyright ©2021 All rights reserved

Korisnik	Korisničko ime	Email	Aktivan	Uloga	Ažuriraj	Izbriši
Mara Maric	mara_m	mara@gmail.com	1	admin		
Petar Petrovic	petar_p	petar@gmail.com	1	user		
Danijsa Radovanovic	daki_r	dakirbrzi@gmail.com	1	user		
Nikola Nikolic	nikola_n	nikola@gmail.com	1	user		

Na ovoj stranici prikazani su svi korisnici iz baze. Klikom na Ažuriraj sliku otvara se modal sa popunjenom formom za ažuriranje selektovanog korisnika, validacija je obavljena i na klijentskoj i serverskoj strani i admin se obaveštava o greškama, ukoliko je uspešno ažuriran korisnik modal se zatvara i korisnik se prikazuje u tabeli. Klikom na Izbriši sliku korisnik se briše iz baze i uklanja iz tabele. Korisnik mora prvo da se izbriše iz svih vezanih tabela. Ovo je urađeno ajax-om.


## 2.2.13 Uloge



Naziv	Ažuriraj	Izbriši
user		
admin		

Na ovoj stranici prikazane su sve uloge iz baze. Klikom na link Dodaj ulogu otvara se modal sa formom za dodavanje nove uloge, validacija je obavljena i na klijentskoj i serverskoj strani i admin se obaveštava o greškama, ukoliko je uspešno dodata uloga modal se zatvara i uloga se prikazuje u tabeli. Klikom na Ažuriraj sliku otvara se modal sa popunjenom formom za ažuriranje selektovane uloge, validacija je obavljena i na klijentskoj i serverskoj strani i admin se obaveštava o greškama, ukoliko je uspešno ažurirana uloga modal se zatvara i uloga se prikazuje u tabeli. Klikom na Izbriši sliku uloga se briše iz baze. Ovo je urađeno ajax-om.

## 2.2.14 Navigacija



[Odjavi se](#)

[Postovi](#)

[Kategorije](#)

[Korisnici](#)

[Uloge](#)

[Navigacija](#)

[Komentari](#)































[Poruke](#)

[Footer](#)

[Prikaz](#)


Copyright ©2021 All rights reserved

Dodaj link

Naziv	Ruta	Raspored	Ažuriraj	Izbriši
Početna	početna	1		
O meni	about	2		
Blog	blog	3		
Kontakt	contact	4		
Autor	autor	5		
Odjavi se	logout	9		
Postovi	posts.index	10		
Kategorije	categories.index	11		
Korisnici	users.index	12		
Uloge	roles.index	13		
Navigacija	menus.index	14		
Komentari	comments.index	15		
Poruke	messages.index	16		
Footer	footer.index	16		
Prikaz	shows.index	17		

Na ovoj stranici prikazani su svi linkovi za meni iz baze. Klikom na link Dodaj link otvara se modal sa formom za dodavanje novog linka, validacija je obavljena i na klijentskoj i serverskoj strani i admin se obaveštava o greškama, ukoliko je uspešno dodat link modal se zatvara i link se prikazuje u tabeli. Klikom na Ažuriraj sliku otvara se modal sa popunjenom formom za ažuriranje selektovanog linka, validacija je obavljena i na klijentskoj i serverskoj strani i admin se obaveštava o greškama, ukoliko je uspešno ažuriran link modal se zatvara i link se prikazuje u tabeli. Klikom na Izbriši sliku link se briše iz baze. Ovo je urađeno ajax-om.

## 2.2.15 Komentari



Odjavi se

Postovi

Kategorije

Korisnici

Uloge

Navigacija





Komentari

Poruke

Footer

Prikaz

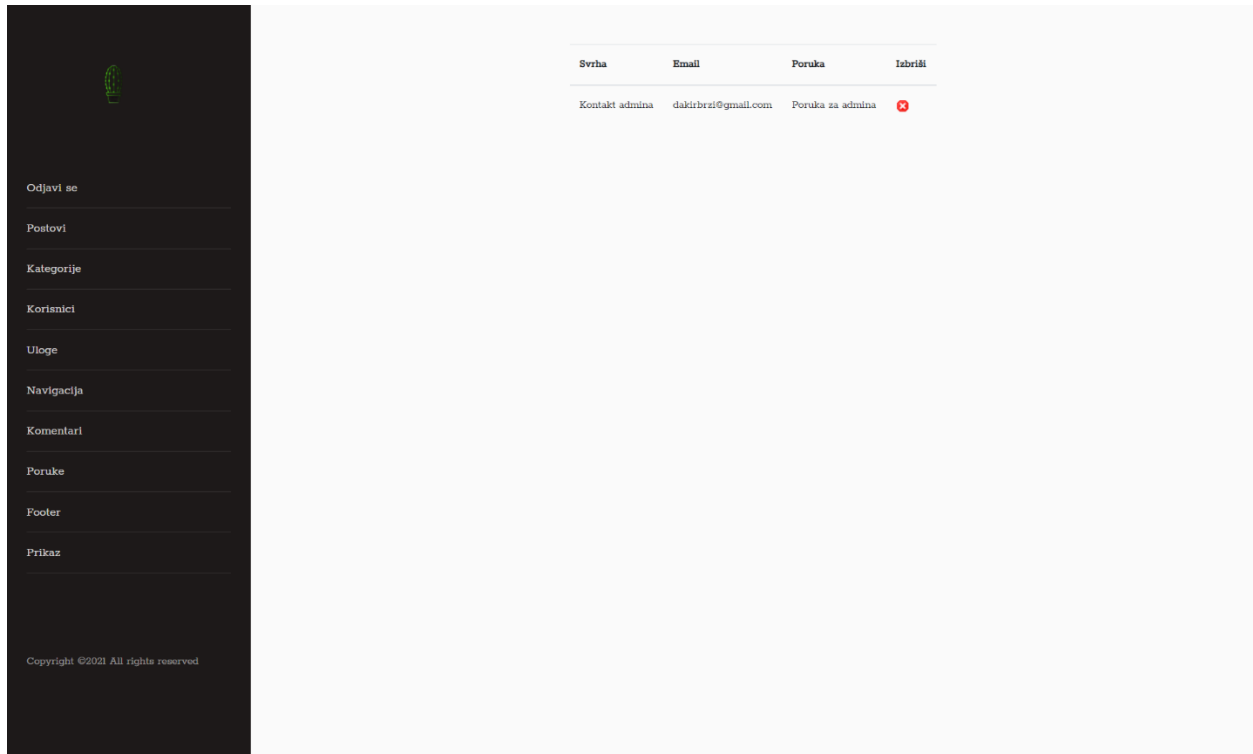
Copyright ©2021 All rights reserved

Sadržaj	Korisnik	Post	Izbriši
Izuzetno koristan post.Pozdrav.	Petar Petrovic	Zalivanje	
Komentar na post 3	Petar Petrovic	Zaštita	
Veoma koristan post.	Petar Petrovic	Svetlost	
Veoma lepo.	Nikola Nikolic	Svetlost	


Na ovoj stranici prikazani su svi komentari iz baze.Ukoliko je korisnik ostavio uvredljiv komentar admin ima pravo da ga izbriše.Ovo je realizovano ajax-om.



## 2.2.16 Poruke




The screenshot displays a web application interface. On the left is a dark sidebar with a logo at the top and a list of menu items: 'Odjavi se', 'Postovi', 'Kategorije', 'Korisnici', 'Uloge', 'Navigacija', 'Komentari', 'Poruke', 'Footer', and 'Prikaz'. The 'Poruke' item is highlighted. The main content area on the right shows a table of messages.

Svrha	Email	Poruka	Izbriši
Kontakt admina	dakisbrzi@gmail.com	Poruka za admina	

Copyright ©2021 All rights reserved.

Na ovoj stranici su prikazane sve poruke iz baze. Admin ima mogućnost da briše poruke iz baze. Ovo je realizovano ajax-om.

## 2.2.17 Footer



[Odjavi se](#)

[Postovi](#)

[Kategorije](#)

[Korisnici](#)

[Uloge](#)

[Navigacija](#)

[Komentari](#)











[Poruke](#)

[Footer](#)

[Prikaz](#)

Copyright ©2021 All rights reserved

Dodaj link

Naziv	Putanja	Ažuriraj	Izbriši
fab fa-instagram	instagram.com		
fab fa-facebook-square	facebook.com		
fas fa-envelope-open-text	gmail.com		
fas fa-book	dokumentacija.pdf		
fa fa-sitemap	sitemap.xml		

Na ovoj stranici prikazani su svi linkovi za footer iz baze. Klikom na link Dodaj link otvara se modal sa formom za dodavanje novog linka, validacija je obavljena i na klijentskoj i serverskoj strani i admin se obaveštava o greškama, ukoliko je uspešno dodat link modal se zatvara i link se prikazuje u tabeli. Klikom na Ažuriraj sliku otvara se modal sa popunjenom formom za ažuriranje selektovanog linka, validacija je obavljena i na klijentskoj i serverskoj strani i admin se obaveštava o greškama, ukoliko je uspešno ažuriran link modal se zatvara i link se prikazuje u tabeli. Klikom na Izbriši sliku link se briše iz baze. Ovo je urađeno ajax-om.

Odjavi se

Postovi

Kategorije

Korisnici

Uloge

Navigacija

Komentari

Poruke

Footer

Prikaz

Copyright ©2021 All rights reserved

Filtriraj po datumu:

Izaberi ▾

Ip adresa	Uri	Metod	Korisnik	Poruka	Datum
127.0.0.1	http://127.0.0.1:8000/loginUser	POST	1	Korisnik je uspešno ulogovan	2021-03-13 04:22:35
127.0.0.1	http://127.0.0.1:8000/loginUser	POST	2	Korisnik je uspešno ulogovan	2021-03-13 04:37:44
127.0.0.1	http://127.0.0.1:8000/comments/3	POST	2	Korisnik je ostavio komentar na post sa id: 3	2021-03-13 04:38:02
127.0.0.1	http://127.0.0.1:8000/loginUser	POST	1	Korisnik je uspešno ulogovan	2021-03-13 04:38:16
127.0.0.1	http://127.0.0.1:8000/loginUser	POST	2	Korisnik je uspešno ulogovan	2021-03-13 04:41:59
127.0.0.1	http://127.0.0.1:8000/loginUser	POST	1	Korisnik je uspešno ulogovan	2021-03-13 04:43:46
127.0.0.1	http://127.0.0.1:8000/loginUser	POST	1	Korisnik je uspešno ulogovan	2021-03-13 04:45:59
127.0.0.1	http://127.0.0.1:8000/loginUser	POST	1	Korisnik je uspešno ulogovan	2021-03-13 04:46:20
127.0.0.1	http://127.0.0.1:8000/logout	GET	1	Korisnik se izlogovao.	2021-03-13 04:47:37
127.0.0.1	http://127.0.0.1:8000/loginUser	POST	1	Korisnik je uspešno ulogovan	2021-03-13 04:47:46
127.0.0.1	http://127.0.0.1:8000/logout	GET	1	Korisnik se izlogovao.	2021-03-13 04:48:04
127.0.0.1	http://127.0.0.1:8000/loginUser	POST	1	Korisnik je uspešno ulogovan	2021-03-13 19:56:37
127.0.0.1	http://127.0.0.1:8000/logout	GET	1	Korisnik se izlogovao.	2021-03-13 20:44:55
127.0.0.1	http://127.0.0.1:8000/loginUser	POST	1	Korisnik je uspešno ulogovan	2021-03-13 20:45:27
127.0.0.1	http://127.0.0.1:8000/logout	GET	1	Korisnik se izlogovao.	2021-03-13 21:38:35
127.0.0.1	http://127.0.0.1:8000/loginUser	POST	1	Korisnik je uspešno ulogovan	2021-03-14 04:16:23
127.0.0.1	http://127.0.0.1:8000/logout	GET	1	Korisnik se izlogovao.	2021-03-14 04:19:16
127.0.0.1	http://127.0.0.1:8000/loginUser	POST	2	Korisnik je uspešno ulogovan	2021-03-14 18:18:09
127.0.0.1	http://127.0.0.1:8000/comments/1	POST	2	Korisnik je ostavio komentar na post sa id: 1	2021-03-14 18:18:31
127.0.0.1	http://127.0.0.1:8000/logout	GET	2	Korisnik se izlogovao.	2021-03-14 18:18:41
127.0.0.1	http://127.0.0.1:8000/loginUser	POST	2	Korisnik je uspešno ulogovan	2021-03-14 18:19:46
127.0.0.1	http://127.0.0.1:8000/logout	GET	2	Korisnik se izlogovao.	2021-03-14 18:20:05
127.0.0.1	http://127.0.0.1:8000/loginUser	POST	1	Korisnik je uspešno ulogovan	2021-03-14 18:20:29
127.0.0.1	http://127.0.0.1:8000/logout	GET	1	Korisnik se izlogovao.	2021-03-14 18:21:19
127.0.0.1	http://127.0.0.1:8000/loginUser	POST	6	Korisnik je uspešno ulogovan	2021-03-14 18:21:35
127.0.0.1	http://127.0.0.1:8000/comments/1	POST	6	Korisnik je ostavio komentar na post sa id: 1	2021-03-14 18:22:11
127.0.0.1	http://127.0.0.1:8000/logout	GET	6	Korisnik se izlogovao.	2021-03-14 18:39:56
127.0.0.1	http://127.0.0.1:8000/loginUser	POST	1	Korisnik je uspešno ulogovan	2021-03-14 18:41:14

27

aktivnosti i vreme aktivnosti. Podaci se mogu filtrirati tako što se prikazuju aktivnosti poslednjih 15 minuta, pola sata, sat i prethodnog dana.