

# Постановка задачи и ход решения

## **Требуется:**

- Подготовить данные о денежном обороте компании за два года (2017-2018 гг.) с детализацией по месяцам для проведения горизонтального анализа .
- Провести горизонтальный анализ показателей для июля 2017 и 2018 гг.

**Исходные данные** содержатся в Google таблице.

## **Порядок работы.**

- Данные были импортированы в Power BI Desktop.
- Обработка данных и их подготовка для визуализации была выполнена в Power BI.

# Финансовые показатели за июль 2017 и 2018 годы

Группа показателей	Июль 2017	Июль 2018	Изменение 2017 -> 2018 (руб)	Изменение 2017 -> 2018 (%)
1 Валовая прибыль	3,081,741.00 ₺	1,452,785.00 ₺	-1,628,956.00 ₺	-52.9%
1.1 выручка	7,593,016.00 ₺	6,340,769.00 ₺	-1,252,247.00 ₺	-16.5%
1.2 себестоимость продаж	-4,511,275.00 ₺	-4,887,984.00 ₺	-376,709.00 ₺	8.4%
2 Операционные расходы	-795,321.00 ₺	-806,520.00 ₺	-11,199.00 ₺	1.4%
2.1 коммерческие расходы	-324,781.00 ₺	-372,801.00 ₺	-48,020.00 ₺	14.8%
2.2 управленческие расходы	-470,540.00 ₺	-433,719.00 ₺	36,821.00 ₺	-7.8%
3 Дополнительное движение средств до налогообложения	-155,784.00 ₺	-130,753.00 ₺	25,031.00 ₺	-16.1%
3.1 доходы от участия в других организациях	0.00 ₺	0.00 ₺	0.00 ₺	0.0%
3.2 проценты к получению	48,383.00 ₺	48,419.00 ₺	36.00 ₺	0.1%
3.3 проценты к уплате	-101.00 ₺	-131.00 ₺	-30.00 ₺	29.7%
3.4 прочие доходы	36,209.00 ₺	48,443.00 ₺	12,234.00 ₺	33.8%
3.5 прочие расходы	-240,275.00 ₺	-227,484.00 ₺	12,791.00 ₺	-5.3%
4 Налогообложение	-289,084.00 ₺	-319,703.00 ₺	-30,619.00 ₺	10.6%
4.1 текущий налог на прибыль, в т.ч. постоянные налоговые обязательства	-510,852.00 ₺	-541,471.00 ₺	-30,619.00 ₺	6.0%
4.2 изменение отложенных налоговых обязательств	-3,232.00 ₺	-3,232.00 ₺	0.00 ₺	0.0%
4.3 изменение отложенных налоговых активов	225,000.00 ₺	225,000.00 ₺	0.00 ₺	0.0%
4.4 прочее	0.00 ₺	0.00 ₺	0.00 ₺	0.0%
Total	1,841,552.00 ₺	195,809.00 ₺	-1,645,743.00 ₺	-89.4%

Итоговая прибыль

1,841,552.00 ₺

Июль 2017

195,809.00 ₺

Июль 2018

Изменение прибыли

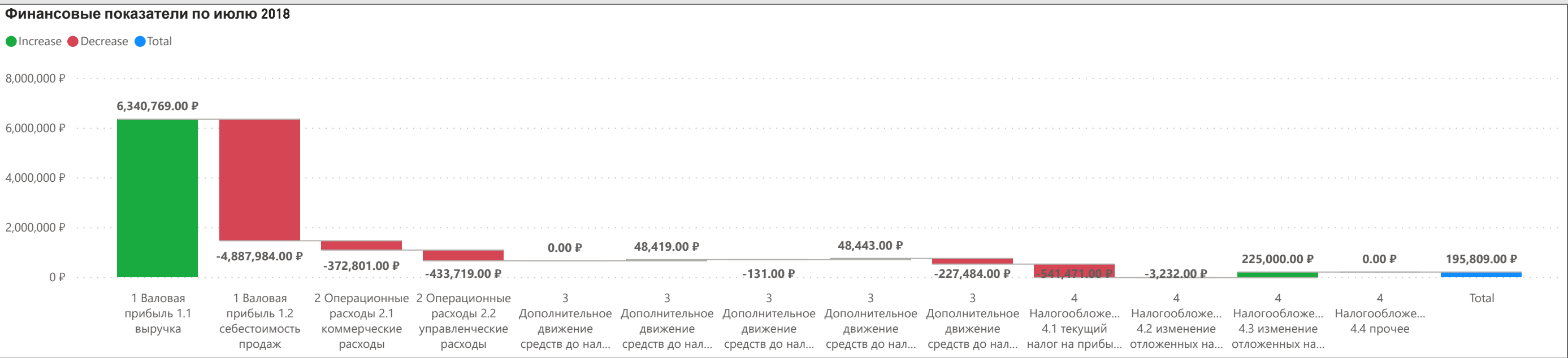
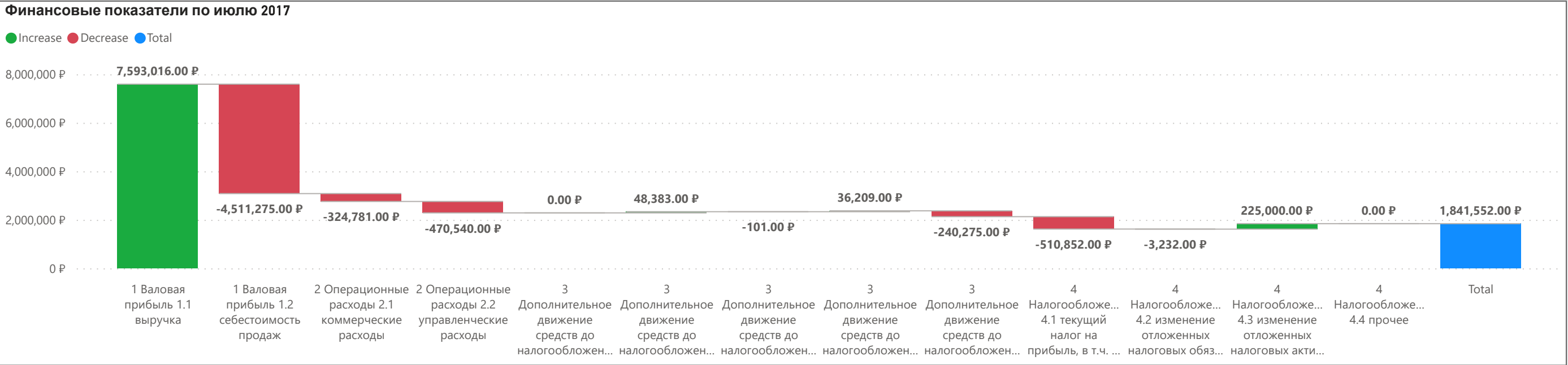
-1,645,743.00 ₺

Изменение 2017 -> 2018 (руб)

-89.4%

Изменение 2017 -> 2018 (%)

Прокрутите страницу отчета вниз, чтобы увидеть диаграммы.



Структура доходов и расходов в июле 2017 и 2018

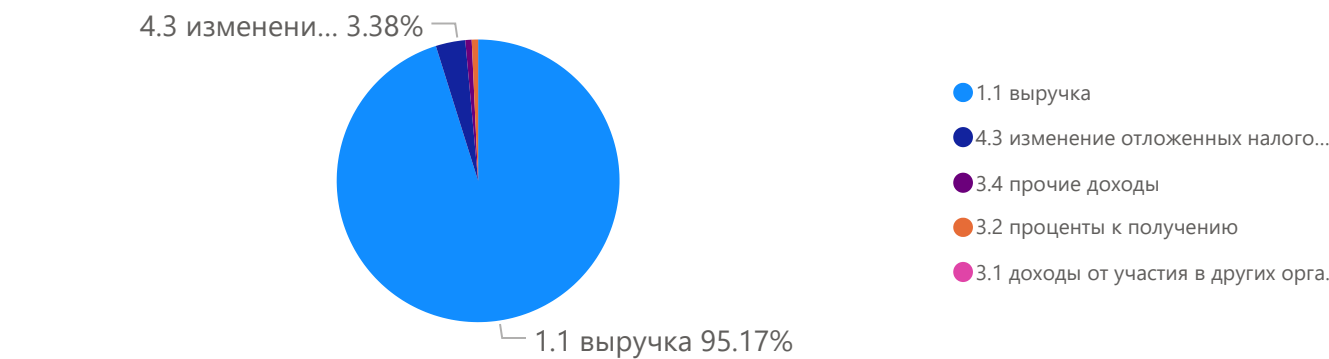
ДОХОДЫ	Июль 2017	Июль 2018	Доля в июле 2017	Доля в июле 2018	Изменение 2017 -> 2018 (руб)	Изменение 2017 -> 2018 (%)
▲						
☐ Доходы	7,902,608.00 ₺	6,662,631.00 ₺	100.00%	100.00%	-1,239,977.00 ₺	-15.7%
1.1 выручка	7,593,016.00 ₺	6,340,769.00 ₺	96.08%	95.17%	-1,252,247.00 ₺	-16.5%
3.1 доходы от участия в других организациях	0.00 ₺	0.00 ₺	0.00%	0.00%	0.00 ₺	0.0%
3.2 проценты к получению	48,383.00 ₺	48,419.00 ₺	0.61%	0.73%	36.00 ₺	0.1%
3.4 прочие доходы	36,209.00 ₺	48,443.00 ₺	0.46%	0.73%	12,234.00 ₺	33.8%
4.3 изменение отложенных налоговых активов	225,000.00 ₺	225,000.00 ₺	2.85%	3.38%	0.00 ₺	0.0%
Total	7,902,608.00 ₺	6,662,631.00 ₺	100.00%	100.00%	-1,239,977.00 ₺	-15.7%

РАСХОДЫ	Июль 2017	Июль 2018	Доля в июле 2017	Доля в июле 2018	Изменение 2017 -> 2018 (руб)	Изменение 2017 -> 2018 (%)
▼						
☐ Расходы	-6,061,056.00 ₺	-6,466,822.00 ₺	100.00%	100.00%	-405,766.00 ₺	6.7%
4.4 прочее	0.00 ₺	0.00 ₺	0.00%	0.00%	0.00 ₺	0.0%
3.3 проценты к уплате	-101.00 ₺	-131.00 ₺	0.00%	0.00%	-30.00 ₺	29.7%
4.2 изменение отложенных налоговых обязательств	-3,232.00 ₺	-3,232.00 ₺	0.05%	0.05%	0.00 ₺	0.0%
3.5 прочие расходы	-240,275.00 ₺	-227,484.00 ₺	3.96%	3.52%	12,791.00 ₺	-5.3%
2.1 коммерческие расходы	-324,781.00 ₺	-372,801.00 ₺	5.36%	5.76%	-48,020.00 ₺	14.8%
2.2 управленческие расходы	-470,540.00 ₺	-433,719.00 ₺	7.76%	6.71%	36,821.00 ₺	-7.8%
4.1 текущий налог на прибыль, в т.ч. постоянные налоговые обязательства	-510,852.00 ₺	-541,471.00 ₺	8.43%	8.37%	-30,619.00 ₺	6.0%
1.2 себестоимость продаж	-4,511,275.00 ₺	-4,887,984.00 ₺	74.43%	75.59%	-376,709.00 ₺	8.4%
Total	-6,061,056.00 ₺	-6,466,822.00 ₺	100.00%	100.00%	-405,766.00 ₺	6.7%

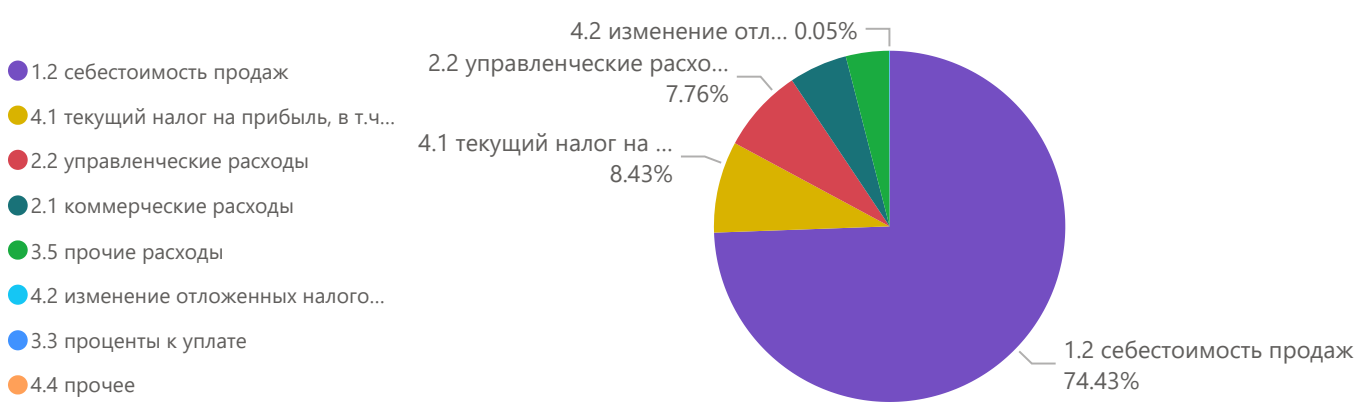
Доходы в июле 2017



Доходы в июле 2018



Расходы в июле 2017



Расходы в июле 2018



# ВЫВОДЫ

**Прибыль** в июле 2018 **упала почти в 10 раз** (на 89%) по сравнению с июлем 2017.

Это прежде всего связано с **падением валовой прибыли более чем в 2 раза** (на 53%), что в свою очередь обусловлено как **уменьшением выручки** (на 16,5%), так и **увеличением себестоимости продаж** (на 8%).

Влияние изменения остальных статей доходов и расходов на конечную прибыль не столь существенно.

Но и в целом, в июле 2018 по сравнению с июлем 2017 отмечается **ощутимое падение совокупных доходов** (на 15,7%), сопровождаемое **небольшим увеличением совокупных расходов** (на 7%).

**Доля различных статей доходов в общей структуре доходов, как и доля различных статей расходов в общей структуре расходов, значимых изменений не претерпела.**

Можно отметить **незначительное падение доли выручки в совокупном доходе, и незначительное увеличение доли себестоимости продаж в совокупном расходе.**