

Аналитика рынка колбасной продукции

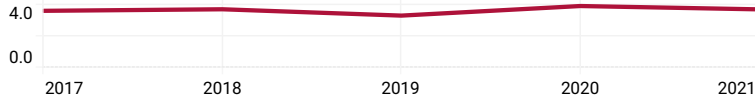
Назначение: изучение рынка колбасных изделий в разрезе внешнеэкономической деятельности и рынка внутри страны, с во..

Внешнеэкономическая деятельность

Средняя цена, долл/кг Среднее за год, тыс. долл.

3.70 **78,508**

Изменение средней цены, долл/кг



2017 to 2021



Внутренний рынок России

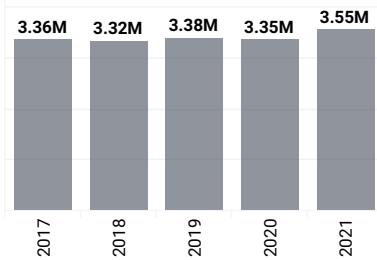
Суммарный
объем
продаж, тонн

10,587,482

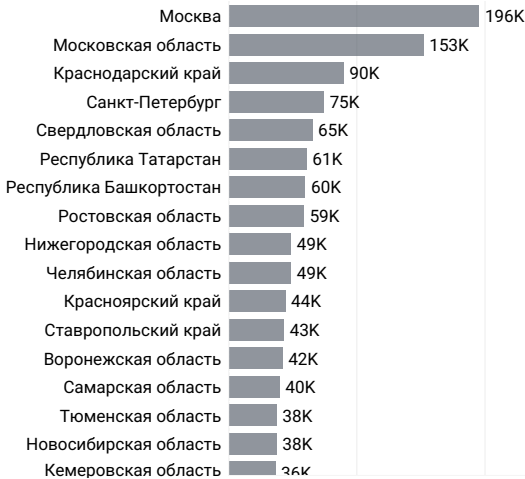
Средний
объем
продаж
кг/чел. в год

14

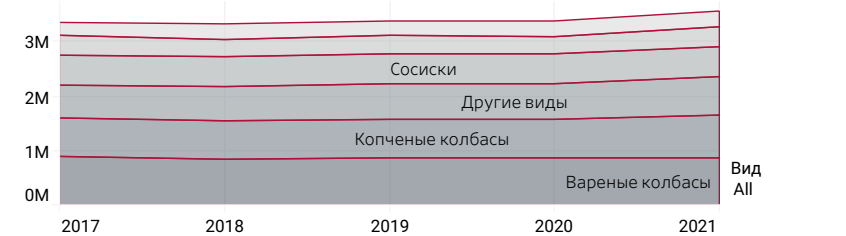
Объем рынка, тонн



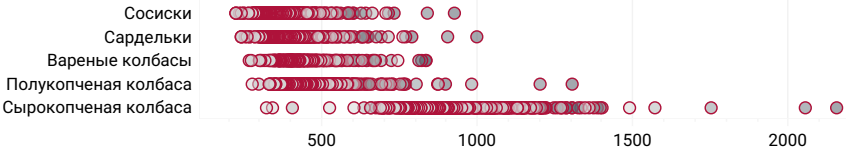
Средний объем продаж в год, тонн



Изменение объемов производства, тонн



Распределение средних розничных цен, руб./кг



Управление дашбордом, фильтры:

- используйте фильтр для изменения временного интервала;
- можно изменить направления внешнеэкономической деятельности, выбирая «Импорт» или «Экспорт»;
- можно выбрать единицы измерения — «тонн» или «тыс.долл» для внешнеэкономической деятельности и «тонн».

Управление дашбордом, нажатия:

- при выделении страны или нескольких стран на карте внешнеэкономические показатели будут пересчитаны только для выбранных стран;
- при выделении столбца с данными по региону России или нескольким регионам показатели будут отображены.