

Javier Sánchez

Guía de Estilos






Contenidos

Tipografía	01
Colores	02
Logotipo	03
Iconos	04

Tipografía

Estas son las tipografías que voy a usar para mi proyecto, ya que considero que son las más adecuadas por su claridad y legibilidad a la hora de la lectura

Tipografía para el menú y los enlaces.

Typo Grotesk  de Studio Typo 

Typo Grotesk Thin Demo.otf

Este es el pie de pagina



Tipografía para el cuerpo y pie de página.

Roboto  de Google Android Design 

Roboto-Thin.ttf



Esto es el cuerpo

Tipografía para cabeceras.

Bebas Neue  de Dharma Type 

ESTA ES LA CABECERA

Colores



Colores Principales

Estos son los colores que he elegido para el proyecto, ya que le dan otro punto de visión a la página

Body
#1E1E2F

#FFFFFF

Texto del cuerpo

#1A1A2E

Fondo del pie de página

#FFD700

títulos, menú,
enlaces e iconos

#0D0D0D,
#333399

Color de la
cabecera

#2D2D44

Fondo de los
artículos

#FF4500

Color de a: hover
y botones del
footer




Logotipo

Este es el logotipo que he diseñado
para mi página web

Iconos

- Python
- JavaScript
- PHP





Gracias

Estudio Shonos