

FM3D 使用教程

应用地址: <http://fm3d.me>

简介:

和以太坊一样, fm3d 是以太坊网络上运行的分布式应用程序 (DApp)。该游戏由智能合约精心编程和部署, 本身完全去中心化, 不受任何人控制, 它将自动运行直到以太坊网络死亡, 不存在所谓的庄家跑路, 它就是一个自动化的区块链程序, 从开始之后就独立运行, 这也正是区块链的特性。

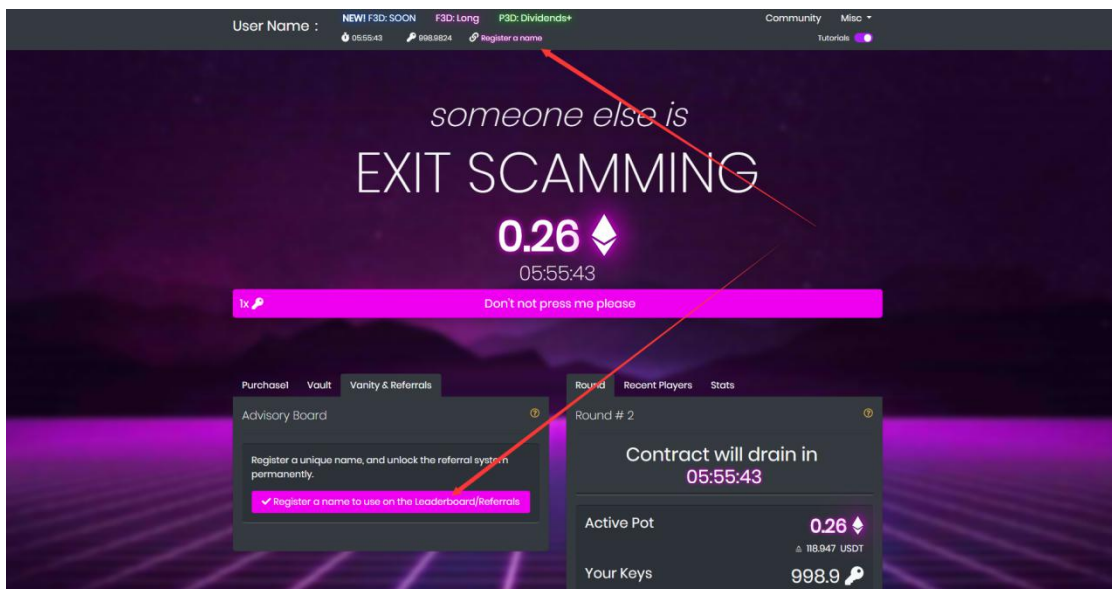
(手机版使用教程请查看网站右上角的教程)

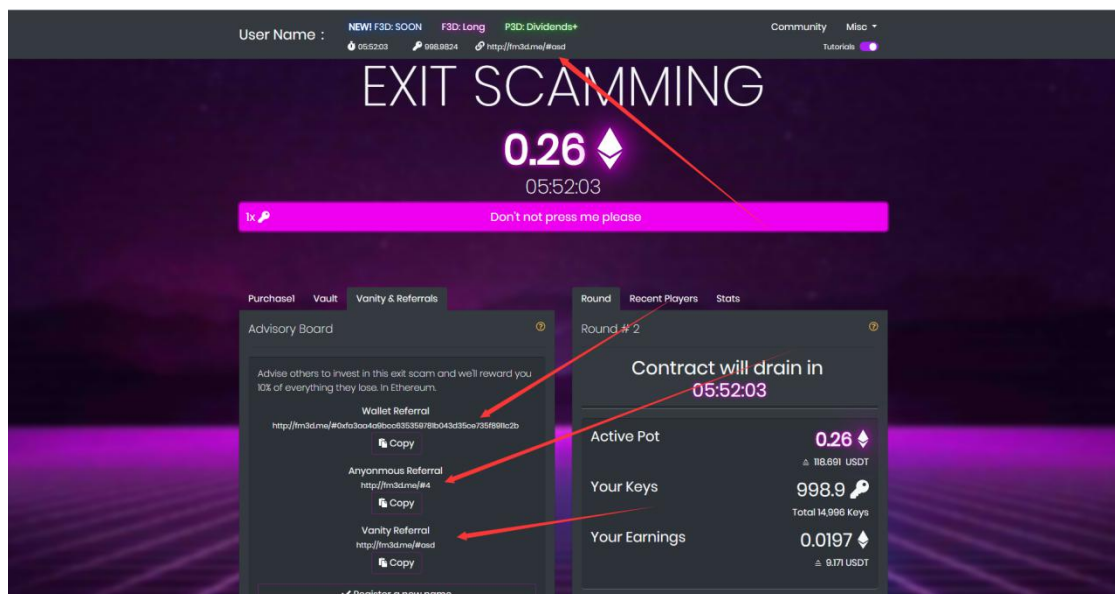
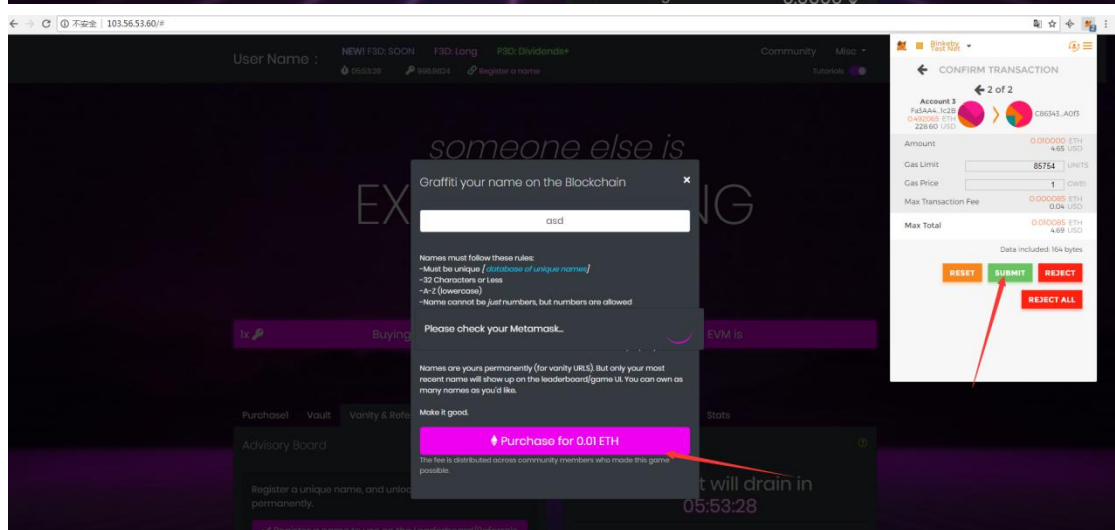
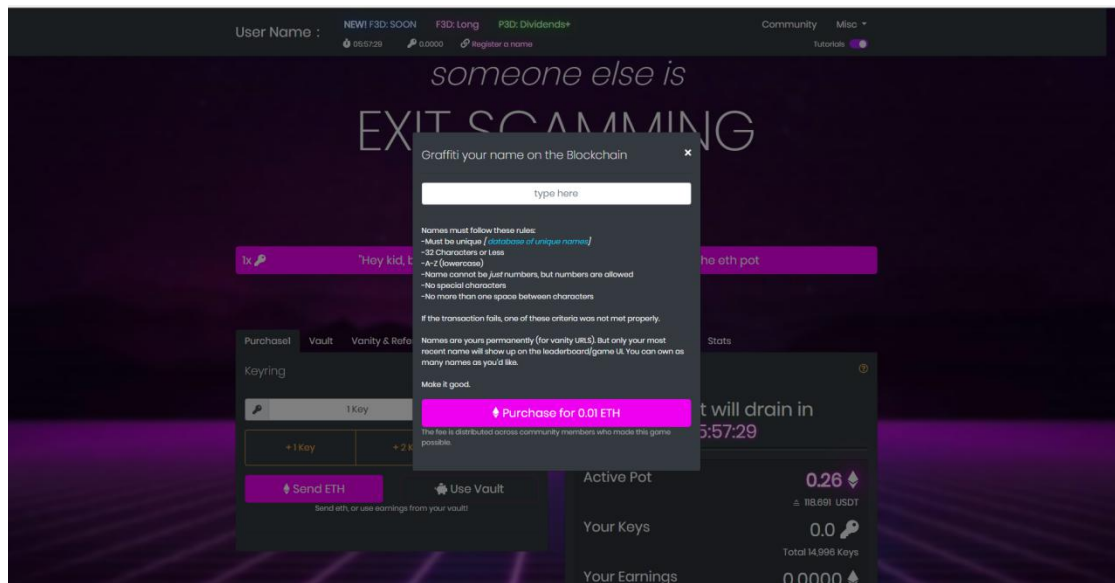
一、游戏细节介绍

- a) 一局游戏开始,系统自动按一定时间开始倒计时, 最大 24 个小时, 每天减半。
- b) 玩家可以花 eth 买入一个或者多个 key, key 就是分红权,key 越多, 得到的分红越多。
- c) 只要有人成功购入 key 时, 游戏倒计时时间增加 30s。
- d) 玩家购买 key 所花费的 eth 20%会进入奖金池, 之前买入过 key 的玩家会从用户花费的 ETH 中获得 40%分红, 邀请者按照上下多级关系总共获得 35%的分红。
- e) 随着游戏的进行, key 的价格会越来越高, 购买一个 key 所需的 eth 会变多。
- f) 没人购买 key 游戏倒计时便不会增加, 倒计时完毕, 游戏结束。
- g) 游戏结束, 最后三个购买 key 的玩家为获胜者, 其赢得奖金池里一部分 eth, 另一部分 eth 由当局投入最多和当局邀请好友最多的玩家获得。5%会进入下一轮奖金池中。

获取邀请码地址如下图所示。

点击如图任何一处, 填写相关名称即可。提交会支付 0.01eth。即可注册成功。





图中 4 处的为本用户的邀请码，可以提供给其它玩家，其它玩家通过随意一个地址邀请码进入本游戏入口，并玩这个游戏，邀请着就会获取被邀请着的抽成分红，比如被邀请

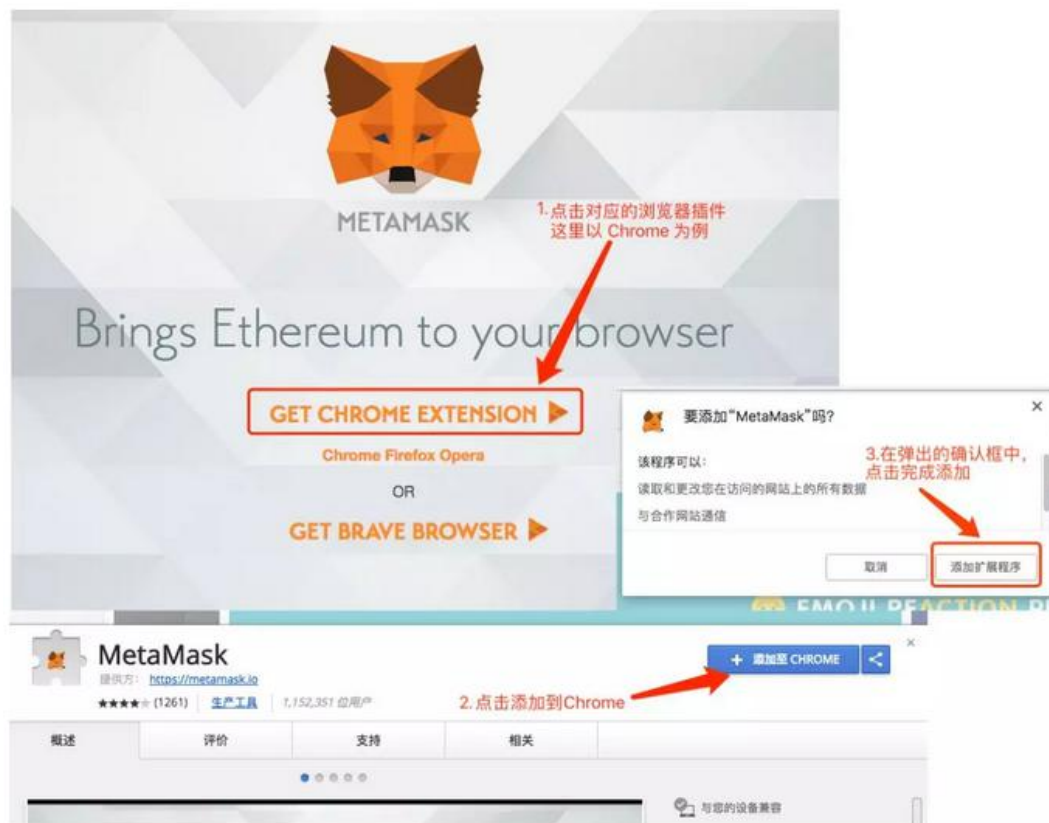
着购买 1ETH，邀请者就会获取 0.35 个 ETH，用来获取收益。

二、前期准备工作

1、安装 Google 浏览器（chrome）

2、下载 metamask 钱包插件（<https://metamask.io/>）。

如图所示

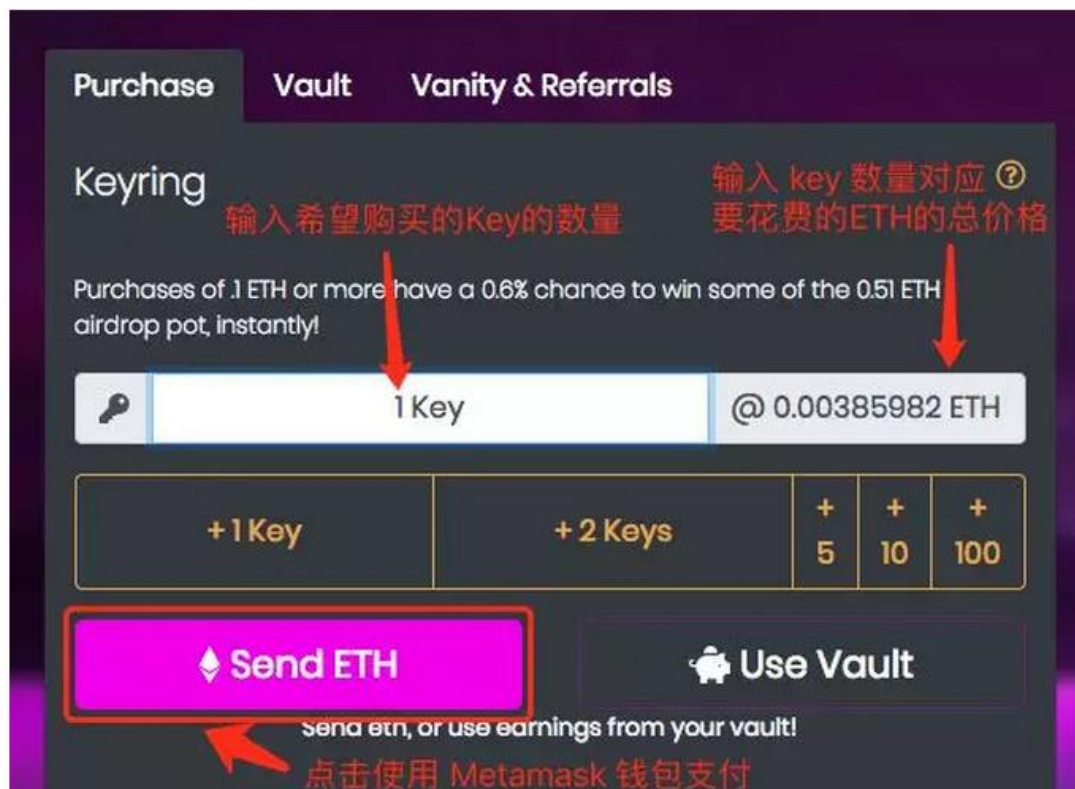


或者进入 <https://github.com/MetaMask/metamask-extension/releases>。下载选择最上面的 4.8.0.zip，然后解压到文件夹。击 MetaMask 的狐狸头图标，安装后第一次使用时会出一些提示，一直点接受，如图所示。

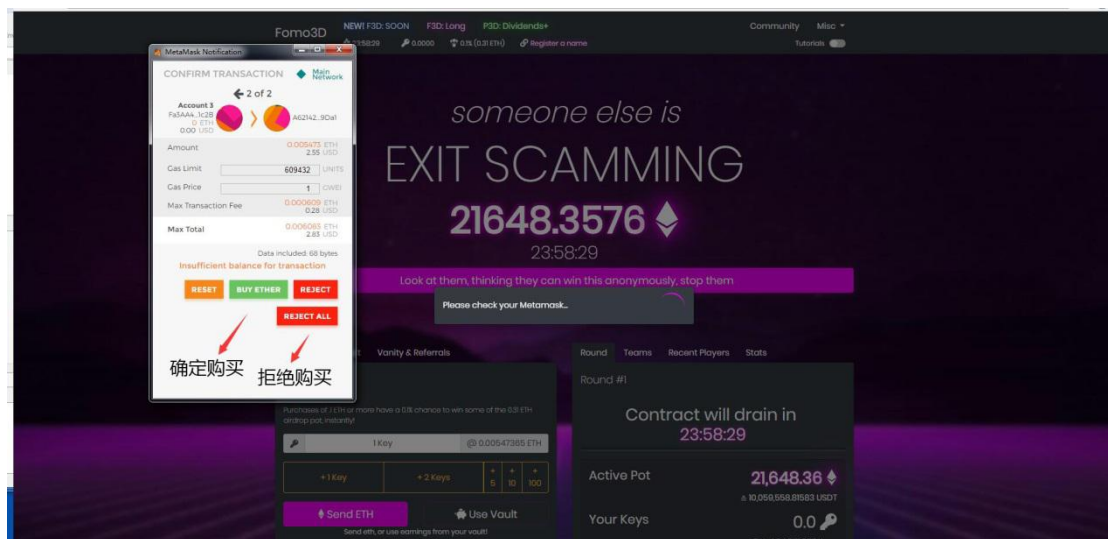


三、游戏简单操作方式

- 1、复制链接 <http://fm3d.me/> 并在浏览器中打开, 进入游戏页面
- 2、游戏页面上会显示当前局奖金池累计的 eth 数量, 当前每个 key 的购买价格, 游戏的倒计时等
- 3、各个按钮的解释如下
- 4、输入要买的 Key 数量, 输入后可以看到右侧自动计算出, 总计需花费多少数量的 ETH。



- 5、选择 **Send ETH** 并在 **Metamask** 钱包中确认。点击“SUBMIT”后耐心等待此次交易被以太坊矿工确认。



- 6、购买 **key** 成功后，即可享受躺赚。持有 **key** 的玩家会从系统每一笔 **Key** 的订单中获得收益。在右侧版面可以看到账户中持有的 **key** 数量，和当前收到的收益。
- 7、如果希望直接使用账户中得到的金额，再购买 **key**，则可以点击左侧面板的「**Use Vault**」按钮购买。
- 8、如果希望将收益提出，则只需要在左侧面板点击「**Vault**」，执行提币操作。提币收到的 **ETH** 不会减少 **key** 数量，因此提币后依然根据 **key** 持续收到奖励。
- 9、具体如图所示。

