




# FileZilla

Інструмент для налаштування FTP серверу



# Зміст

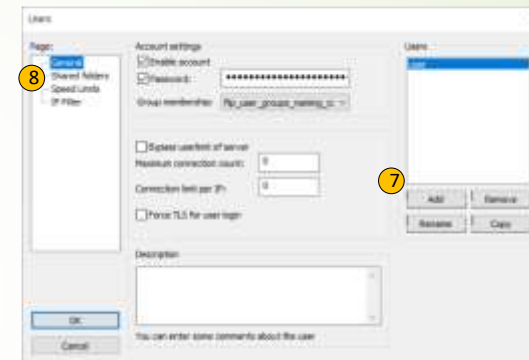
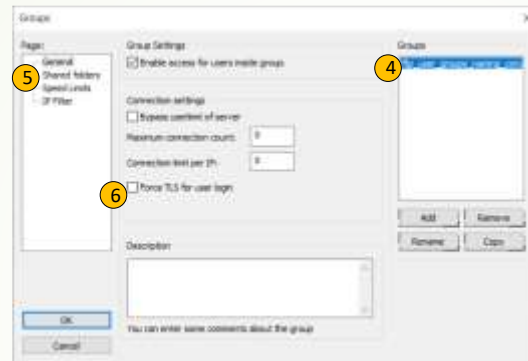
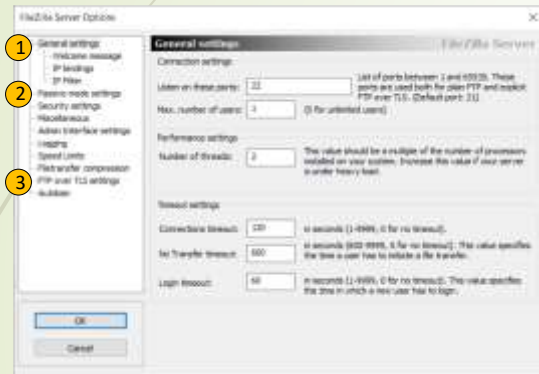
- Застосування
  - Налаштування
  - Запитання та відповіді
  - Корисні посилання
- 



# Застосування

FileZilla (сервер та клієнт) є безкоштовним та корисним програмним забезпеченням у випадку коли вам необхідно налаштувати FTP сервер та безпечне з'єднання до файлового ресурсу. Він дозволяє відносно швидко завести тимчасових користувачів та надати їм відповідні права для доступу на сервер. Оскільки ці продукти можна завантажити безкоштовно з інтернету, то вони не завжди вважаються безпечними. Залежить від сфери використання: банківська галузь, авіап перевезення, медична галузь, енергетична. Проте тим не менш її використання надає переваги для отримання ефективних важелів керування над інфраструктурою.

# Налаштування



Є різні вендори, які пропонують файлові сховища. Тож у випадку якщо дозволяє бюджет, то це може бути щось грандіозне. В нашому випадку це звичайна файлова система на персональному ПК.

На рисунках вище вказано послідовність, за допомогою якої ви можете виконати налаштування файлового сховища (серверна частина). Версії програмного забезпечення на момент завантаження:

- Сервер FileZilla\_3.53.0
- Клієнт FileZilla\_Server-0\_9\_60\_2

Також виконавши відповідні налаштування ви зможете вибрати режим(протокол) в якому ви хочете, щоб ваш клієнт приєднався до сервера.

Варто також звернути увагу на samba протокол. Також можливо є інші.

# Запитання





# Перелік посилань

- Офіційна документація FileZilla:  
<https://filezilla-project.org/>