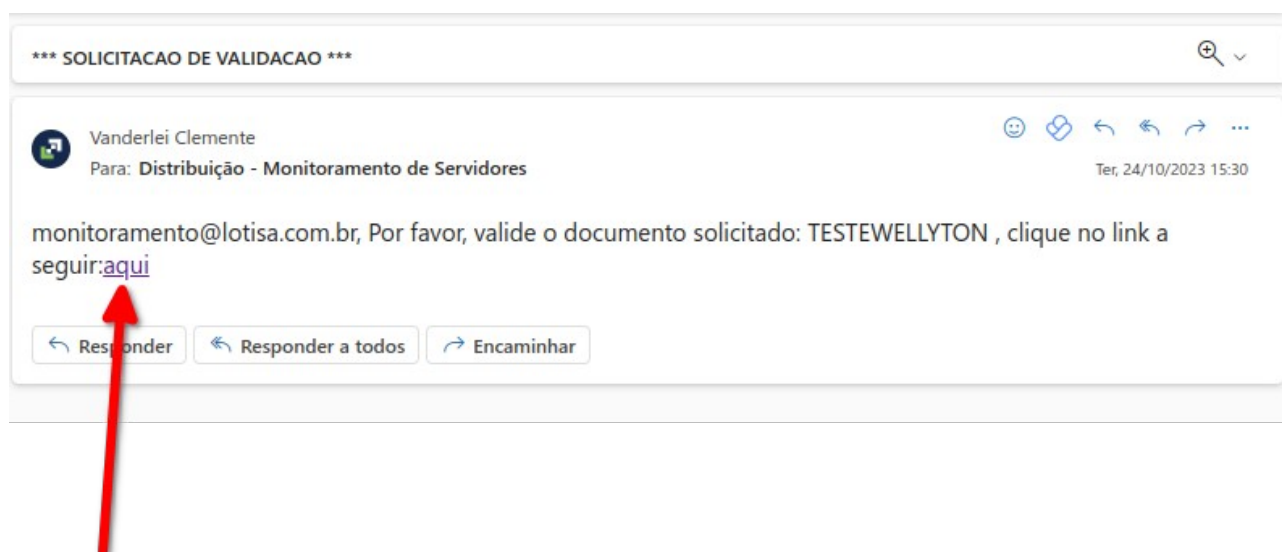


# MANUAL DE SISTEMA DE VALIDAÇÃO DE DOCUMENTOS

## Objetivo

Esse manual tem como objetivo, mostrar como funciona o sistema.

1) Você receberá um e-mail com um link para clicar e validar o documento, porem precisa ter atenção e preencher as informações necessárias:



2) Ao clicar no link você acessa essa tela, onde deve entrar com as informações que você possui.

**LOTISA**  
Hoje, Terça - Feira, 24 de Outubro 2023

**MENU DE ACESSO**  
[Tecnologia da Informação]

VALIDACAO DE DOCUMENTOS:

ID	DESCRICAO	DPTO	APROVADOR	STATUS	DOCUMENTO	DETALHES
109	TESTE		TESTE@lotisa.com.br	PENDENTE		


**DOCUMENTO**

**PREENCHA OS DADOS**

**CADASTRAR**




Pedido  
Fornecedor  
Vencimento  
Parcelas  
Centro de Custo  
Plano Financeiro  
Observacao Titulo  
**FORMA DE PAGAMENTO**  
Favorecido  
Banco  
Agencia  
Conta  
Pix  
**CADASTRAR**

- 3) Após o preenchimento o status muda para aprovado.  
Você pode ver os detalhes dos dados e o financeiro é notificado.  
Enquanto não for validado, o sistema continuara a enviar emails.

  
Hoje, Terça - Feira, 24 de Outubro 2023

**MENU DE ACESSO**  
[Tecnologia da Informação]

VALIDACAO DE DOCUMENTOS:

ID	DESCRICAO	DPTO	APROVADOR	STATUS	DOCUMENTO	DETALHES
109	TESTE	TESTE	teste@lotisa.com.br			

**STATUS APROVADO**

**AQUI ESTÃO OS DETALHES**