



中華大學觀光學院 資料視覺化

\$5.41 百萬

銷售總額

日期

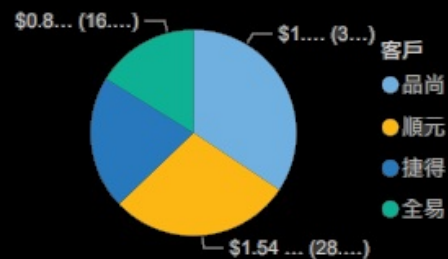
- 2019年1月3日
- 2019年1月4日
- 2019年1月11日
- 2019年1月16日

銷售總額 依據 年, 季 與 產品

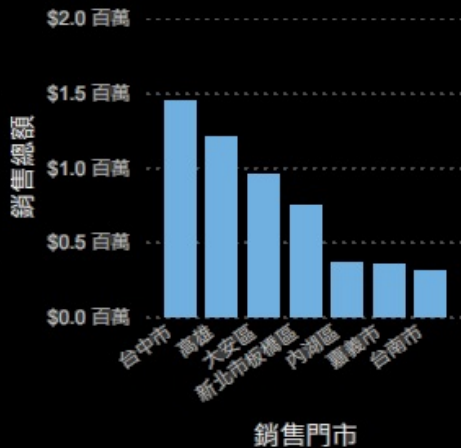
產品 ● 北海道... ● 沖繩5... ● 泰國6... ● 越南7...



銷售總額 依據 客戶



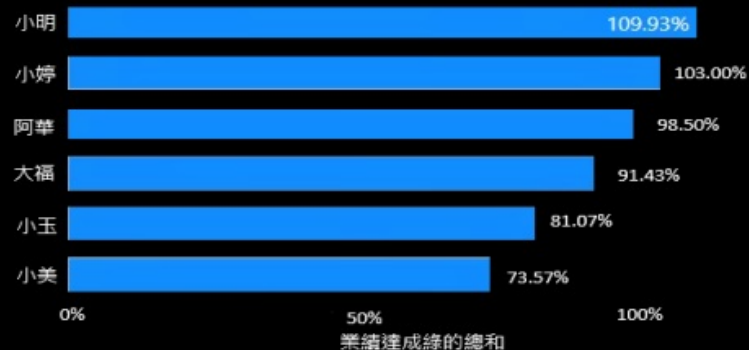
銷售總額 依據 銷售門市



銷售總額 與 月份的總和 依據 日期



業績達成率的總和依據員工



銷售總額 依據 產品



銷售總額依據銷售門市

