

如何在mac下sublime text 安装 emmet

tinywings (/u/214f35092308) [+ 关注](#)

2015.02.28 15:08* 字数 777 阅读 10637 评论 21 喜欢 32

(/u/214f35092308)

对于前端开发来说，Mac下最流行的coding工具不是DW，而是更简洁的sublime text。sublime text软件本身不能自动补充，这时就需要一款强大的插件——emmet。

如何安装插件呢？按照以往的经验，是下载插件后双击直接安装吗？还是要解压到特定文件夹？我尝试百度（原谅我用不了google）了sublime text、emmet、mac、下载、安装、插件等关键字的组合，搜索结果里只有少量有用的文章，点开后的内容往往雷同。文章中包含了大量的代码和认识却不看懂的词语，对于我这个编程小白来说犹如天书。我向一个前端大神求助，对方远程指挥我操作了一番，依然没有成功。后来根据大神发给我的一篇英文教程，自己重新照着操作了一遍，总算安装成功。

真正装完后发现过程其实没有我搜索到的中文教程中写的那么复杂。今天就把我看到的那篇英文教程的关键步骤翻译一下，作为自己的学习笔记。如果这篇文章有幸帮到其他遇到类似问题的同学，我会非常开心。

现在开始吧！

安装Package control

1.你需要安装正确版本的sublime text 3。下载地址在此：

<http://www.sublimetext.com/3>

2.打开sublime text 3，按CTRL + `或者在菜单中选择View > Show Console，可打开控制台——也就是下面的一条输入框。

3.在输入框中复制粘贴下以下代码：

```
import urllib.request,os; pf = 'Package Control.sublime-package'; ipp = sublime.installed_packages_path(); urllib.request.install_opener(urllib.request.build_opener(urllib.request.ProxyHandler())); open(os.path.join(ipp, pf), 'wb').write(urllib.request.urlopen('http://sublime.wbond.net/' + (https://link.jianshu.com?t=http://sublime.wbond.net/)' + pf.replace(' ', '%20')).read())
```

然后回车。这时可以看到鼠标变成了旋转的彩色圆圈，稍等片刻，一些代码出现在了控制台的上面。重启sublime text 3。

安装emmet

1.在sublime text 3中按下快捷键CTRL + SHIFT + P或者在菜单中选择Tools > Command Palette...

2.在弹出的输入框的自动提示中选择Package Control: Install Package。



3.输入Emmet并点击。此时emmet开始安装啦。等待几分钟，待最下面一行显示几行line，几个column时，emmet就算装好了。再次重启sublime text 3。

emmet的使用方法在这里，忘记了的同学可以再复习一下。

<http://blog.csdn.net/ys743276112/article/details/38133995>

等等，为什么还是不能自动补充呢？要先保存成html或者css的文件呀！现在是不是可以了呢？

英文教程地址在此，如果小伙伴们在安装过程中还有其他问题可以参考下原版。

<http://www.ishaanrawat.com/install-emmet-sublime-text-3/>

前端学习笔记 (/nb/431146)

举报文章 © 著作权归作者所有



tinywings (/u/214f35092308)

写了 3175 字，被 15 人关注，获得了 32 个喜欢
(/u/214f35092308)

+ 关注

小礼物走一走，来简书关注我

赞赏支持

喜欢 (/sign_in?utm_source=desktop&utm_medium=not-signed-in-like-button) | 32



更多分享

(<http://cwb.assets.jianshu.io/notes/images/648616/>)



(/apps/download?utm_source=nbc)



登录 (/sign_in?utm_source=desktop&utm_medium=not-signed-in-comment-form)

21条评论 只看作者

按喜欢排序 按时间正序 按时间倒序



基尔希埃米尔 (/u/b8cde9595911)

2楼 · 2015.06.01 16:52

(/u/b8cde9595911)
谢谢你

👍 赞 💬 回复



云hom (/u/a07cb0dc8e44)

3楼 · 2015.11.08 23:27

(/u/a07cb0dc8e44)
已安装成功，谢谢分享！

👍 赞 💬 回复



破破破破破破破破破破 (/u/b57eef063044)

4楼 · 2015.12.28 14:38

(/u/b57eef063044)
非常感谢

👍 赞 💬 回复



飘摇的水草 (/u/e5f71c545ae3)

5楼 · 2016.01.05 10:00

(/u/e5f71c545ae3)

👍 赞 💬 回复



飘摇的水草 (/u/e5f71c545ae3)

6楼 · 2016.01.05 10:01

(/u/e5f71c545ae3)
谢谢, 已成功

👍 赞 💬 回复



狂想 (/u/eca0973b93b6)

7楼 · 2016.01.12 14:05

(/u/eca0973b93b6)
非常感谢

👍 赞 💬 回复



f3488b2a6987 (/u/f3488b2a6987)

8楼 · 2016.05.24 11:06

(/u/f3488b2a6987)
谢谢, 成功

👍 赞 💬 回复



LeeDev (/u/63fc406d5d79)

9楼 · 2016.06.24 11:07

(/u/63fc406d5d79)
好人

👍 赞 💬 回复



GeekDmm (/u/ffdeb0f6e806)

10楼 · 2016.07.28 11:19

(/u/ffdeb0f6e806)
前端初学者感谢

👍 赞 💬 回复



bluce_l (/u/4e9e1e4ca451)

11楼 · 2016.08.05 16:24

(/u/4e9e1e4ca451)
出现 loading pyv8 binary ,pleaseWait 是什么原因? ?

👍 赞 💬 回复



中流者结使也 (/u/4159f72691d2)

12楼 · 2016.08.21 18:36

感谢!159f72691d2)

👍 赞 💬 回复



猿序程续缘 (/u/4df2374eab7d)

13楼 · 2016.10.20 11:48

(/u/4df2374eab7d)

下载安装完了还是没有提示mac机器

👍 赞 💬 回复



jiaming_ (/u/b9f85fba02e1)

14楼 · 2016.10.30 17:23

(/u/b9f85fba02e1)

安装emmet 第二部貌似选择 Package Control:advanced Install Package 🙄

👍 赞 💬 回复



小小棒棒糖 (/u/4501d2bfa838)

15楼 · 2017.01.19 09:23

(/u/4501d2bfa838)

你安装Package control第3步，需要改一下，直接贴会失败，应该某个单词连在一起了。你可以你markdown语法的“”，别用>

👍 赞 💬 回复

小小棒棒糖 (/u/4501d2bfa838): 嗯，我看错了，我用的2.0用的那个命令

2017.01.19 09:41 💬 回复

✍ 添加新评论



\ 867 (/u/7c0127a422b9)

16楼 · 2017.02.09 22:05

(/u/7c0127a422b9)

我遇到了一个问题：安装package control的第三步时候出现了【File is not a zip file】这个错误，解决方法是去到【<https://packagecontrol.io/installation#st3>】获取最新的安装代码。记录方便后面的人！

👍 赞 💬 回复

```
\ 867 (/u/7c0127a422b9): 网址需要翻.墙，这是最新代码：【import
urllib.request,os,hashlib; h = 'df21e130d211cfc94d9b0905775a7c0f' +
'1e3d39e33b79698005270310898eea76'; pf = 'Package Control.sublime-package'; ipp =
sublime.installed_packages_path(); urllib.request.install_opener(
urllib.request.build_opener(urllib.request.ProxyHandler())); by = urllib.request.urlopen(
'http://packagecontrol.io/ (http://packagecontrol.io/) + pf.replace(' ', '%20')).read(); dh =
hashlib.sha256(by).hexdigest(); print('Error validating download (got %s instead of %s),
please try manual install' % (dh, h)) if dh != h else open(os.path.join(ipp, pf), 'wb'
).write(by)】
```


2017.02.09 22:06 💬 回复

```
aofeilin (/u/f3cd254b4ed7): @ \ 867 (/u/7c0127a422b9) 为什么我的总是失败>>> import
urllib.request,os,hashlib; h = 'df21e130d211cfc94d9b0905775a7c0f' +
'1e3d39e33b79698005270310898eea76'; pf = 'Package Control.sublime-package'; ipp =
sublime.installed_packages_path(); urllib.request.install_opener(
urllib.request.build_opener(urllib.request.ProxyHandler())); by = urllib.request.urlopen(
'http://packagecontrol.io/ (http://packagecontrol.io/) + pf.replace(' ', '%20')).read(); dh =
hashlib.sha256(by).hexdigest(); print('Error validating download (got %s instead of %s),
please try manual install' % (dh, h)) if dh != h else open(os.path.join(ipp, pf), 'wb'
).write(by)
Traceback (most recent call last):
File "./python3.3/urllib/request.py", line 1248, in do_open
```

```
File "/python3.3/http/client.py", line 1065, in request
File "/python3.3/http/client.py", line 1103, in _send_request
File "/python3.3/http/client.py", line 1061, in endheaders
File "/python3.3/http/client.py", line 906, in _send_output
File "/python3.3/http/client.py", line 844, in send
File "/python3.3/http/client.py", line 822, in connect
File "/python3.3/socket.py", line 435, in create_connection
File "/python3.3/socket.py", line 426, in create_connection
OSError: [Errno 65] No route to host
```

During handling of the above exception, another exception occurred:

```
Traceback (most recent call last):
File "<string>", line 1, in <module>
File "/python3.3/urllib/request.py", line 156, in urlopen
File "/python3.3/urllib/request.py", line 469, in open
File "/python3.3/urllib/request.py", line 487, in _open
File "/python3.3/urllib/request.py", line 447, in _call_chain
File "/python3.3/urllib/request.py", line 1274, in http_open
File "/python3.3/urllib/request.py", line 1251, in do_open
urllib.error.URLError: <urlopen error [Errno 65] No route to host>
2017.05.18 10:31 回复
```

 添加新评论

1

2

下一页

被以下专题收入，发现更多相似内容



墨狂之逸才 (/c/ca4068679198?

utm_source=desktop&utm_medium=notes-included-collection)

如何在mac下sublime text 安装 emmet (/p/986f323bfaf6?utm_campaign=...

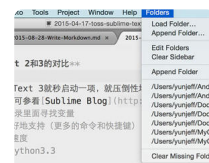
对于前端开发来说，Mac下最流行的coding工具不是DW，而是更简洁的sublime text。sublime text软件本身不能自动补充，这时就需要一款强大的插件——emmet。如何安装插件呢？按照以往的经验，是下载插件



夢想家李强 (/u/6d478703e65a?

utm_campaign=maleskine&utm_content=user&utm_medium=seo_notes&utm_source=recommendation)

(/p/dca423358574?



utm_campaign=maleskine&utm_content=note&utm_medium=seo_notes&utm_source=recommendation)

Sublime Text 使用小结 (/p/dca423358574?utm_campaign=maleskine&...

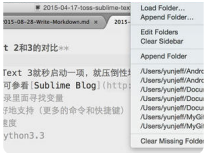
Sublime Text：一款具有代码高亮、语法提示、自动完成且反应快速的编辑器软件，不仅具有华丽的界面，还支持插件扩展机制，用她来写代码，绝对是一种享受。相比于难于上手的Vim，浮肿沉重的Eclipse，VS，



xiaotao123 (/u/6d6ae4ecb12c?


utm_campaign=maleskine&utm_content=user&utm_medium=seo_notes&utm_source=recommendation)

(/p/5bb7372f542b?



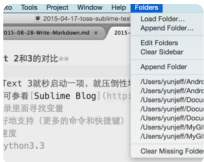
utm_campaign=maleskine&utm_content=note&utm_medium=seo_notes&utm_source=recommendation)
如何优雅地使用Sublime Text3 (/p/5bb7372f542b?utm_campaign=male...

Sublime Text: 一款具有代码高亮、语法提示、自动完成且反应快速的编辑器软件，不仅具有华丽的界面，还支持插件扩展机制，用她来写代码，绝对是一种享受。相比于难于上手的Vim，浮肿沉重的Eclipse，VS，

 追風逸少、 (/u/b9f7a31fc76d?


utm_campaign=maleskine&utm_content=user&utm_medium=seo_notes&utm_source=recommendation)

(/p/3cb5c6f2421c?



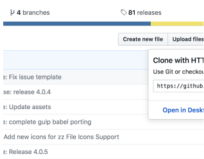
utm_campaign=maleskine&utm_content=note&utm_medium=seo_notes&utm_source=recommendation)
如何优雅地使用Sublime Text3 (/p/3cb5c6f2421c?utm_campaign=male...

Sublime Text: 一款具有代码高亮、语法提示、自动完成且反应快速的编辑器软件，不仅具有华丽的界面，还支持插件扩展机制，用她来写代码，绝对是一种享受。相比于难于上手的Vim，浮肿沉重的Eclipse，VS，

 晚晴幽草 (/u/9aae3d8f4c3d?


utm_campaign=maleskine&utm_content=user&utm_medium=seo_notes&utm_source=recommendation)

(/p/b2e9675da909?



utm_campaign=maleskine&utm_content=note&utm_medium=seo_notes&utm_source=recommendation)
自用Sublime Text 插件主题配置大全 (/p/b2e9675da909?utm_campaign=...

下载地址:Sublime Text 原则上收费的，但可以试用，试用期是免费的，在试用期间会提示你购买。package control 首先必须要介绍的就是这个，它是用来进行插件管理的，插件的安装、查看、删除都可以用package

 S在机场等一艘船 (/u/507488c9949b?


utm_campaign=maleskine&utm_content=user&utm_medium=seo_notes&utm_source=recommendation)

(/p/48a97d429f33?



utm_campaign=maleskine&utm_content=note&utm_medium=seo_notes&utm_source=recommendation)
不如干杯🍷 (/p/48a97d429f33?utm_campaign=maleskine&utm_conte...


今天江上的雾很大 灰蒙蒙的 踩着高跟鞋 穿着套裙一步步靠近江边 状似优雅 不觉甚美 不过是水 还是略脏的那种 并不嫌弃 歪着脑袋想了半天 还是蹲了下来 总归对面没人 可行 踩着高跟鞋蹲着真真不自在啊 心里念叨

 王娟_ (/u/3458f7c12f0b?

utm_campaign=maleskine&utm_content=user&utm_medium=seo_notes&utm_source=recommendation)

车险折扣大全 (/p/e3a6dc80a8e8?utm_campaign=maleskine&utm_cont...


交强险：（以五座车为例） 第一年950（标准保费）， 第二年855（9折）， 第三年760（8折）， 第四年665（7折最低） 以上折扣为上一年度未出险的情况，如果出险： 有责任事故一次950（不打折） 有责任事

 谢辉中国平安 (/u/daec4ced8517?

utm_campaign=maleskine&utm_content=user&utm_medium=seo_notes&utm_source=recommendation)

恐慌的终点，贪婪的开始 (/p/3b7f50007c31?utm_campaign=maleskine...


1、盘面一览 周五大盘小幅低开后，可以说早盘的行情都是跟随着受脱欧的结果影响最敏感的恒生指数走的：随着票数统计的差距不断扩大，恒生指数不断下挫，沪指也不断下挫，最终在午后确认脱欧后快速跳

 阿凯古 (/u/1de55df59f2e?

utm_campaign=maleskine&utm_content=user&utm_medium=seo_notes&utm_source=recommendation)

建立自己的品牌 (/p/63a02fc3bad8?utm_campaign=maleskine&utm_co...

今天周六，在家休（huang）息（fei）了一天，没有出门，没有洗脸、没有刷牙、没有洗澡。本来计划下午2点听一场讲座，然后晚上去把定制的衣服取回来。实际情况是在家看了几个电影，几集电视剧，打了几局

 姑苏公子 (/u/d4543b4a54c6?

utm_campaign=maleskine&utm_content=user&utm_medium=seo_notes&utm_source=recommendation)


(/p/5ba22b3fd942?



utm_campaign=maleskine&utm_content=note&utm_medium=seo_notes&utm_source=recommendation)

北京之旅：准备+总结2（涵盖必游景点攻略） (/p/5ba22b3fd942?utm_ca...

北京景点门票普遍价格较低，跟家门口的5A景点对比，实在是便宜！！！本文包括：D2故宫+恭王府、D3颐和园+圆明园、D4八达岭长城、D5国家博物馆，共6个景点 D1：天安门（略）。D2：故宫、恭王府

 Hey_Love (/u/2093b3a19fc2?

utm_campaign=maleskine&utm_content=user&utm_medium=seo_notes&utm_source=recommendation)