

VOL. 6

Workshop Patagonia

SAN MARTIN DE LOS ANDES

DICIEMBRE 2024

¡Es hora de contar tu historia!

¡Hola!

Que lindo encontrarte por acá.

Somos Agus Carfi y Api Bersanini, fotógrafas y realizadoras audiovisuales.

La idea de esta experiencia es que vivamos juntos unos días increíbles recorriendo la Patagonia mientras practicamos, aprendemos y charlamos sobre el mundo de la fotografía, el filmmaking, la creatividad, el storytelling y las redes sociales.

Vamos a enseñarte todo lo que fuimos aprendiendo en nuestros años de trabajo y experiencias!





¿Que incluye el viaje?

De principio a fin vas a tener todo resuelto, sólo vas a tener que preocuparte por cargar las baterías de la cámara y disfrutar!

Hospedaje en la montaña

5 noches en Refugio del Lobo (casa cerrada para el grupo), con ropa blanca y servicio de limpieza incluido. Habitación compartida con baño privado.

Todas las comidas incluidas

Hambre no vamos a pasar y qué rico que vamos a comer: las 4 comidas incluidas + bebidas.

Entrada, plato principal, postre y tragos/vino/cerveza en la cena. Comida gourmet, menús personalizados (apto vegano/vegetariano/sin tacc/etc) y opción TAKE AWAY para los días de excursión.

Traslados. (Alguna vez te imaginaste recorriendo la Patagonia en una caravana de 4x4 llena de fotografos manijas?)

Traslados ida y vuelta de todas las excursiones

Entradas a los Parques Nacionales y comunidades

Cualquier consumo personal por fuera de los servicios que se ofrecen no están incluidos dentro del presupuesto del viaje.



Workshop audiovisual

Durante el viaje vamos a enseñarles todo sobre fotografía, filmmaking, storytelling, creatividad y redes.
¿Y qué mejor lugar que la Patagonia para poner en práctica todo lo aprendido y lo que ya sabemos?

Talleres prácticos en la montaña!

Foto y video

Recursos creativos

Espacios de edición y sacarse dudas

Storytelling y creatividad

Creación de contenido de valor

Cómo comunicar nuestra historia

Transmitir un mensaje

Taller de astrofotografía

Configuración de la cámara

Herramientas necesarias

Tips y apps fundamentales

Práctica bajo el cielo de la Patagonia


(con fogón y un vinito que acompañe claro)

Cómo mostrar tu trabajo

Desarrollo de propuestas y presupuestos

Armado de portfolio

La importancia del networking






Curso nivelatorio previo

Para poder aprovechar el viaje al 100% vamos a tener un par de encuentros virtuales previos para que puedas aprender lo básico sobre la fotografía, el video y la edición.

Conceptos principales de la cámara y el video

Lenguaje fotográfico y audiovisual

Edición básica de fotografía y video en Adobe Lightroom +
Adobe Premiere



¡Hora de explorar!

Vamos a ir a buscar los mejores amaneceres, atardeceres, cielos estrellados y todos los paisajes de película que nos regala la Patagonia!

Excursiones:

Misión atardecer: Vamos a buscar el atardecer a un spot único con las mejores vistas del lago Lacar y del pueblo de San Martín de los Andes.


Amanecer frente a un volcán - Junín de los Andes: Vamos a pasar un día entre volcanes, araucarias y playas de arena negra recorriendo la zona del Volcán Lanín + Lago Huechulafquen + Cascada El Saltillo + Lago Paimún.

Trekking a la Laguna Rosales: Vamos a adentrarnos en la montaña para descubrir un valle y una laguna que parecen de cuento; y subir un pequeño cerro que nos va a dar una vista panorámica perfecta para fotografiar.

Explorar Villa Meliquina: Vamos a ir a buscar rincones increíbles en el Lago Meliquina + Casa de Piedra + Pozones de Caleufú.

Juegos, fogones en el bosque, mates en la montaña y más. Espacio de edición, retos creativos y descanso. ¡Siempre vamos a armar alguna movida!

Las excursiones y actividades están sujetas a modificación según clima.





Preguntas frecuentes:

¿Que tengo que llevar?

Cámara mirrorless, reflex o semireflex.

Computadora con Adobe Lightroom y Premiere (o los programas que vos uses para edición en caso de que ya los conozcas)

Trípode (si no tenes no hay problema, avisanos así lo tenemos en cuenta para la planificación del trip)

Calzado adecuado y ropa cómoda para los días de montaña.

¿Tengo que tener experiencia en foto y video?

No hace falta, con el curso previo nivelatorio vas a poder aprovechar el viaje para generar todo el contenido de foto y video que quieras. Y si ya tenés experiencia en este mundo vas a recorrer la Patagonia en grupo mientras conectas con otros colegas y seguís ampliando tu experiencia y conocimientos.

¿Incluye el avión?

No, el traslado desde tu ciudad hacia San Martín de los Andes no está incluido.

Podés venir desde dónde quieras y como quieras, lo importante es que el 16 de Abril llegues a la casa.

En base a tu horario de llegada te vamos a recomendar nuestro traslado de confianza para que puedas gestionar el traslado in/out al aeropuerto o terminal de ómnibus (no incluido en el presupuesto).





CONTACTO

Si tenés alguna consulta
no dudes en mandarme mensajito!

@aguscarfi
heycarfi@gmail.com



¡NOS VEMOS PRONTO,
LA PATAGONIA NOS ESPERA!