

Guatemala 3 de abril de 2020

Conta-035-20 NV

Señores

**Comisión Técnica de Evaluación****Ministerio de Salud Pública y Asistencia Social**

Presente

Estimados señores:

Reciban un cordial y atento saludo de la Asociación El Refugio de la Niñez, Organización No Gubernamental de Derechos Humanos, que trabaja con niñez y adolescencia víctima y sobreviviente de violencia sexual, explotación y trata de personas.

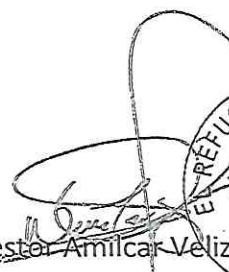

Actualmente la organización ejecuta sus programas con apoyo del Estado de Guatemala, a través del Ministerio de Salud Pública y Asistencia Social, para contribuir con la rehabilitación de niñas, niños y adolescentes víctimas de violencia sexual y trata de personas en todo el país convenio pendiente.

En cumplimiento a los requerimientos de la Comisión Técnica de Evaluación del Viceministerio Administrativo, del Ministerio de Salud Pública y Asistencia Social, hago entrega del informe de transparencia fiscal de forma física y un CD que contiene el informe de manera digital, correspondiente al periodo del 1 al 31 de marzo de 2020.

Agradezco el apoyo brindado por el Gobierno de Guatemala a la Asociación en la realización de su trabajo.

Sin otro particular, me suscribo de usted

Atentamente,

  
  
Nestor Amílcar Veliz  
Gerente de Contabilidad

MINISTERIO DE SALUD PÚBLICA Y ASISTENCIA SOCIAL  
VENTANILLA ÚNICA -SIAD-

No. DE CASO: VU 217573

FECHA: 03/04/20 HORA: 09:00

FIRMA: MESUBAP SIAD: \_\_\_\_\_

1674-7474 y preguntar por el No. de caso

## ANEXO "C" - DEF 1

## INFORME DE AVANCE FÍSICO Y FINANCIERO DE ENTIDADES RECEPTORAS DE SUBSIDIOS O SUBVENCIONES CON RECURSOS DEL ESTADO

**Base Legal:**  
 Artículo 32 Bis del Decreto No. 101-97, Ley Orgánica del Presupuesto.  
 Artículo 9 del Acuerdo Gubernativo No. 300-2017 que aprobó la distribución analítica del Presupuesto General de Ingresos y Egresos del Estado para el Ejercicio Fiscal 2018.  
 Artículo 23 del Decreto No. 50-2016, Ley del Presupuesto General de Ingresos y Egresos del Estado para el Ejercicio Fiscal 2017, vigente nuevamente para el Ejercicio Fiscal 2018.  
 Artículos 14 y 15 del Acuerdo Gubernativo No. 55-2016, Reglamento de Manejo de Subsidios y Subvenciones.

Responsable de la actualización de la información: **Néstor Amilcar Véliz Medina**

Informe correspondiente al mes de:

**Marzo 2020**

Fecha de actualización:

**1/04/2020**

I. DATOS GENERALES DE LA ENTIDAD RECEPTORA DE SUBSIDIOS O SUBVENCIONES	
1. Nombre o razón social	EL REFUGIO DE LA NIÑEZ ONG
2. Código de entidad receptora	CODIGO PENDIENTE
3. Número de Identificación Tributaria (NIT)	6591286-6
4. Domicilio fiscal	4ta. Avenida 10-52 Zona 9
5. Página de internet y números telefónicos	http://www.refugiodelaninez.org.gt/ - 22946200 - ninet@refugiodelaninez.org.gt - direccionfinanciera@refugiodelaninez.org.gt
6. Nombre del representante legal	LUZ MARINA LOPEZ SAMAYOA
7. Número y fecha del convenio	Pendiente
8. Número y fecha de la disposición legal que autoriza el convenio	Pendiente
9. Objetivo general del subsidio o subvención	Contribuir con la rehabilitación de niñas, niños y adolescentes víctimas de violencia sexual y trata de personas de todo el país.
10. Indicadores y resultados	898 niñas, niños y adolescentes víctimas de violencia sexual y trata de personas en rehabilitación se recuperan física y emocionalmente. 2,545 niñas, niños, adolescentes víctimas de violencia sexual y trata de personas; y sus familiares reciben seguimiento terapéutico ambulatorio para su recuperación emocional.
11. Nombre de la institución pública que otorga el subsidio o subvención	Ministerio de Salud Pública y Asistencia Social
12. Monto anual en Q.	Q 4,700,000.00

II. INFORMACIÓN DE AVANCE FÍSICO Y FINANCIERO ANUAL										
No.	Metas	Unidad de Medida (U)	Avance Físico de la Ejecución			Avance Financiero de la Ejecución			Observaciones (Justificación de variaciones)	
			Cantidad			Monto (en Quetzales)				
			Programada Anual	Ejecutada Acumulada	% de Ejecución	Total Programado Anual	Ejecutado Acumulado	% de Ejecución		
1	Atención integral a niñas y adolescentes víctimas de violencia sexual y trata de personas	Servicios	5,806	1,445	25%	3,709,582.40		572,782.65	15.44%	
2	Seguimiento terapéutico ambulatorio a víctimas de violencia sexual y trata de personas	Servicios	3,000	747	25%	990,417.60		163,097.33	16.47%	
TOTAL			8,806	2,192	25%	Q 4,700,000.00	0 -	Q735,879.98	15.66%	

III. INFORMACIÓN DE AVANCE FÍSICO Y FINANCIERO MENSUAL														
No.	Metas	Unidad de Medida	Avance	Ejecución										
				Enero	Febrero	Marzo	Abril	Mayo	Junio	Julio	Agosto	Septiembre	Octubre	Noviembre
1	Atención integral a niñas y adolescentes víctimas de violencia sexual y trata de personas	Servicios	Financiero	198,793.74	167,553.37	366,447.54								
			Físico	478	483	484								
2	Seguimiento terapéutico ambulatorio a víctimas de violencia sexual y trata de personas	Servicios	Financiero	64,614.26	58,929.85	68,823.32								
			Físico	249	249	249								



IV. POBLACIÓN BENEFICIADA (2)										
Departamento	Municipio	Número de personas por rango de edad								Observaciones
		Mujeres				Hombres				
		0-15	16-30	31-45	46 y más	0-15	16-30	31-45	46 y más	
Alta Verapaz	Cahabon	2		5				2	1	
Alta Verapaz	Senahú									
Alta Verapaz	Raxruhá	3	2	6				2		
Alta Verapaz	San Pedro Carchá	1	4	4	3					
Alta Verapaz	Chisec		8		1					
Alta Verapaz	Cobán	3	20	9	9			4	2	
Alta Verapaz	Tac Tic	12	6	10	1		1	3		
Alta Verapaz	San Juan Chamelco		2	2			2			
Alta Verapaz	Fray Bartolomé de las Casas		2				3			
Alta Verapaz	Santa cruz el chol	1		3						
Alta Verapaz	Tucurú			1					1	
Alta Verapaz	Tamahú			1				1		
Alta Verapaz	Santa Catalina la Tinta									
Baja Verapaz	Purulhá	7	4	8	6	3		1		
Baja Verapaz	Salamá	13	1	18		2				
Baja Verapaz	Rabinal									
Baja Verapaz	San Jerónimo	2	1	1	2			2		
Chimaltenango	San Martín Jilotepeque		7							
Chimaltenango	Zaragoza	9								
Chimaltenango	San José Puaquil	7								
Chimaltenango	Acatenango	7			1					




Escuintla	Escuintla	64		7		2		2	
Escuintla	Guanajuazapa	14							
Escuintla	Tiquisate	1	1	5			1	1	
Escuintla	Sipacate	8							
Escuintla	Palin	1		1		1			
Escuintla	San José		7						
Escuintla	Masagua			2					
Escuintla	Siquinalá						2		
Guatemala	Villa Nueva	15		1	2			2	
Guatemala	Guatemala	85	50	8	4	17	1	3	
Guatemala	Ciudad Quetzal								
Guatemala	Mixco	10		3		2			
Guatemala	Villa Canales	8						2	
Jalapa	Jalapa				1				
Jalapa	Agua Blanca	7						1	
Jutiapa	El Progreso	8							
Chiquimula	Chiquimula		1						
Sacatepequez	San Lucas	9	9	2				2	
Sacatepequez	Sumpango	8		2					2
Quetzaltenango	Zunil	3	1					1	
Quetzaltenango	Coatepeque	6	2			6			
Quetzaltenango	Cantel	1							
Quetzaltenango	Cojola	7	1						
Quetzaltenango	Concepción Chiquirichapa	3							
Quetzaltenango	El Nuevo Palmar								
Quetzaltenango	Quetzaltenango	8							
Quetzaltenango	La Esperanza								
Quetzaltenango	Concepción Chiquirichapa						1		
San Marcos	Tacaná		3						1
San Marcos	Nuevo Progreso	9		1					
San Marcos	La Reforma	8			1				
San Marcos	San Rafael pie de la Cuesta	2	1	1					
San Marcos	Tecún Uman		3	1					
San Marcos	Pajapitas				1				
Retalhulou	San Felipe	2							
Santa Rosa	Barberena								
Suchitepéquez	San Miguel Panam	7							
Sololá	Santa Lucia Utatlan	3							
Sololá	Santa Catarina Ixtahuacán	3						2	
Totonicapán	Totonicapán			1		4			
Totonicapán	Santa Lucia la Reforma	2				3		1	
Totonicapán	Santa María Chiquimula	2		1					
TOTAL		371	136	104	32	40	9	33	8

V. PERSONAL CONTRATADO CON RECURSOS DEL SUBSIDIO O SUBVENCIÓN					
No.	Apellidos y Nombres	Código Único de Identificación (CUI)	Monto del contrato Q.	Plazo del contrato (meses)	Monto pagado en el mes
1	CLARA MARIA LOPEZ MAZIN	235665720101	188,847.94	12 meses	12,755.71
2	ELDA FABIOLA GONZALEZ	1574241461601	79,641.72	12 meses	5,407.22
3	JULIA FERNANDA ALONZO CHIAN	1584981000101	188,847.94	12 meses	12,755.71
4	BORIS ESTUARDO MONZON OLIVO	2515887340101	188,847.94	12 meses	12,755.71
5	LEONEL ASORUBAL DUBON BENDFELDT	1722958310101	176,399.30	12 meses	11,869.91
6	MARIO OSWALDO CASTILLO PEREIRA	1707214690301	96,003.97	8 meses	9,079.25
7	FLOR DE MARIA SICAL JIMENEZ	1829748550101	52,225.03	12 meses	3,653.10
8	MARIA ISABEL CHOCON XAJAP	2305448780112	115,495.56	12 meses	7,819.83
9	MIGUELINA JOSEFINA LOPEZ PEREZ	2587819121321	52,225.03	12 meses	4,664.06
10	SOYLA MARINA GARCIA SANCHEZ	1878957590712	79,641.72	12 meses	5,407.22
11	NESTOR AMILCAR VELIZ MEDINA	2405597380101	79,919.76	12 meses	5,084.07
12	ELSA DINORA CHAVARRIA	1635609782214	105,109.46	12 meses	5,865.51
13	VILMA YUTAN	1695486850101	19,130.41	1 mes 8 dias	5,407.22
14	ILDA ESPERANZA ALVARADO SITAVI	2078721120404	52,225.03	12 meses	5,407.22
15	RINA LUCRECIA GARCIA	1715236380101	79,641.72	12 meses	5,407.22
16	GLORIA PUC	2117621990304	79,641.72	12 meses	5,407.22
17	GABRIELA MARIA MARTINEZ GARCIA	1809319110101	95,865.00	8 meses y 9 dias	12,755.71
18	JORGE HUMBERTO ESCOBAR	2252259051908	25,200.00	6 meses	4,621.47
19	BLANCA KARINA CONTRERAS	2214854300101	23,100.00	1 mes 25 dias	8,543.61
20	ZOLA ESPERANZA AJUCHAN CHIS	2642139390101	9,659.35	1 Mes	7,819.83
21	JENNIFER ANDREA GRAMAJO	2384393480101	14,180.00	2 meses	7,819.83
22	SANDRA LISSETE LOPEZ PALENCIA	1848297200101	11,112.00	4 meses	12,755.71
23	SANDRA NOHEMI ORDONEZ CORDOVA	1856528831506	58,920.00	12 meses	5,407.22
24	GRACIELA BUC LOPEZ	3088684550405	36,575.00	11 meses	3,653.10
25	SANDRA ISABEL MORALES MENDOZA	1854331620704	24,550.00	5 meses	5,407.22
26	LIGIA MARIA RALDA ORTIZ	1688119440101	93,508.33	7 meses 19 dias	13,530.40
27	EVELYN MARIA GONZALEZ OCHOA	2444103560101	144,000.00	12 meses	24,000.00
TOTAL PERSONAL CONTRATADO					225,060.28

VI. RESUMEN DE GASTOS EFECTUADOS CON EL SUBSIDIO O SUBVENCIÓN			
No.	Descripción	Monto ejecutado en el mes	Monto ejecutado acumulado
1	Recurso Humano	225,060.28	612,184.04
2	Gastos de movilización (viáticos y combustible)	9,867.99	24,835.79
3	Mantenimiento y reparación de medios de transporte	-	-
4	Servicios Básicos (energía, agua potable, telefonía, extracción de basura)	13,013.33	48,608.26
5	Alquileres (centros de recuperación emocional y física, clínicas psicológicas)	-	-
6	Mantenimiento y reparación de equipo y mobiliario	-	1,675.00
7	Mantenimiento y reparación de instalaciones	535.00	2,004.00
8	Servicios de vigilancia	-	-
9	Servicios Terapéuticos	5,228.00	14,501.59
10	Alimentos para personas	6,270.00	19,000.36
11	Textiles y vestuario	246.50	464.50
12	Útiles de limpieza y productos sanitarios	1,799.00	4,706.65
13	Gastos médicos, medicamentos, laboratorios y hospitalarios	1,790.16	4,176.79
14	Gas propano	2,540.00	2,540.00
15	Papelería, útiles y suministros	206.50	1,133.00
16	Desechos hospitalarios	-	-
TOTAL GASTOS DE FUNCIONAMIENTO		266,556.76	735,879.98

  
 Néstor Amílcar Véliz Medina  
 Contador General  


  
 Boris Estuardo Monzón Olivo  
 Director Financiero  
