

Vejledning til værktøjet CVR-flyt

Erhvervshus Fyn & GeoØst

12-10-2023

Om værktøjet CVR-flyt

Anvendelse

CVR-flyt er et værktøj til monitorering af ændringer i den kommunale virksomhedsdemografi.

Værktøjet giver mulighed for at se tilflyttede, fraflyttede, nyetablerede og ophørte virksomheder i den valgte kommune inden for en specificeret tidsperiode.

CVR-flyt er baseret på CVR-data og giver dermed mulighed for hurtigt at kunne få kontaktoplysning på bl.a. tilflyttede og nyetablerede virksomheder i kommuner til brug for fx udsendelse af velkomstbreve.

Data

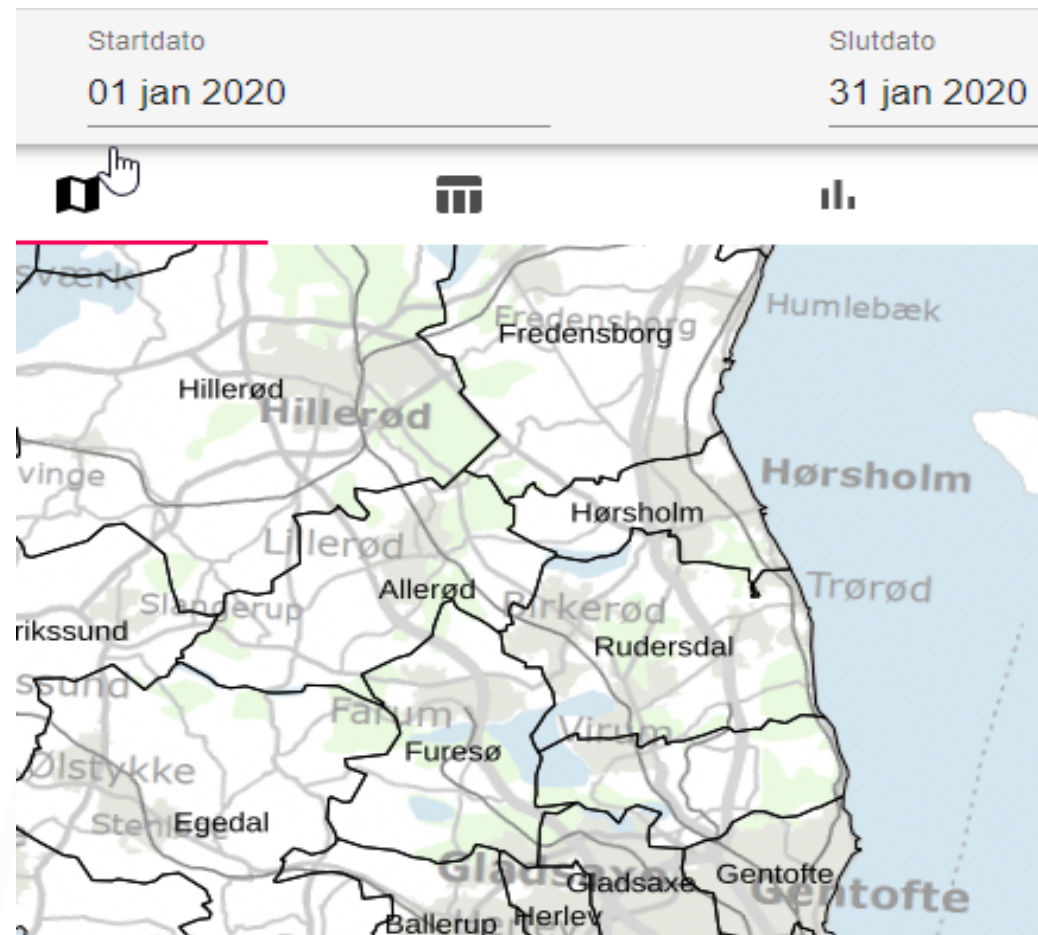
Løsningen opdateres månedligt, primo og indeholder pt. virksomhedsflytninger fra og med januar 2017.

Drift og organisering

Løsningen drives af tværkommunalt samarbejde mellem Geo Fyn og Geo Øst. Der er etableret en drift- og udviklingsgruppe, som varetager tilhørende opgaver.

Dokumentation

Løsningen er udviklet som Open Source, læs mere her:
<https://github.com/regiongis/erhvervsinfo/wiki>



Adgang til CVR-flyt

For at få adgang til løsningen skal du oprette dig som bruger med et brugernavn og en adgangskode, samt give dit samtykke til at dine oplysninger bliver opbevaret.


Fremover er det dit login du skal bruge for at logge på løsningen. Dit login er personligt og skal ikke videregives til andre, da vi logger hvem der anvender løsningen.

Værktøjet kan åbnes i browseren Edge, Firefox og Chrome via adressen:

<https://erhvervsinfo.org>

Edge, Chrome og Firefox gemmer dine adgangsoplysninger til næste gang du logger på.

Hjælp og link til vejledning -> klik på



LOG PÅ eller Opret dig som bruger

Opret dig som bruger

Navn:
Søren Flink

Organisation:
Høje- Taastrup Kommune

E-mail/brugernavn
SoerenFl@htk.dk

Adgangskode:
●●●●●●

Gentag adgangskode:
●●●●●●

☐ Med min oprettelse som bruger giver jeg mit samtykke til, at mine oplysninger bliver opbevaret, således at projektet kan kontakte mig, fx. ifm. driftsforstyrrelser, nye versioner, nye tiltag, mv.

Du skal give samtykke

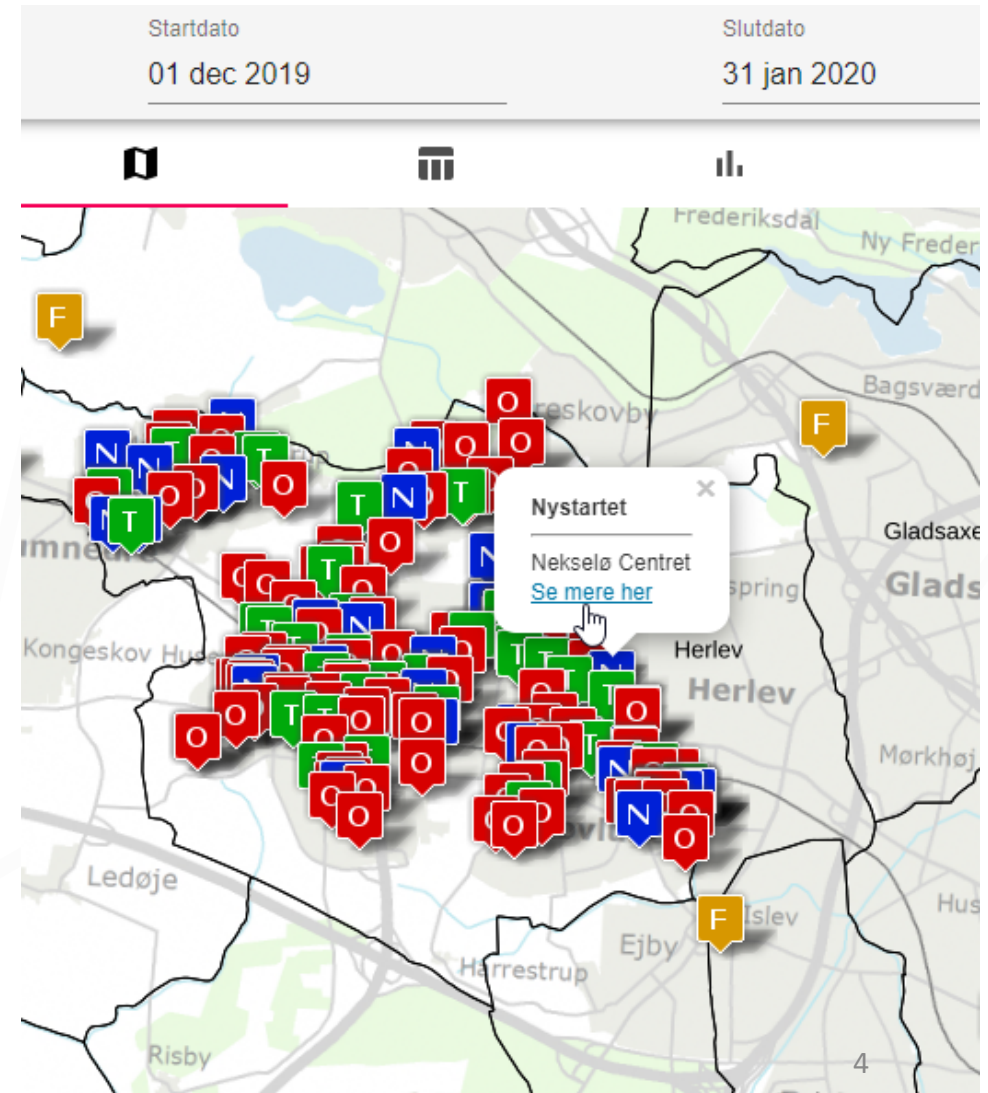
OPRET

Få data vist på kort

1. Vælg den kommune, du ønsker at få vist en virksomhedsliste fra.
2. Vælg ønsket tidsperiode: start- og slutdato.
3. Klik på ikonet "send" ➤ .
4. Kortet viser som udgangspunkt et udsnit med placering af henholdsvis fraflyttede (F), tilflyttede (T), ophørte (O) og nyetablerede (N).

Til- og fraflyttede virksomheder er markeret på deres nye adresse. Flytninger er ikke medtaget, hvis det er internt i samme kommune.

5. Du kan klikke på markeringen i kortet og få virksomhedsnavn og klikke videre til virk.dk.



Få data vist i tabel

1. For at få vist tabel klik på ikon:
2. Visningen kan filtreres ved hjælp af fritextfilter på hver enkelt parameter i kolonnerne (fx "tilflytter" eller "detailhandel"). For mere detaljeret sortering anbefales eksport af den valgte liste til Excel-format. Det gøres ved trykke på download-ikonet:

Bemærk antal er vist under tabel-ikon (vist med rød firkant)

CVR Flyttemønster				Kommune	Startdato			
				Ballerup	01 dec 2019			
								282 ud af 282
Status ↓	CVR nu...	P nummer	Branche	virksomhedsform	Virksomhedsnavn	Kontaktpers...	Antal ansatte	Kommu
Filter...	Filter...	Filter...	Filter...	Filter...	Filter...	Filter...	Filter...	Filter...
Tilflytter	19009998	1023836846	Anden bygningsfæ...	Enkeltmandsvirks...	Birk enterprice	Allan René Lu...		151
Tilflytter	19985539	1010815807	Reparation af andr...	Enkeltmandsvirks...	Protect Låse	Stig Johan Ni...	1	151
Tilflytter	25142799	1000702076	Anden undervisnin...	Anpartsselskab	SprogEU A/S		10 - 19	151
Tilflytter	25264800	1007484638	Computerprogram...	Aktieselskab	Banqsoft Denmark...		20 - 49	151
Tilflytter	28278306	1010944046	Vikarbureauer	Anpartsselskab	TEKNIK BUREAU...		50 - 99	151
Tilflytter	28313756	1011035562	Boliganvisning, fer...	Anpartsselskab	BOLIGBASEN ApS		2 - 4	151

Filtrering af data i kortet

1. Klik på kort ikonet, så du kommer tilbage til kortet.
2. Du har allerede valgt en kommune og datofiltrering, som vises i kortet
3. Vælg ikon:
4. Til højre åbnes en filtreringsfunktion – se eksempel her til højre. Klik på pilen yderst til højre.
5. Vælg hvad du vil filtrere på og klik på den blå knap "Filtrere".
6. Kort ikonerne ændrer sig således, at du kun ser de data du har tilvalgt.

Husk altid at nulstille hvis du vil filtrere på flere eller valg af ny værdi!

FILTRERE

NULSTIL

status

Fraflytter

Ophørt

Nystartet

Tilflytter

virksomhedsform

Anpartsselskab

Aktieselskab

Kommanditselskab

Forening

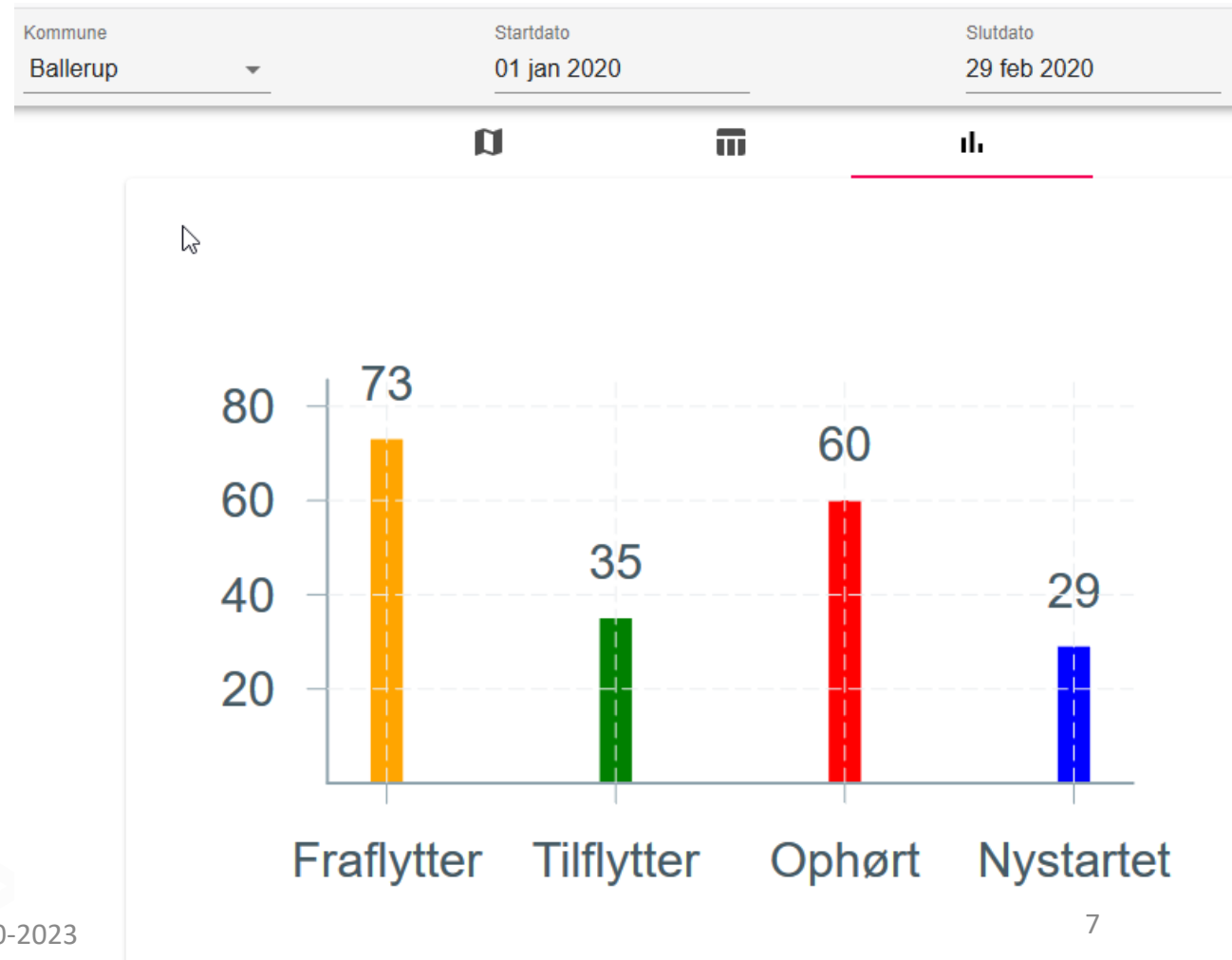
Enkeltmandsvirksomhed

Personligt ejet Mindre Virksomhed



Få data vist i histogram

- Du kan også få vist, hvor mange virksomheder, som samlet set er fraflyttet, tilflyttet, ophørt og nystartet indenfor den valgte periode.
- Det sker med at du vælger histogram-ikonet:



Vilkår og udviklingsønsker

Løsningen er Open source og CVR-data er fællesoffentlige og dermed gratis data.

Vilkår for support og dokumentation

Da der ikke er en leverandør bag løsningen, er vilkårene for det bedste udbytte, at man som bruger selv er opsøgende omkring at opnå viden om løsningens systemmæssige fundament, dokumentation jf. beskrivelser om data på [GitHub](#).

Samarbejde om data i kommunen

I den enkelte kommune kan det være nyttigt at knytte dialog og samarbejde mellem geodata- og erhvervsenheden for at komme godt i gang.

Ønsker til udvikling

Drift- og udviklingsgruppen modtager meget gerne input om kommunernes erfaringer og ønsker til udvikling.



Kontakt

Teknisk support og udviklingsønsker:

Jesper Gaardboe Jensen, ErhvervshusFyn

E-mail: jgje@erhvervshusfyn.dk

Heidi Zagari, Høje-Taastrup Kommune

E- mail: HeidiZag@htk.dk

