

## Sommaire du tutoriel

### **Pages 2 à 4 Présentation générale des éléments de la page d'accueil :**

Les éléments sont identifiés par un Chiffre de couleur verte

8

### **Pages 5 à 6 L'administration du thème Adaptable :**

**Réglages du menu : Administration du site / Présentation / Thèmes / Adaptable**

On retrouve les réglages correspondant aux éléments de la page d'accueil de couleur verte et les éléments supplémentaires de couleur orange

15

### **Page 7 Liens des blocs marketing**

### **Page 8 Layout du thème Adaptable : mise en page de l'ensemble et liens utiles**

- ♦ Version de Moodle 3.1.1+
- ♦ Version du thème Adaptable 1.2.3
- ♦ Tuto V1



## Page d'Accueil Les éléments 1/3

1 Messages Personnels

2 Titre : logo ou texte

3 Barre de navigation

4 Annonces

5 Diaporama

Bloc d'info 1  
Frontpage Info Box

6 Blocs  
Marketing



The screenshot shows the Adaptable Moodle theme interface. At the top, there's a teal header with the 'Adaptable' logo and a navigation bar. Below the header is a section for 'ANNOUNCEMENTS' with a student news ticker. The main content area features a large purple banner with the text 'HAND-CRAFTED pixels and code for the Moodle community' and a 'READ MORE' button. Below the banner is a dark grey box with the text 'Adaptable, the most adaptable moodle theme'. The bottom section is a grid of eight marketing blocks, each with an icon and a description:

- Colours:** Almost all the theme colours can be customized.
- Fonts:** Use any Google Font for main content, headings and title.
- Frontpage:** Add a slideshow, news ticker, marketing blocks, alerts and info boxes in the frontpage.
- Course list:** Display the course using tiles or the default moodle style.
- Custom Menus:** Add custom menus to the top bar and customize the user and the navigation bar menus.
- Top Alert Box:** Up to 3 types of Alert Box to display different alerts in the top of the page.
- Responsive:** Full responsive theme available in desktop screen, mobiles and tablets. With blocks hidden and full size options.
- User Menus:** Special user menus: **My Courses**, with all the courses you are enrolled and **This Course**, displaying the activities inside a course.

## Page d'Accueil Les éléments 2/3

6

Blocs  
Marketing

Bloc d'info 2  
Frontpage Secondary  
Info Box

7

Blocs  
de cours

Réglages page  
d'accueil en mode  
édition pour l'affichage  
ou non des cours


Administration  
« Cours sur la page  
d'accueil » pour les  
paramètres  
d'affichage



**moodle 3.0 ready !!!**


Try out our demo site:

Student	Teacher
student	teacher
Demo1234	Demo1234




Test Course Six

Course >




Test Course Five

Course >




Test Course 3

Course >




Test Course 2

Course >



Test Course 1

Course >



Test Course 4

Course >

Add a new course

**Calendar**

January 2016

Sun	Mon	Tue	Wed	Thu	Fri	Sat
					1	2
3	4	5	6	7	8	9
10	11	12	13	14	15	16
17	18	19	20	21	22	23
24	25	26	27	28	29	30
31						

**Main menu**

+ Add an activity or resource

**Add a block**

Add...

## Page d'Accueil Les éléments 3/3



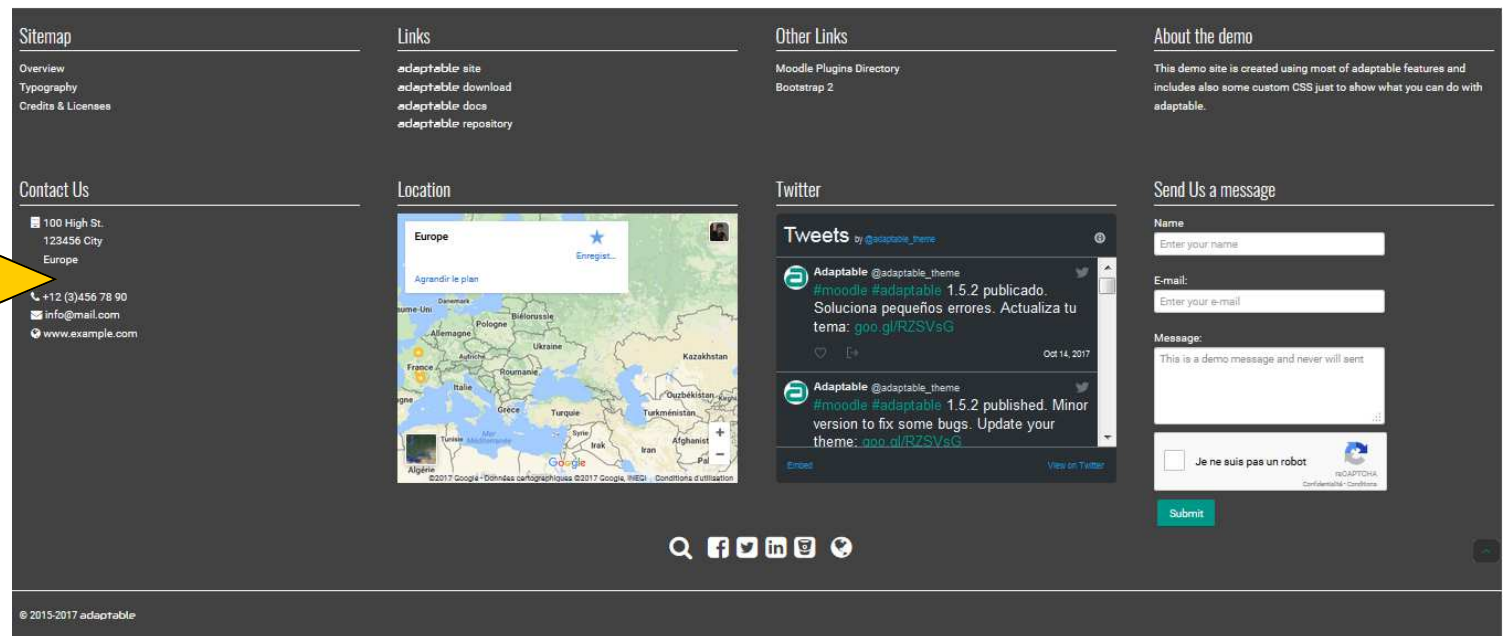
8

Bloc Tag

Réglages page d'accueil en mode édition pour paramétrer le bloc

9

Pied de Page paramétrable



Chemin :

Administration du site / Présentation / Thèmes / Adaptable  
1/2

▼ Présentation

▼ Thèmes

⚙ Réglages thème

⚙ Sélecteur de thème

▼ Adaptable

⚙ Couleurs

⚙ Polices

⚙ Boutons

⚙ En-tête

⚙ Header Menus

⚙ Header User

⚙ Header Social

⚙ Header Navbar

⚙ Navbar Tools Menu

⚙ Paramètres des blocs

⚙ Paramétrage des zones  
de blocs

10

Modifier les couleurs principales  
utilisées dans le thème

11

Modifier les polices utilisées dans le thème

12

Modifier l'apparence des boutons utilisés dans le  
thème

2

Personnaliser l'en-tête : logo, favicon, titre du site

1

Personnaliser le menu de l'en-tête

2

Personnaliser le menu utilisateur de l'en-tête

2

Ajouter les icones de réseaux sociaux dans l'en-tête

3

Personnaliser la barre de navigation

13

Ajouter un menu « Outils » à la barre de navigation

14

Pour paramétrer les blocs des cours : couleurs,  
forme et épaisseur de la bordure

Zones de bloc de la page d'accueil  
Actuellement l'affichage des blocs en page d'accueil  
n'est pas activé





## Administration du site / Présentation / Thèmes / Adaptable 2/2

- 15 Modifier les paramètres d'affichage des sections de cours en-tête, couleurs, bordures
- 6 Blocs Marketing
- 7 Paramétrer l'affichage des cours sur la page d'accueil, mage des cours par défaut...
- 4 Insertion des annonces
- 5 Paramétrer le diaporama et insérer les photos au format 1200 x 250 Px
- 16 Saisir et personnaliser un texte à afficher comme alerte en haut du site N'est pas activé
- 17 Contrôler la mise en page du site
- 9 Configurer le contenu qui apparait dans le pied de page.
- 18 Contrôler la façon dont la plateforme s'affiche sur les appareils mobiles
- 19 Customiser l'apparence du Format Cours mur social (non activé)
- 20 Appliquer ses propres modifications dans le code
- 21 Configurer les codes Google Analytics

### Liens du menu administration

- Sections de cours
- Blocs Marketing
- Cours sur la page d'accueil
- Fil d'informations de la page d'accueil
- Diaporama de la page d'accueil
- Boîte d'alerte
- Layout
- Pied de page
- Mobile Settings
- Social Wall
- CSS et Javascript personnalisés
- Analytics



## Liens des blocs marketing

6

Blocs  
Marketing 4 à 7



## Exemple de liens réalisés sur les blocs marketing

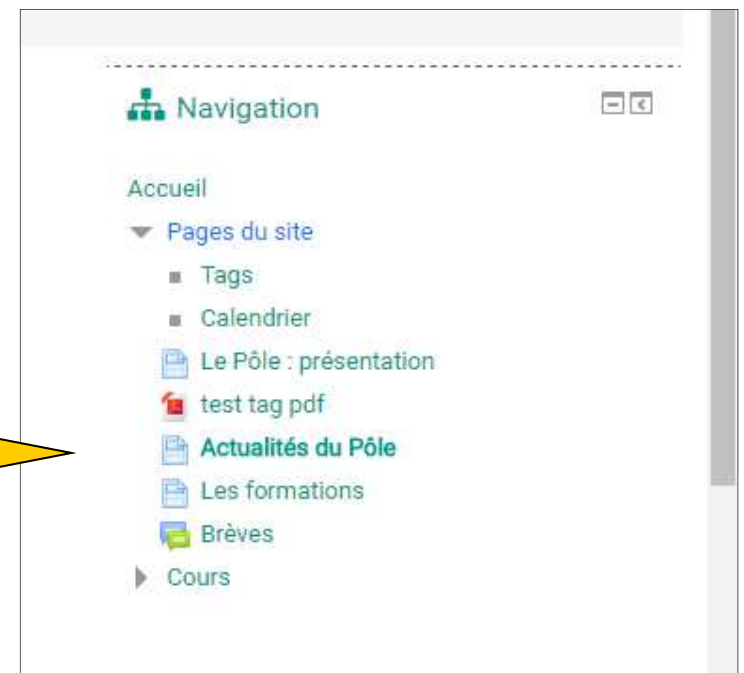
Le Bloc Ressources pointe vers le cours du même nom

Le bloc Actualités vers la page Actualités

Le bloc Formation vers la Page Les formations

Le bloc UEMOA vers le cours indiqué

Menu Navigation en page d'Accueil



Chaque page ainsi que le cours sont modifiables dans le Menu Navigation / Pages du site en activant le Menu édition de Moodle





La page du Thème Adaptable pour consulter les mises à jour :

[https://moodle.org/plugins/theme\\_adaptable](https://moodle.org/plugins/theme_adaptable)

Démo Adaptable (EN)

<https://adaptable.ws/demo/>

Support Adaptable (EN)

<https://adaptable.ws/support/free-support>

Forum Moodle sur les thèmes (EN)

<https://moodle.org/mod/forum/view.php?id=46>

adaptable layout			
Alerts			
Messages	Top Menu	Lang Menu	UserMenu
Logo / Title			Social Links
Navbar			System
Ticker			
Slider			
Moodle blocks Main Region 8 rows x 4 blocks			
InfoBox 1			
Marketing Blocks Region 5 rows x 4 blocks			
InfoBox 2			
			Sidebar Blocks
	Courses		
Only Admins Blocks Region			
Footer Blocks Region 3 rows x 4 blocks			
Footnote		Help Link	System