

# 作品の操作説明

このゲームは、

- ・ タワーディフェンスゲーム
- ・ じゃんけん

の2つのゲームで勝敗が決まります。

タワーディフェンスゲームでの勝敗で、じゃんけんゲームの優劣が決定します。



まず、「Game Start」をマウスクリックして、タワーディフェンスゲームが始まります。

プレイヤー1（左側）は、

バーの移動・・・『Qキー』(↑)『Aキー』(↓)

じゃんけんの種類選択・・・『Wキー』

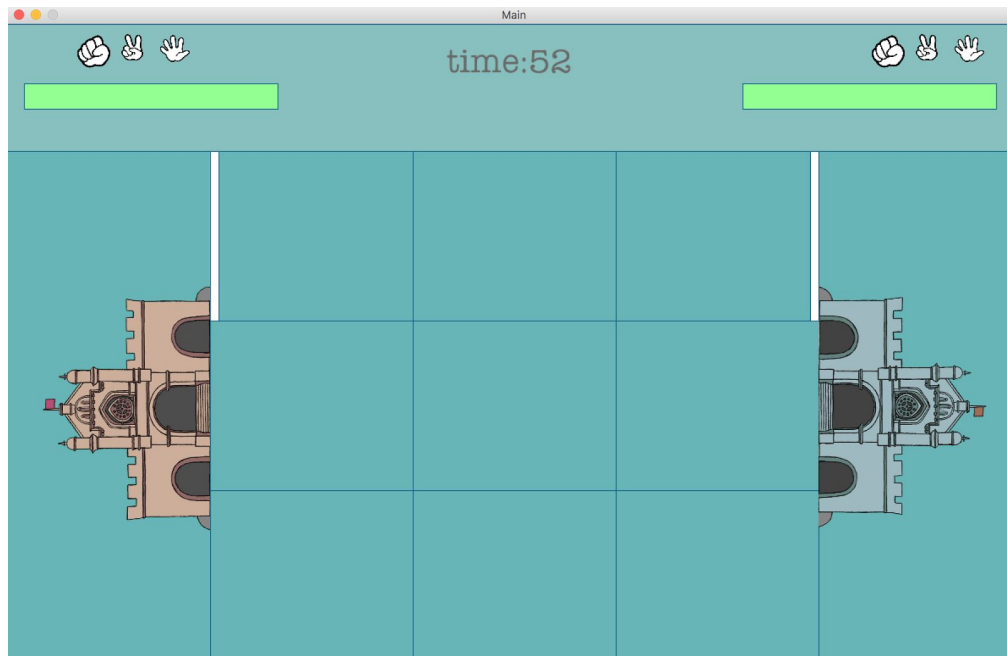
じゃんけん発射・・・『Sキー』

プレイヤー2（右側）は、

バーの移動・・・『[キー』(↑)『;キー』(↓)

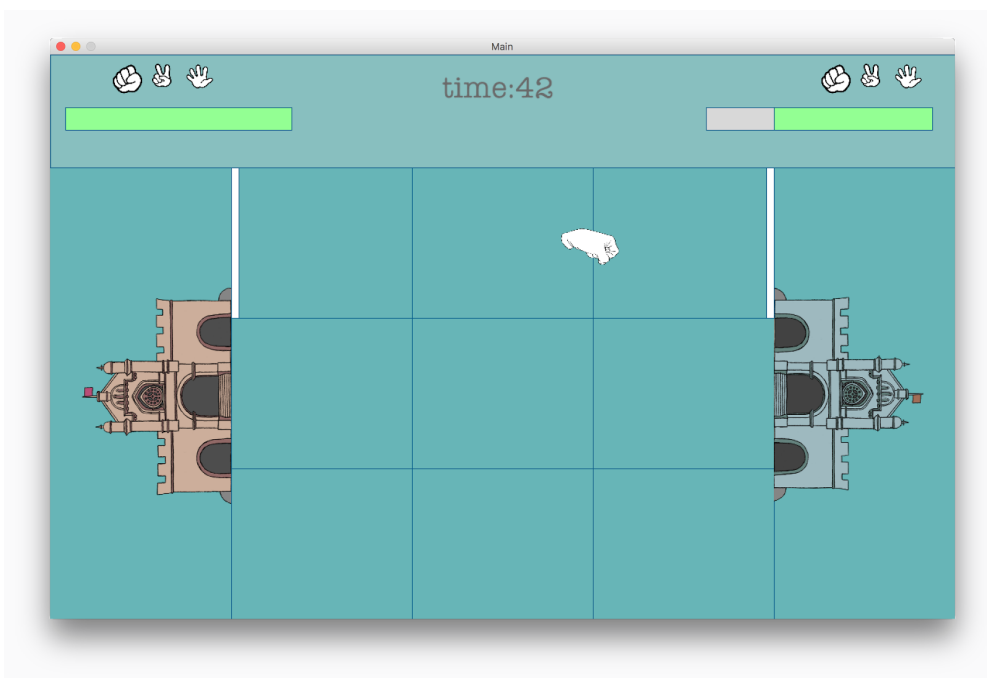
じゃんけんの種類選択・・・『@キー』

じゃんけん発射・・・『;キー』



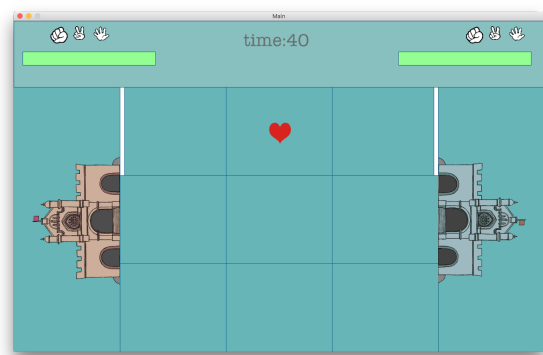
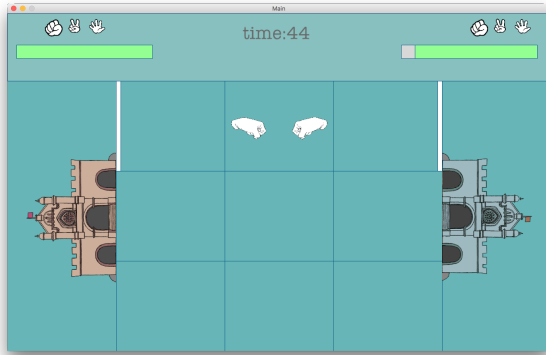
プレイヤー1の場合で説明します。

じゃんけんの種類選択の『Wキー』を押すと、左上のじゃんけんのアイコンの大きさが変化します。大きくなっているものが選択されているじゃんけんです。

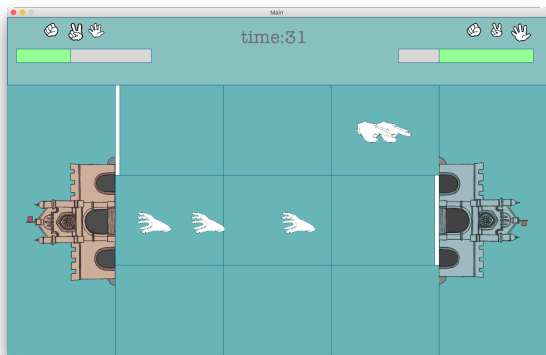


じゃんけん発射『Sキー』を押すことで選択されているじゃんけんを兵として進ませることができます。相手の城に当たると上に表示されるHPが減っていきます。

バーの移動『Qキー』(↑)『Aキー』(↓)を押すことで、じゃんけんの発射するバーが移動し、3行のどこでも選択できます。

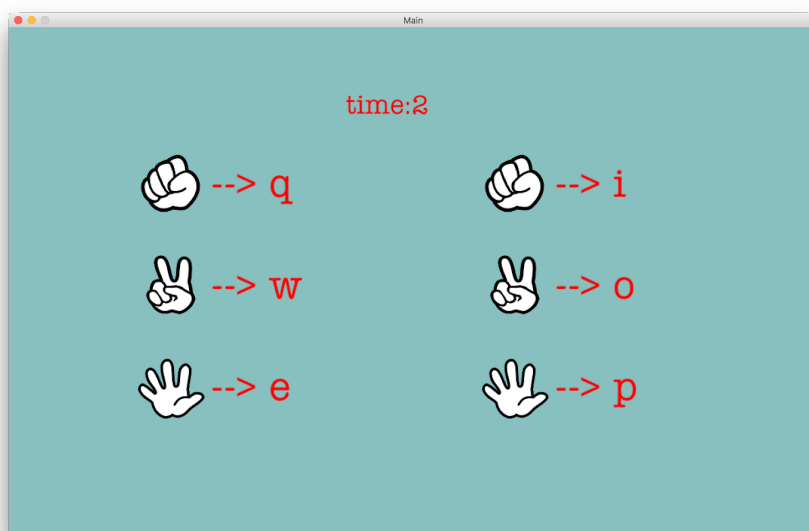


相手の兵と自分の兵が激突するときは、じゃんけんと同じルールで勝敗が決まります。勝った方は先に進み、負けた方は消滅します。あいこの場合は両方消滅します。あいこ同士でお互いの兵が消滅した時、まれにアイテムが出現します。HPを回復させるものやじゃんけんの兵を変化させるものがあります。



相手のじゃんけんの兵に対応して、後出しじゃんけんに自分の出すじゃんけんを決めることで兵を進ませて、相手の城のHPを先になくした方が勝ちになります。制限時間は、60秒。ここでの勝敗が次のゲームでの優劣を決定します。

タワーディフェンスゲームが終了すると、すぐにじゃんけんゲームに移ります。



次のバトルでは、  
タワーディフェンスゲームで勝った方が1回、負けた方が3回じゃんけんに勝ったら全体の勝利となります。表示のボタンを時間内に選択して、相手とじゃんけんをします。



最後のじゃんけんまで勝負はわかりません。

タワーディフェンスゲームでの勝者は、気を抜かないように・・・  
タワーディフェンスゲームでの敗者は、最後まで諦めないで・・・