



¿ES VIABLE HACERSE NÓMADA DIGITAL EN ESPAÑA?

Por Reiche Javier Torao Ogayar



¿Qué es ser nómada digital?

- Un **nómada digital** es un profesional que *utiliza* las *nuevas tecnologías* para trabajar y lleva a cabo un estilo de *vida nómada*.

Por lo general, trabajan de forma remota, en lugares como su hogar, cafeterías o bibliotecas públicas, en vez de hacerlo en un lugar de trabajo fijo.



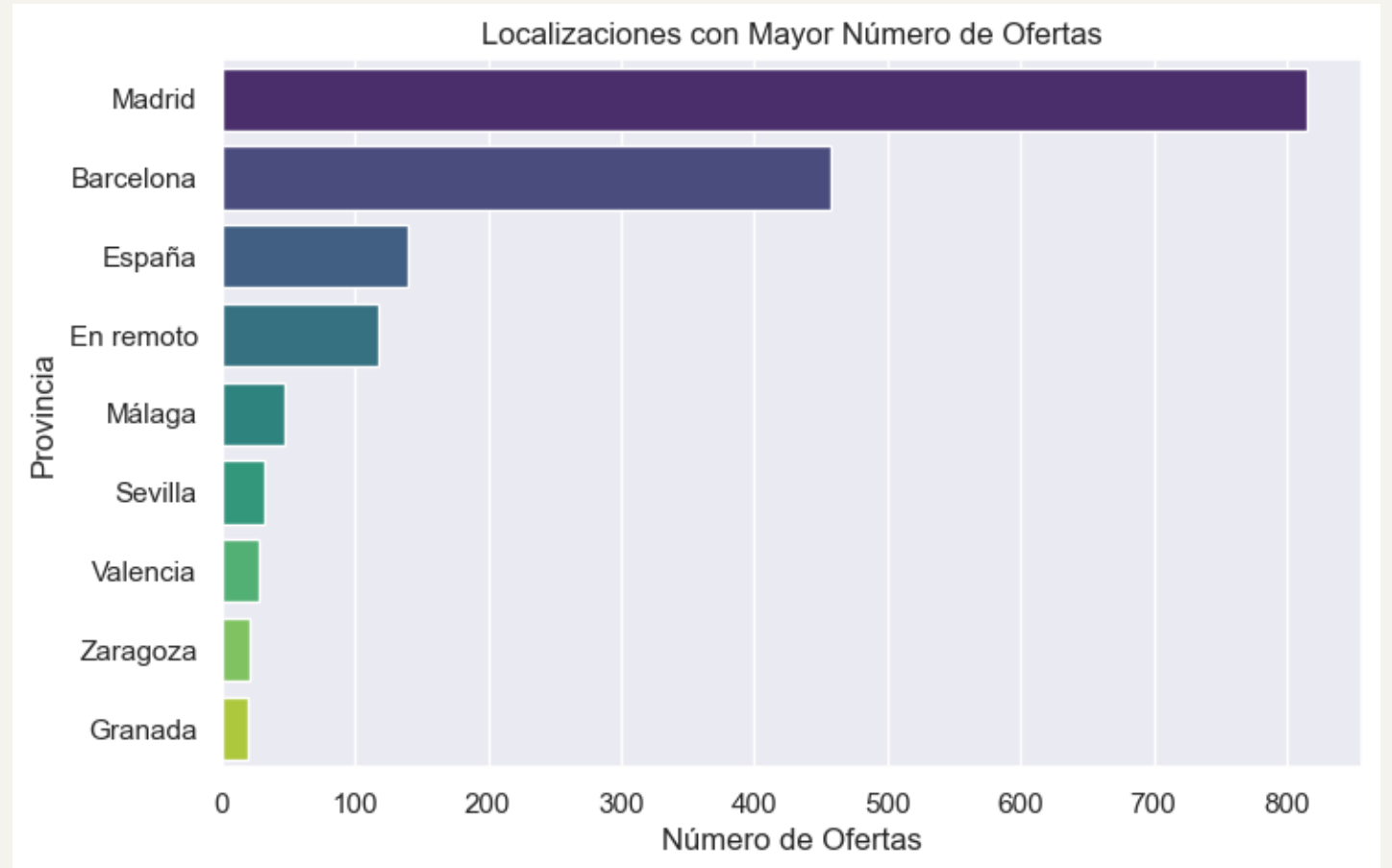
¿Pero , ésta
forma de vida es
accesible para
todos?



¿Dónde se publican más ofertas para trabajar en remoto?

TOTAL de PUESTOS de trabajo
PUBLICADOS EN 2020

1987

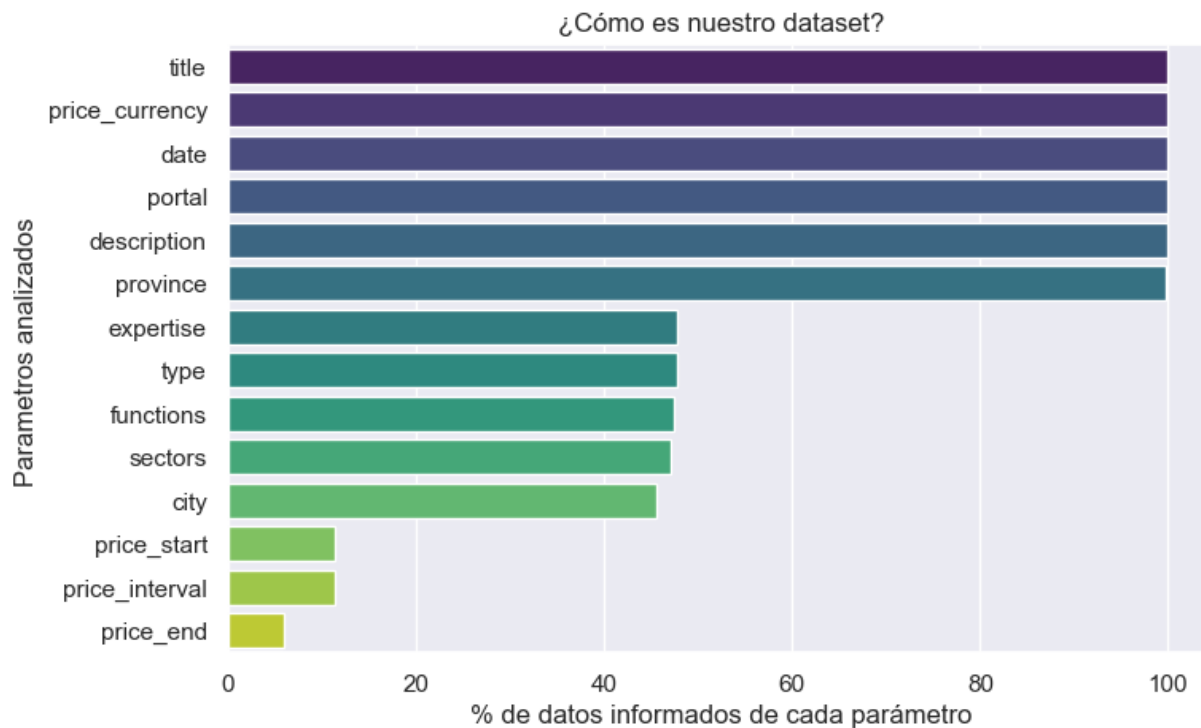


kaggle

LinkedIn

indeed®

¿Qué nos dicen estos datos a golpe de vista?



| Cabecero | Descripción |
|----------------|--|
| title | Título o nombre del puesto de trabajo anunciado |
| city | Ciudad donde se encuentra la ubicación del trabajo |
| province | Provincia o región geográfica de la ubicación |
| price_start | Salario mínimo anunciado (en euros) |
| price_end | Salario máximo anunciado (en euros) |
| price_interval | Frecuencia de pago (diario/semanal/mensual) |
| price_currency | Moneda en la que se expresa el salario |
| description | Descripción detallada del trabajo y requisitos |
| date | Fecha de publicación del anuncio de trabajo |
| expertise | Nivel de experiencia requerido(txt libre no preciso) |
| type | Tipo de trabajo (txt libre no preciso) |
| functions | Funciones o responsabilidades (txt libre no preciso) |
| sectors | Sectores o industrias relacionados(txt libre no preciso) |
| portal | Portal o plataforma donde se publicó el anuncio |

¿Y cuánto dinero perciben estos trabajadores? (Bruto Anual)

CON PERSPECTIVAS LABORALES OPTIMISTAS

- El **salario inicial** que se suele pagar habitualmente es de 37.500 €/Anuales
- Los **salarios más bajos** acostumbran a estar en torno a los 24.000 €/Anuales
- Los **salarios más altos** acostumbran a estar en torno a los 50.000 €/Anuales
- De manera **excepcional** encontramos salarios donde inicialmente se ganan 104.160 €/Anuales

CON PERSPECTIVAS LABORALES POCO OPTIMISTAS

- El **salario inicial** que se suele pagar habitualmente es de 18.000 €/Anuales
 - Los **salarios más bajos** acostumbran a estar en torno a los 12.000 €/Anuales
 - Los **salarios más altos** acostumbran a estar en torno a los 30.000 €/Anuales
- De manera **excepcional** encontramos salarios donde inicialmente se ganan 121.500 €/Anuales



...Y neto mensual (14 pagas anuales)?

SALARIO NETO MENSUAL CON UNA PERSPECTIVA OPTIMISTA (14 PAGAS)

- El salario inicial que se suele pagar habitualmente es de 2.035 € al mes
- Los salarios más bajos acostumbran a estar en torno a los 1.388 € al mes
- Los salarios más altos acostumbran a estar en torno a los 2.500 € al mes

SALARIO NETO MENSUAL CON UNA PERSPECTIVA POCO OPTIMISTA (14 PAGAS)

- El salario inicial que se suele pagar habitualmente es de 977 € al mes
- Los salarios más bajos acostumbran a estar en torno a los 694 € al mes
- Los salarios más altos acostumbran a estar en torno a los 1.500 € al mes

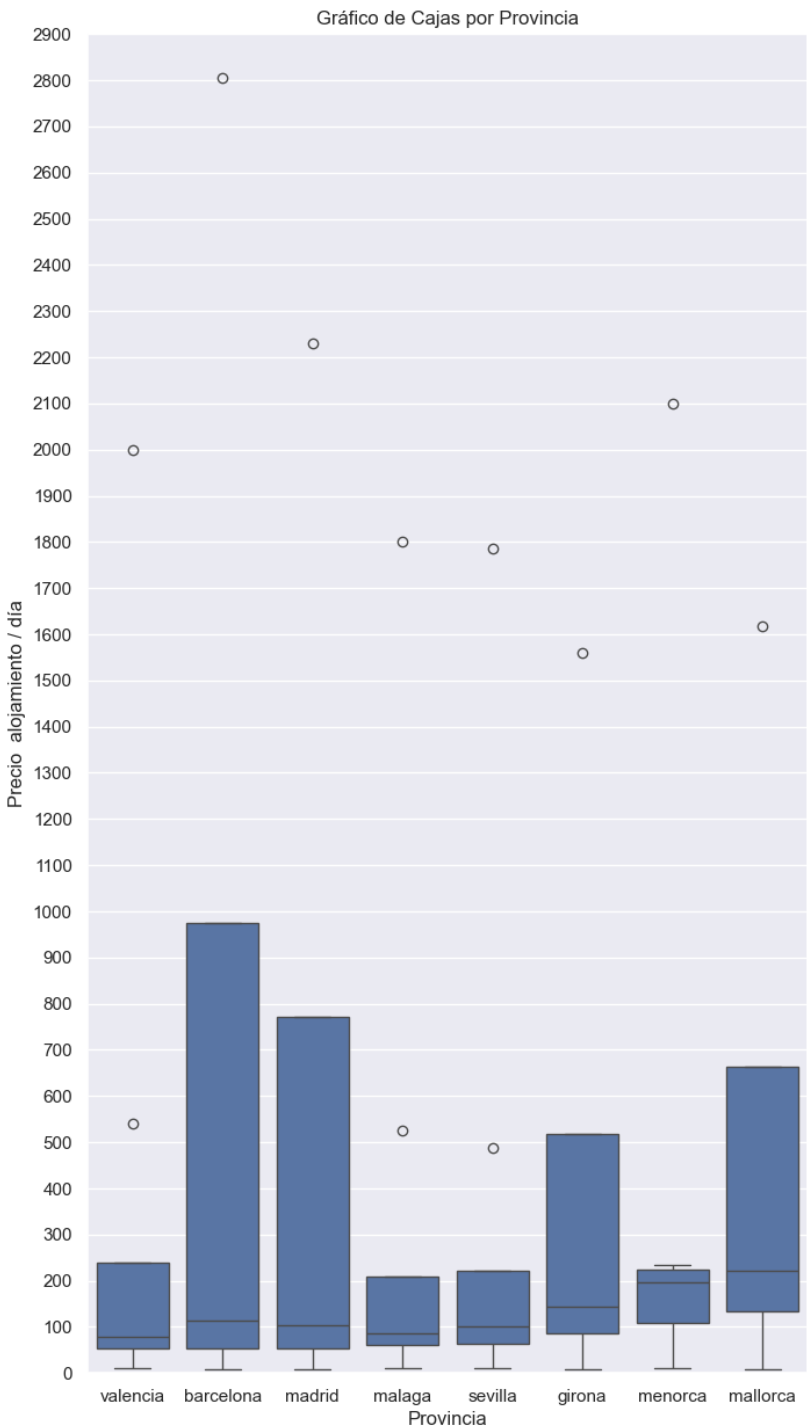


Precio alojamiento destinos más demandados

| | count | mean | std | min | 25% | 50% | 75% | max |
|-----------|--------|------------|------------|------|------|-------|-------|--------|
| city | | | | | | | | |
| valencia | 540.0 | 75.150778 | 138.528640 | 10.0 | 35.0 | 58.0 | 80.0 | 2000.0 |
| barcelona | 2806.0 | 118.276700 | 365.129814 | 9.0 | 36.0 | 60.0 | 107.0 | 6000.0 |
| madrid | 2229.0 | 106.896882 | 284.868268 | 9.0 | 36.0 | 60.0 | 99.0 | 8637.0 |
| malaga | 526.0 | 83.946768 | 103.152670 | 10.0 | 45.0 | 65.0 | 90.0 | 1800.0 |
| sevilla | 487.0 | 102.882957 | 133.886094 | 10.0 | 48.0 | 69.0 | 100.0 | 1787.0 |
| girona | 1560.0 | 135.464103 | 170.716165 | 9.0 | 65.0 | 93.5 | 150.0 | 3564.0 |
| menorca | 235.0 | 182.889362 | 210.316501 | 10.0 | 75.0 | 120.0 | 220.0 | 2100.0 |
| mallorca | 1617.0 | 207.466914 | 345.085083 | 9.0 | 95.0 | 147.0 | 235.0 | 9949.0 |

Mínimo coste por noche (Valencia), se destinarían para alojamiento mensual 1.740€ aproximadamente

Máximo coste por noche (Mallorca), se destinarían para alojamiento mensual 4.410€ aproximadamente



Pero nuestra forma de vida implica movilidad.
¿Cambia mucho el gasto en alojamiento si me voy desplazando?

| city | barcelona | girona | madrid | malaga | mallorca | menorca | sevilla | valencia | Max | Min |
|------------|-----------|--------|--------|--------|----------|---------|---------|----------|-------|------|
| Mes | | | | | | | | | | |
| Enero | 60.0 | 107.0 | 60.0 | 60.0 | 147.0 | 100.0 | 63.0 | 49.0 | 147.0 | 49.0 |
| Febrero | 65.0 | 95.5 | 56.0 | 60.0 | 140.0 | 120.0 | 66.0 | 57.0 | 140.0 | 56.0 |
| Marzo | 70.0 | 96.5 | 60.0 | 62.0 | 122.0 | 158.0 | 67.0 | 60.0 | 158.0 | 60.0 |
| Abril | 60.0 | 90.0 | 60.0 | 60.0 | 148.0 | 90.0 | 75.0 | 65.0 | 148.0 | 60.0 |
| Mayo | 73.5 | 80.0 | 61.0 | 70.0 | 138.0 | 90.0 | 74.0 | 65.0 | 138.0 | 61.0 |
| Junio | 56.0 | 86.0 | 65.0 | 60.0 | 139.0 | 185.0 | 73.5 | 59.5 | 185.0 | 56.0 |
| Julio | 60.0 | 95.0 | 65.0 | 70.0 | 154.0 | 154.0 | 60.0 | 49.0 | 154.0 | 49.0 |
| Agosto | 58.0 | 95.0 | 60.0 | 60.0 | 175.5 | 75.0 | 70.0 | 51.5 | 175.5 | 51.5 |
| Septiembre | 57.0 | 88.5 | 67.5 | 69.0 | 151.0 | 100.0 | 64.0 | 60.0 | 151.0 | 57.0 |
| Octubre | 60.0 | 96.5 | 61.5 | 59.0 | 158.0 | 113.5 | 59.5 | 49.5 | 158.0 | 49.5 |
| Noviembre | 60.0 | 82.0 | 53.5 | 65.0 | 131.0 | 175.0 | 67.5 | 55.0 | 175.0 | 53.5 |
| Diciembre | 60.0 | 100.0 | 65.0 | 69.0 | 159.0 | 200.0 | 73.0 | 50.0 | 200.0 | 50.0 |

Buscando siempre la opción más económica

Los meses que menos pago serían el de Enero y Julio en **Valencia** (1.470 €)

Y el mes que más pago es el de Mayo en **Madrid** (1.830 €)



15,5%

Lo normal es
que el
presupuesto
destinado a
Vivienda no
supere el 34%
(INE)

El salario medio más optimista era de
2035€/mes → Sería conveniente vigilar el
umbral de los 692€/mes en alojamiento

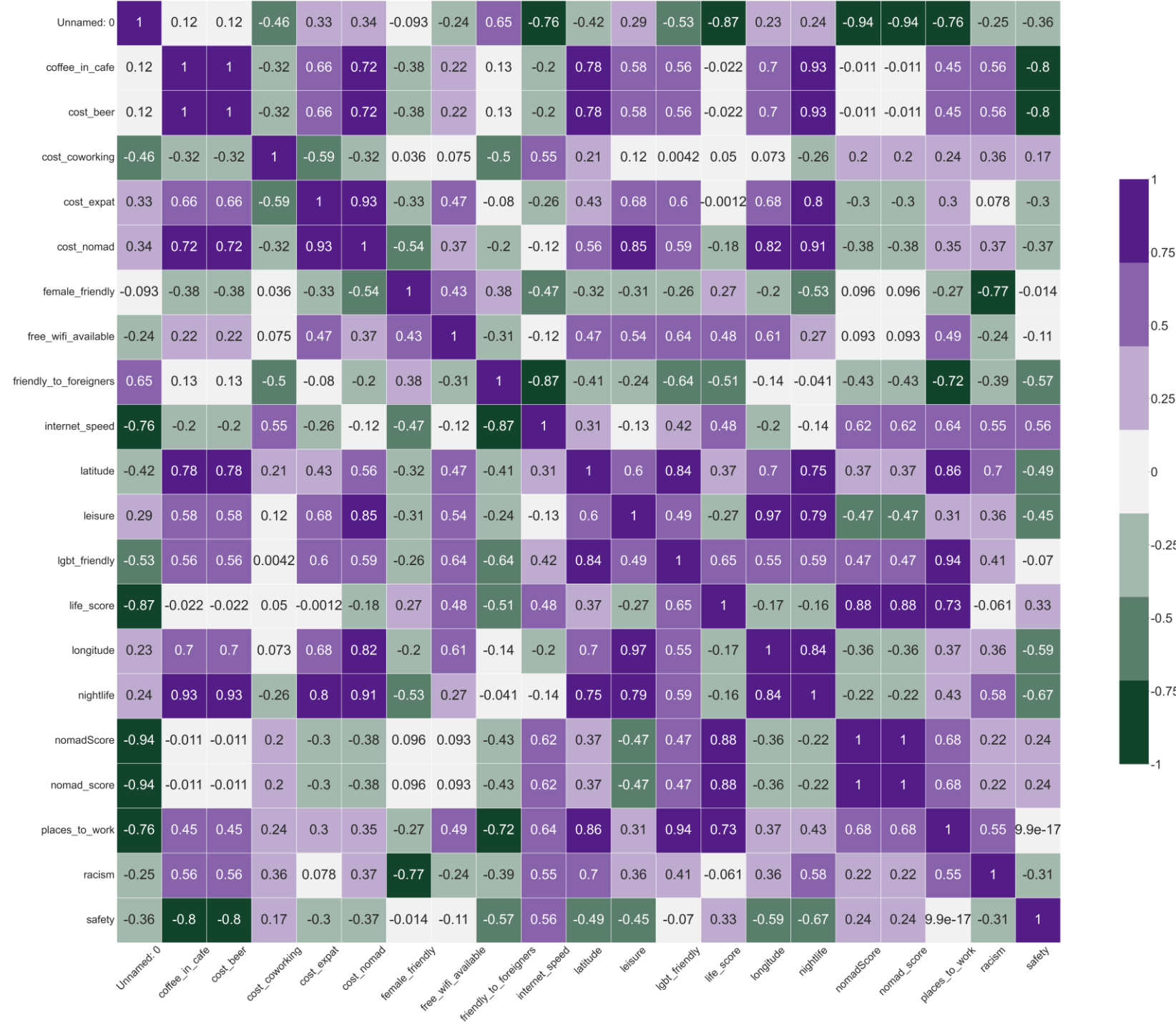
Gasto medio por hogar (en euros) en España en 2021

| Partida | ▼ Gasto por hogar (en €) | % sobre el total | Variación en el gasto total respecto a 2019 | |
|--|--------------------------|------------------|---|-------|
| Vivienda, agua, electricidad, gas y otros combustibles | 9 893 | 33,8% | | 4,8% |
| Alimentos y bebidas no alcohólicas | 4 806 | 16,4% | 12,1% | |
| Transporte | 3 230 | 11,0% | -16,9% | |
| Restaurantes y hoteles | 2 288 | 7,8% | -22,3% | |
| Otros bienes y servicios | 2 216 | 7,6% | | -3,3% |
| Ocio y cultura | 1 294 | 4,4% | -21,8% | |
| Muebles, artículos del hogar y para su mantenimiento corriente | 1 286 | 4,4% | | -3,3% |
| Sanidad | 1 204 | 4,1% | | 14,9% |
| Vestido y calzado | 1 156 | 4,0% | -18,4% | |
| Comunicaciones | 937 | 3,2% | | -1,0% |
| Bebidas alcohólicas y tabaco | 496 | 1,7% | | -3,9% |
| Enseñanza | 439 | 1,5% | | -8,7% |

Tabla: José Ramón Pérez / El Debate • Fuente: Instituto Nacional de Estadística • Creado con [Datawrapper](#)

Pero...

¿Qué tienen en común estas ciudades que gusta tanto?



Este es el primer paso a nuevos estudios más exhaustivos de hipótesis a contrastar




Cuando los nómadas de España o del resto del mundo visitan estas ciudades tanto, porque motivo será,

- a) Porque el precio del café es proporcional al de la cerveza?
- b) Porque el precio del café es sea proporcional al nivel de vida?
- c) Porque el precio del café es más caro donde haya más vida nocturna?
- d) O porque el precio del café es más caro donde menos seguridad hay?



Entonces merece la
pena hacerse
nómada digital??



DEPENDE

