

# JEGYZŐKÖNYV

Webtechnológiák 1

Féléves feladat

GardenGrace weboldal

Készítette: Baffi Réka

Neptunkód: F4IIYA

Dátum: 2023.12.16

## Tartalom

Feladat témája:.....	3
Home .....	4
Themes .....	6
Flowers .....	7
Order .....	9

### Feladat témája:

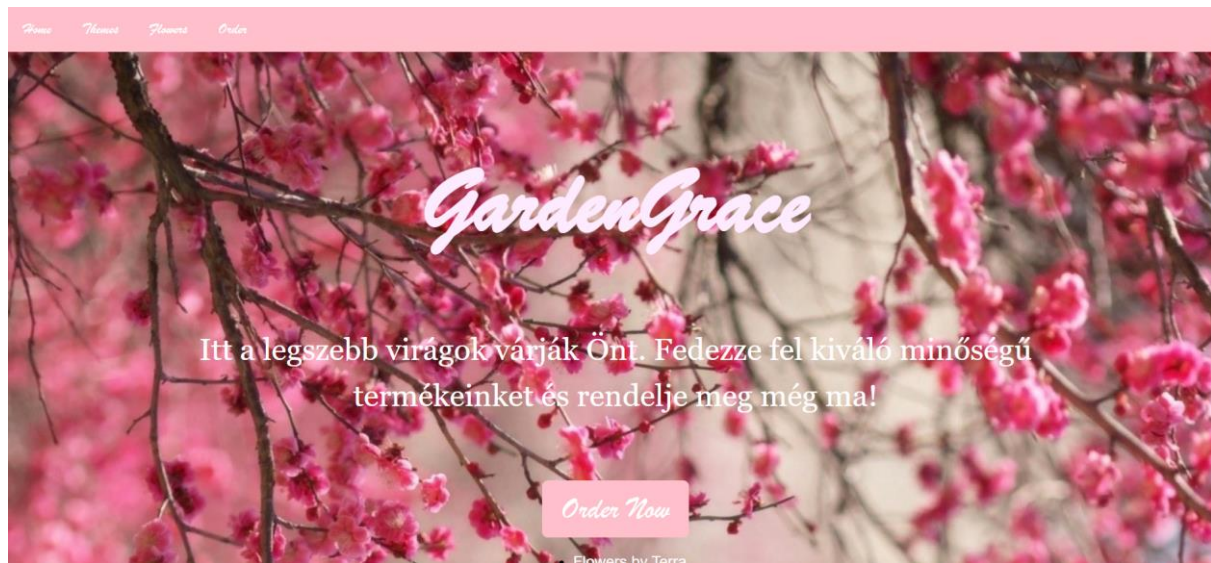
A GardenGrace egy online platform, ahol egyedi virágcsokrokat rendelhetünk, személyre szabottan időpontra vagy különböző eseményekre. Kiválaszthatjuk, milyen virágok alkotják a csokrot, illetve meghatározhatjuk annak méretét, árát pedig egyértelműen láthatjuk. Emellett rendelkezésre állnak virágkötő tutorial videók is, amelyek segítségével inspirációt meríthetünk és saját virágkötő készségeinket fejleszthetjük.

A weboldal struktúrája:

- Home
- Themes
- Flowers
- Order

Fájlok:

- 4 db HTML fájl
- 1 db CSS fájl
- 1 db JavaScript
- 15 db jpg/png/webp/jfif fájl



A főoldalon a weboldal nevét és egy rövid reklámszöveget látunk, alatta egy Order Now gombot amire rákattintva a megrendelés oldalára ugorhatunk. Alatta pedig pár youtube videó linkje található.

A főoldal HTML kódja:

```
<!DOCTYPE html>
<html lang="hu">
<head>
  <meta charset="UTF-8">
  <meta name="viewport" content="width=device-width, initial-scale=1.0">
  <title>GardenGrace</title>
  <link rel="stylesheet" href="style.css">
  <style>

  </style>
</head>
<body>

  <nav>
    <a href="index.html">Home</a>
    <a href="temak.html">Themes</a>
    <a href="viragok.html">Flowers</a>
    <a href="rendeles.html">Order</a>
  </nav>

  <section class="home">
    <h1 class="animated-text">GardenGrace</h1>
    <p class="reklamszoveg">Itt a legszebb virágok várják Önt. Fedezze fel kiváló
    minőségű termékeinket és rendelje meg még ma!</p>
    <a href="rendeles.html" class="order-now-button">Order Now</a>
```

```

    <ul>
      <li><a href="https://youtu.be/fpq7DejcJwM?si=s-RG6nRKIK_Cl7VC">Flowers by
Terra</a></li>
      <li><a href="https://youtu.be/rZLi4a1H5fs?si=9qGr5ePln0Sniqtl">Flower
tech9</a></li>
      <li><a href="https://youtu.be/5sUR3ezxDyI?si=qjBklx2w8vmPYnO_">Bloomshop
Florist</a></li>
    </ul>

  </section>

</body>

</html>

```

A GardenGrace felirat színe egy animációval váltakozik.  
Ezt az alábbi CSS kóddal valósítottam meg:

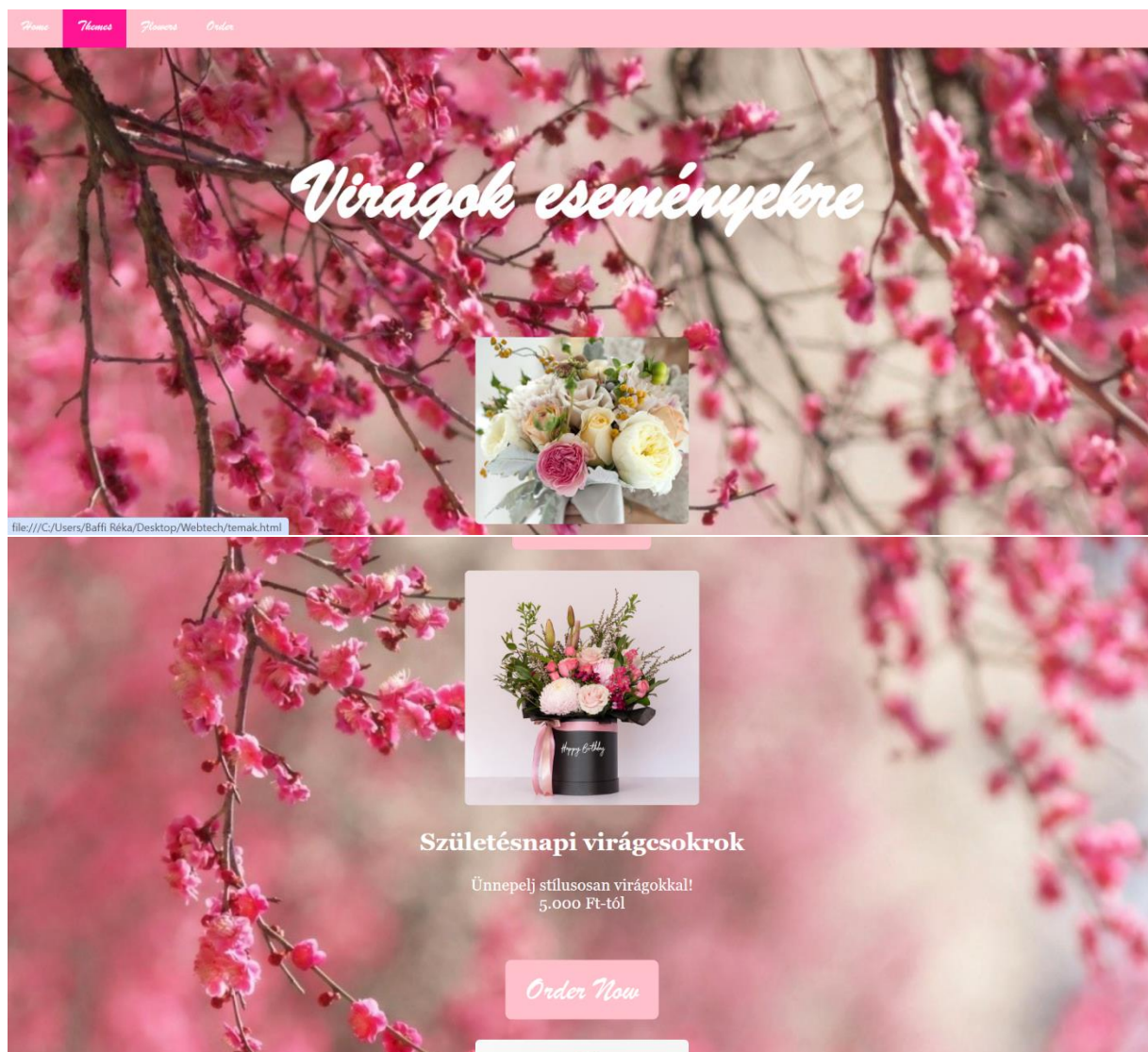
```

.animated-text {
  font-weight: bold;
  text-align: center;
  padding: 20px;
  animation-name: changeColor;
  animation-duration: 4s;
  animation-iteration-count: infinite;
  font-size: 6rem;
  font-family: 'Brush Script MT', cursive;
  margin-bottom: 1rem;
}

@keyframes changeColor {
  0% {color: pink;}
  25% {color: deeppink;}
  50% {color: magenta;}
  100% {color: white;}
}

```

## Themes



A témák oldalon különböző eseményekre láthatóak és rendelhetőek virágcsokrok. Ha a kurzort a kép felé navigálom, a kép kiemelődik.  
Ezt a következő CSS kóddal valósítottam meg:

```
.item {  
  margin: 5px;  
  text-align: center;  
  background-color: transparent;  
  color: #fff;  
  font-family: Georgia, 'Times New Roman', Times, serif;  
  padding: 20px;  
  transition: transform 0.3s ease-in-out;  
}  
  
.item img {
```



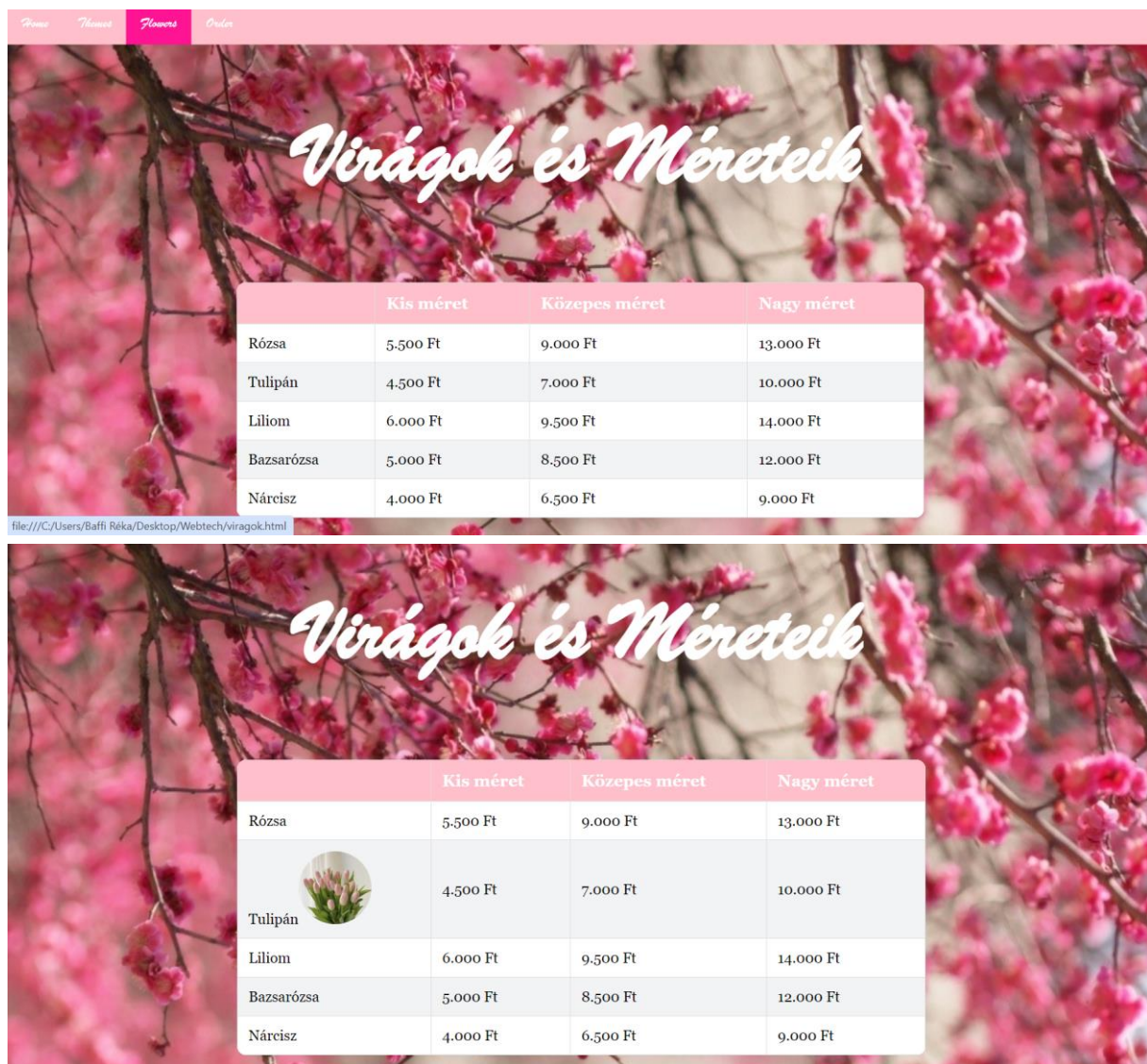
```

width: 20%;
height: auto;
border-radius: 5px;
}

.item:hover {
  transform: scale(1.1);
}

```

## Flowers



A virágok oldalon egy táblázatban láthatjuk a virágok fajtáit láthatjuk, csokor méretenként, árakkal. Ha a virág neve felé navigálok a kurzort, akkor megjelenik a virágról egy kép.

A táblázat formázását az alábbi CSS kóddal csináltam:

```

table {
  width: 80%;
  margin: 20px auto;
  border-collapse: collapse;
  overflow: hidden;
  box-shadow: 0 0 20px rgba(0, 0, 0, 0.1);
  border-radius: 10px;
  background-color: #fff;
  font-family: Georgia, 'Times New Roman', Times, serif;
}

th, td {
  border: 1px solid #dee2e6;
  padding: 15px;
  text-align: left;
  transition: background-color 0.3s ease;
}

th {
  background-color: pink;
  color: #fff;
  font-family: Georgia, 'Times New Roman', Times, serif;
  font-size: large;
  text-align: center;
}

tr:nth-child(even) td {
  background-color: #f1f3f5;
}

td img {
  max-width: 80px;
  height: auto;
  border-radius: 50%;
  display: none;
  transition: transform 0.3s ease;
}

td:hover img {
  display: inline-block;
  transform: rotate(360deg);
}

table {
  width: 60%;
  margin: 20px auto;
  border-collapse: collapse;
}

```



```
th, td {
  border: 1px solid #ddd;
  padding: 12px;
  text-align: left;
}
```

## Order

Home Flowers Order

# Megrendelés

Név:

E-mail cím:

Lakeim:

Dátum:

Virágok típusa:

Virágok színe:

Méret: ☐ Kicsi ☐ Közepes ☐ Nagy

Megjegyzés:

☐ Elfogadom a felhasználási feltételeket

Megrendelés

A megrendelés oldalon egy formot kell kitölteni, itt található egy-, több soros szöveges beviteli mező, checkbox, radio button, színválasztó, dátum választó.

A formot egy javascript fájlal ellenőrzöm, ha üresen marad egy mező pirossal jelzi.

Név:

E-mail cím:

Lakeim:

Dátum:

Virágok típusa:

Virágok színe:

Méret: ☐ Kicsi ☐ Közepes ☐ Nagy

Megjegyzés:

☐ Elfogadom a felhasználási feltételeket

Megrendelés