

# ACCOUNTING SYNTHESIS FOR VAT REPORT – RELEASE 2.4.4

Accounting synthesis

Available quantities

Best categories

Best customers

Best suppliers

Best vouchers

Best-selling products

Browsers and operating systems

Carrier distribution

Catalog evaluation

Catalog statistics

Customer accounts

Newsletter

Pages not found

Product details

Registered customer information

Sales and orders

Search engine keywords

Shop search

Stats Dashboard

Visitors online

Day

Month

Year

Day-1

Month-1

Year-1

From:

2015-01-01

To:

2015-12-31

Save

Accounting synthesis

Currency :  
Euro

Orders

Display a row by :  
Month

Start date	End date	Tax incl.	Tax excl.	VAT	Number of orders
2015-01-01	2015-12-31	1 571,10 €	1 314,38 €	256,72 €	15

ORDERS - By month

Month	Nb	Total paid		Products					Shipping			Packi	
		Tax incl.	Tax excl.	Total tax incl.	Total tax excl.	Without tax	Tax rate 20.00 %		Tax incl.	With VAT		Tax incl.	Tax excl.
						Tax excl.	Tax excl.	VAT		Tax excl.	VAT		
2015-01	1	35,80 €	30,00 €	31,20 €	26,00 €		26,00 €	5,20 €	2,40 €	2,00 €	0,40 €	2,20 €	2,00 €
2015-02	4	200,70 €	172,17 €	198,70 €	170,17 €	27,51 €	142,66 €	28,53 €				2,00 €	2,00 €
2015-03	4	80,60 €	67,21 €	62,90 €	52,45 €		52,45 €	10,44 €	17,70 €	14,76 €	2,94 €		
2015-10	6	1 254,00 €	1 045,00 €	1 254,00 €	1 045,00 €		1 045,00 €	209,00 €					
<b>TOTAL</b>		<b>1 571,10 €</b>	<b>1 314,38 €</b>	<b>1 546,80 €</b>	<b>1 293,62 €</b>	<b>27,51 €</b>	<b>1 266,11 €</b>	<b>253,17 €</b>	<b>20,10 €</b>	<b>16,76 €</b>	<b>3,34 €</b>	<b>4,20 €</b>	<b>4,00 €</b>

Export

## PREAMBLE

The module « Accounting synthesis for VAT Report » is a module made by **RouGe Services**.

As indicated by its name, its goal is to give to you a synthesis with all the sales datas (orders, credits, margin, ...etc) during a period.

It is also intended to your accountant to make your tax returns to you to have a quick and synthetic view of your business as often as you wish.

---

### THE MODULE USES TWO TYPES OF DATA

- The orders placed by customers,
- The credits applied to the customers.

The analysis takes into account the multi- store management : only the data corresponding to the selection of (the) shop (s) are taken into account in the calculations used.

The amounts take into account any specific prices applied:

- Product promotion,
- reduced according to the amount,
- voucher,
- offered shipping costs,
- ... etc.

---

### COMPATIBILITY WITH VERSIONS OF PRESTASHOP

This module is compatible with all versions of PrestaShop between v1.4.0.x and v1.6.x.

However and for technical reasons, the module is available under two distributions :

- « For1.4 » : compatibility with the versions 1.4.x,
- « For 1.5 » : compatibility with the versions 1.5.x et 1.6.x.

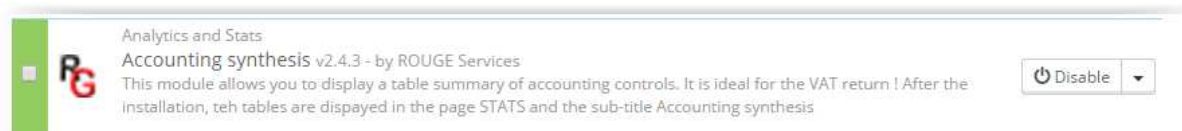
## **Sommaire**

Accounting synthesis for VAT report – Release 2.4.4.....	1
PREAMBLE.....	2
The module uses two types of data.....	2
Compatibility with versions of PrestaShop.....	2
INSTALLATION.....	3
Configure the module.....	3
Intégration dans les statistiques du Back-office .....	3
USE THE MODULE .....	4
Choose the dates of the analysis .....	4
Choosing the shop .....	4
The orders.....	4
The orders can be displayed in differents tables .....	4
Each table purpose the following columns.....	5
Identification des erreurs.....	8
Les avoirs .....	9
Tableaux dynamiques .....	9
Export des données .....	10
Export en Excel .....	10
Export pour les autres formats .....	10
ASSISTANCE .....	11

## INSTALLATION

The way to install the module is very simple :

- Go to your Back-office and the page « Modules »,
- Clic on "Add a new module",
- Clic on the button « Choose a file » and use the downloaded ZIP file,
- The module "Accounting Synthesis for VAT report" is now available in the section named "Analytics and stats" :



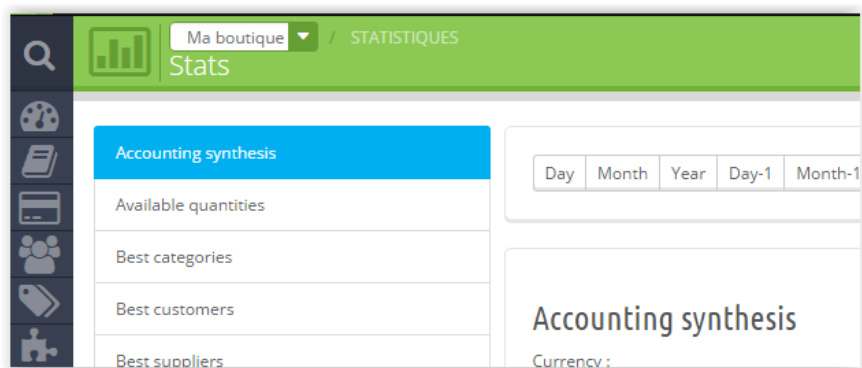
*Installed Module in version 1.6*

## CONFIGURE THE MODULE

No configuration is needed to use the module.

## INTEGRATION DANS LES STATISTIQUES DU BACK-OFFICE

The module blends perfectly in the "Statistics" by automatically adding a submenu "Accounting Synthesis " in the navigation list :

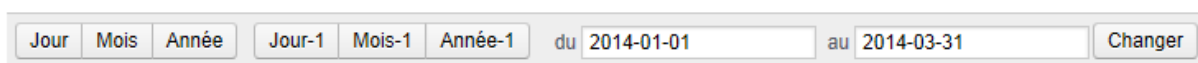


*Statistiques en version 1.5*


## USE THE MODULE

### CHOOSE THE DATES OF THE ANALYSIS

The choice of the period is as usual in the others sections of « Analytics and stats » :



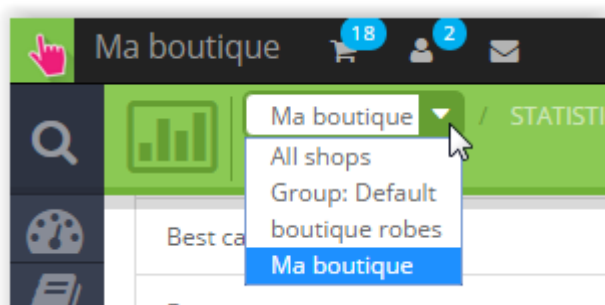
*Choice in version 1.5*



*Choice in version 1.6*

### CHOOSING THE SHOP

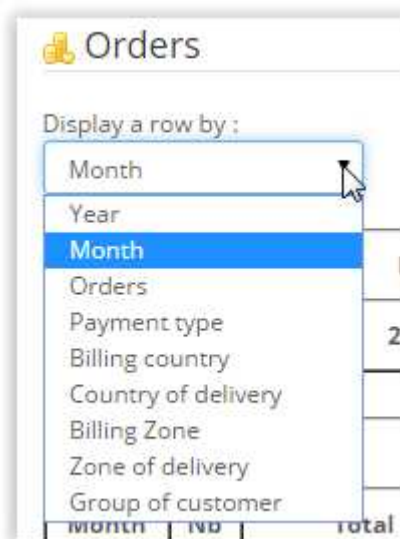
If you are using several shops, you can choose it as usual with the selector :



*Choix de la boutique*

## THE ORDERS

THE ORDERS CAN BE DISPLAYED IN DIFFERENTS TABLES



*Selector for orders*

- Month : a row for each month of the period,
- Year : a row for each year of the period,
- Orders : a row for each order,
- Payment type : a row for each payment type,
- Billing country : a row for each billing country,
- Country of delivery : a row for each country of delivery,
- Billing zone : a row for each billing zone,
- Zone of delivery : a row for each zone of delivery,
- Group of customer : a row for each group of customer.

---

#### EACH TABLE PURPOSE THE FOLLOWING COLUMNS

- Period : The month or the year depend of the choice,
- Nb : the count of the orders in the period,
- Total paid
  - Tax incl. : The total of amount tax include for all the sales on the period (products + shipping + packing),
  - Tax excl. : The total of amount tax excl. For all the sales,
- Produits
  - TTC : le montant total toutes taxes comprises des produits commandés sur la période,
  - HT : le montant total hors taxes des produits commandés sur la période,
  - Aucune taxe : le montant hors taxes généré par les produits qui ne sont soumis à aucune taxe (cette colonne ne s'affiche que si au moins un produit vendu est concerné),
  - Pour chaque taux de TVA :
    - HT : le montant hors taxe généré par les produits pour le taux concerné,
    - TVA : le montant de la taxe pour le taux concerné,
- Frais port :
  - TTC : le montant total toutes taxes comprises des frais de port sur la période,
  - Avec taxe
    - HT : le montant total hors taxes des frais de port sur la période,
    - TVA : le montant total de la taxe des frais de port sur la période,
  - Aucune taxe
    - HT : le montant hors taxe des frais de port soumis à aucune taxe,
- Emballage :









## LES AVOIRS

Les avoirs de type « remboursement partiel » et « retour produits » sont pris en compte.

Si des avoirs ont été faits sur la période, une zone viendra s'ajouter automatiquement à la suite du tableau des commandes :

Avoirs

Début	Fin	Nombre d'avoirs
2014-01-01	2014-05-19	6

SYNTHESE DES AVOIRS

Avoir		Commande		Produits				Frais Port		
Num	Date	Num	Date	TTC	HT	TVA 5.50 %	TVA 19.60 %	TTC	HT	TVA
1	2014-05-19	7	2013-12-03	-105,50 €	-100,00 €	-5,50 €		0,00 €	0,00 €	0,00 €
2	2014-05-19	11	2013-12-04	-100,00 €	-83,61 €		-16,39 €	-2,39 €	-2,00 €	-0,39 €
3	2014-05-19	11	2013-12-04	-430,56 €	-360,00 €		-70,56 €	0,00 €	0,00 €	0,00 €
4	2014-05-19	11	2013-12-04	-215,28 €	-180,00 €		-35,28 €	0,00 €	0,00 €	0,00 €
5	2014-05-18	2	2012-11-27	-80,00 €	-77,91 €	-2,09 €		0,00 €	0,00 €	0,00 €
6	2014-05-19	7	2013-12-03	-100,00 €	-89,20 €	-2,61 €	-8,19 €	-2,00 €	-1,67 €	-0,33 €
TOTAL				-1 031,34 €	-890,72 €	-10,20 €	-130,42 €	-4,39 €	-3,67 €	-0,72 €

### Synthèse des avoirs

Les colonnes proposées sont :

- Avoir
  - Num : le numéro de l'avoir,
  - Date : la date à laquelle l'avoir a été créé par vos soins,
- Commande : la commande associée à l'avoir
  - Num : le numéro de la commande,
  - Date : la date de la commande (peut-être antérieure à la période d'analyse),
- Produits
  - TTC : le montant total toutes taxes comprises des produits de l'avoir,
  - HT : le montant total hors taxes des produits de l'avoir,
  - TVA xx% : le montant total de la taxe pour le taux concerné des produits de l'avoir,
- Frais port :
  - TTC : le montant total toutes taxes comprises des frais de port accordés lors de l'avoir,
  - HT : le montant total hors taxes des frais de port accordés lors de l'avoir,
  - TVA : le montant total de la taxe des frais de port accordés lors de l'avoir.

## TABLEAUX DYNAMIQUES

- Si la commande ou l'avoir affiché est associé à un taux de TVA, les colonnes de ce taux sont ajoutées dynamiquement,
- Si des produits pour lesquels aucune taxe n'est associée ont été vendus sur la période, la colonne « Aucune taxe » est affichée,
- Si vous facturez des frais de port, les colonnes "Frais de port" s'ajouteront ; s'ils sont facturés sans taxe, une colonne « Aucune taxe » sera ajoutée,
- Si vous proposez un emballage et que vous le facturez, les colonnes "Emballage" s'ajouteront,
- Si vous avez renseigné le prix d'achat des produits vendus, les colonnes Prix achat, Marge et taux de marge seront affichés.

## EXPORT DES DONNEES

### EXPORT EN EXCEL

L'export des tableaux de commandes et des avoirs se fait en cliquant sur le bouton en dessous de chaque tableau :

SYNTHESE DES COMMANDES - Par mois													
Mois	Nb	Produits						Frais Port			Marge		
		Total TTC	Total HT	Taux 5.50 %		Taux 20.00 %		TTC	HT	TVA	Prix achat	Marge nette	Tx de marge
				HT	TVA	HT	TVA						
2014-03	3	224,95 €	198,33 €	90,00 €	4,95 €	108,33 €	21,67 €	21,00 €	21,00 €	0,00 €	55,00 €	143,33 €	261 %
2014-05	1	1 727,50 €	1 500,00 €	500,00 €	27,50 €	1 000,00 €	200,00 €	7,00 €	7,00 €	0,00 €	560,00 €	940,00 €	168 %
<b>TOTAL</b>		<b>1 952,45 €</b>	<b>1 698,33 €</b>	<b>590,00 €</b>	<b>32,45 €</b>	<b>1 108,33 €</b>	<b>221,67 €</b>	<b>28,00 €</b>	<b>28,00 €</b>	<b>0,00 €</b>	<b>615,00 €</b>	<b>1 083,33 €</b>	<b>176 %</b>

Exporter  
Exporter le tableau des commandes en XLS

Bouton « Exporter »

Le fichier « Commandes\_jj.mm.aaaa.xls » est généré et s'ouvre :

	A	B	C	D	E	F	G	H	I	J	K	L	M	N
1	SYNTHESE DES COMMANDES - Par mois													
2														
3	Mois	Nb	Produits						Frais Port			Marge		
4			Total TTC	Total HT	Taux 5.50 %		Taux 20.00 %		TTC	HT	TVA	Prix achat	Marge nette	Tx de marge
5	2014-03	3	224,95 €	198,33 €	90,00 €	4,95 €	108,33 €	21,67 €	21,00 €	21,00 €	0,00 €	55,00 €	143,33 €	261%
6	2014-05	1	1 727,50 €	1 500,00 €	500,00 €	27,50 €	1 000,00 €	200,00 €	7,00 €	7,00 €	0,00 €	560,00 €	940,00 €	168%
7	<b>TOTAL</b>		<b>1 952,45 €</b>	<b>1 698,33 €</b>	<b>590,00 €</b>	<b>32,45 €</b>	<b>1 108,33 €</b>	<b>221,67 €</b>	<b>28,00 €</b>	<b>28,00 €</b>	<b>0,00 €</b>	<b>615,00 €</b>	<b>1 083,33 €</b>	<b>176%</b>

Résultat de l'export XLS

### EXPORT POUR LES AUTRES FORMATS

Si vous désirez exporter les données obtenues vers un logiciel tiers (email, traitement de texte, tableur, ...), il vous suffit de procéder comme suit :

- sélectionner le tableau souhaité (du titre jusqu'à la valeur en bas à droite :

SYNTHESE DES COMMANDES - Par mois																
Mois	Nb	Total TTC	Total HT	Produits						Frais Port			Marge			
				Aucune taxe	Taux 2.10 %		Taux 5.50 %		Taux 19.50 %		Taux 20.00 %		TTC	HT	TVA	Prix achat
				HT	HT	TVA	HT	TVA	HT	TVA	HT	TVA				
2014-01	1	149,00 €	124,58 €						124,58 €	24,42 €			2,39 €	2,00 €	0,39 €	0,00 €
2014-02	2	299,00 €	249,16 €						249,16 €	49,84 €	15,40 €	1,40 €				0,00 €
2014-03	3	224,95 €	198,33 €				90,00 €	4,95 €	108,33 €	21,67 €	21,00 €	21,00 €				55,00 €
2014-05	1	1 727,50 €	1 500,00 €				500,00 €	27,50 €	1 000,00 €	200,00 €	7,00 €	7,00 €				560,00 €
2014-09	2	1 943,00 €	1 898,49 €	95,14 €	1 608,22 €	33,78 €	195,14 €	10,73 €			14,00 €	14,00 €				480,00 €
<b>TOTAL</b>		<b>4 343,45 €</b>	<b>3 970,56 €</b>	<b>95,14 €</b>	<b>1 608,22 €</b>	<b>33,78 €</b>	<b>785,14 €</b>	<b>43,18 €</b>	<b>124,58 €</b>	<b>24,42 €</b>	<b>1 357,49 €</b>	<b>271,51 €</b>	<b>59,79 €</b>	<b>58,00 €</b>	<b>1,79 €</b>	<b>1 095,00 €</b>

Sélection du tableau à exporter

- utiliser la commande COPIER (CTRL + C ou ⌘ + C),
- Ouvrir le logiciel de destination (MS Excel dans notre exemple),
- utiliser la commande COLLER (CTRL + V ou ⌘ + V) :

		C.C.,																
		Objet																
		Voici le tableau de l'année :																
SYNTHESE DES COMMANDES - Par mois																		
Mois	Nb	Produits										Frais Port			Marge			
		Total TTC	Total HT	Aucune taxe	Taux 2.10 %		Taux 5.50 %		Taux 19.60 %		Taux 20.00 %		TTC	HT	TVA	Prix achat	Marge nette	Tx de marge
				HT	HT	TVA	HT	TVA	HT	TVA	HT	TVA						
2014-01	1	149,00 €	124,58 €						124,58 €	24,42 €				2,39 €	2,00 €	0,39 €	0,00 €	124,58 € 0 %
2014-02	2	299,00 €	249,16 €								249,16 €	49,84 €	15,40 €	14,00 €	1,40 €	0,00 €	249,16 € 0 %	
2014-03	3	224,95 €	198,33 €			90,00 €	4,95 €				108,33 €	21,67 €	21,00 €	21,00 €	0,00 €	55,00 €	143,33 € 261 %	
2014-05	1	1 727,50 €	1 500,00 €				500,00 €	27,50 €			1 000,00 €	200,00 €	7,00 €	7,00 €	0,00 €	560,00 €	940,00 € 168 %	
2014-09	2	1 943,00 €	1 898,49 €	95,14 €	1 608,22 €	33,78 €	195,14 €	10,73 €					14,00 €	14,00 €	0,00 €	480,00 €	1 418,49 € 296 %	
TOTAL		4 343,45 €	3 970,56 €	95,14 €	1 608,22 €	33,78 €	785,14 €	43,18 €	124,58 €	24,42 €	1 357,49 €	271,51 €	59,79 €	58,00 €	1,79 €	1 095,00 €	2 875,56 € 263 %	

### Récupération des données dans un email

En fonction du logiciel de destination, la mise en forme sera probablement conservée.

## ASSISTANCE

L'assistance que j'apporte sur ce module est exclusivement par messagerie électronique.

Aussi, pour tout besoin d'informations complémentaires à cette documentation, je vous invite à formuler votre demande via le formulaire présent dans « PrestaShop Addons » en cliquant sur le lien « Contacter le développeur » :

Modules PrestaShop | 
 Thèmes PrestaShop | 
 Accompagnement

M Modules PrestaShop > Statistiques & Analyses > Synthèse comptable avec TVA

## Module Synthèse comptable avec TVA

(3 Votes)

**Compatibilité**

PrestaShop v1.4.0.1 - v1.6.0.6

Licences  
x1

AJOUTER AU PANIER

### PRÉSENTATION

#### Description

Vous devez déclarer le montant de vos différentes TVA mensuellement à votre cabinet comptable ou à l'administration fiscale ?  
 Vous voulez suivre votre chiffre d'affaires mois après mois, année après année ?  
**Ce module est fait pour vous !**

#### Les "+" pour vous

Intégration dans les statistiques du Back-office :

- La synthèse comptable s'intègre parfaitement dans l'onglet "Statistiques" en ajoutant un sous-menu "Synthèse comptable" dans la liste de gauche.

### INFORMATIONS

Développé par	Community
Compatibilité	PrestaShop v1.4.0.1 - v1.6.0.6
Versions	
Mise à jour	04/10/14
Traductions disponibles	
Ouvrabilité	<b>Ne peut pas être installé sur Prestashop</b>
Support	<a href="#">Contacter le développeur</a>
Le développeur vous répond en	