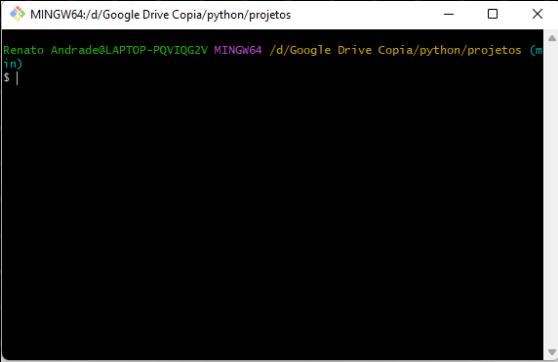
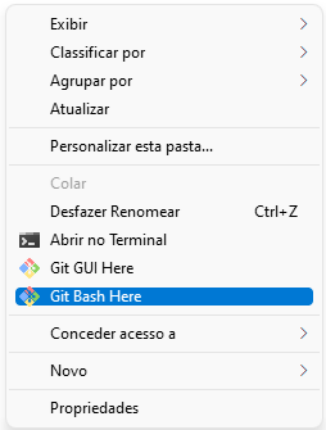
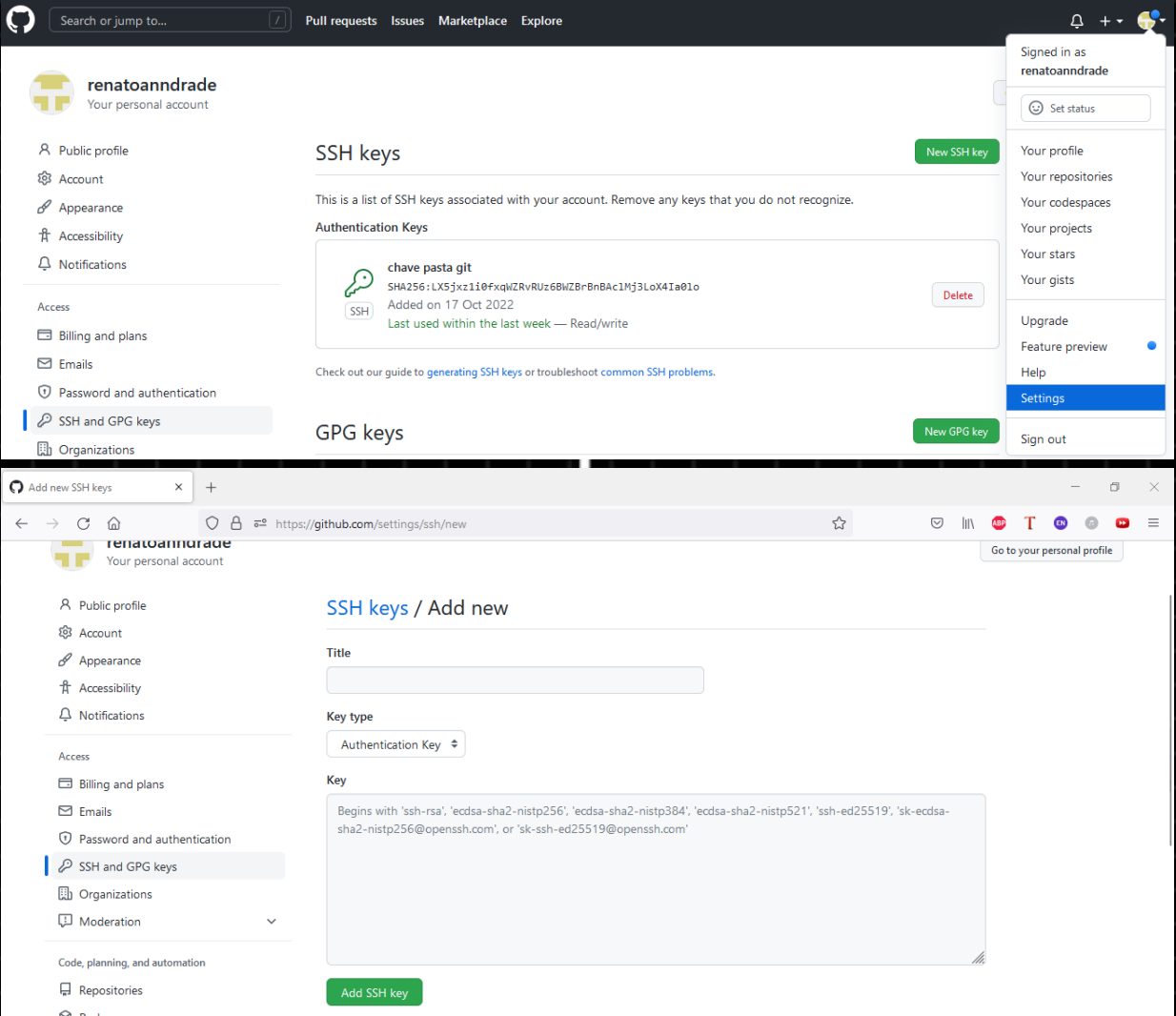


Depois de Instalado, abra terminal Git Bash:  
Abra a pasta e clique com botão direito e abra o Git Bash Here



Configurações iniciais:  
git config --global user.name "seu nome"  
git config --global user.e-mail "seu\_email@gmail.com"  
git init (vai criar uma pasta oculta com nome git)

Criar chave ssh e senha local para conectar-se ao github:  
ssh-keygen -t rsa -C "seu\_email@gmail.com"  
Coloca as senhas 2x  
notepad ~/.ssh/id\_rsa.pub  
Copia o código que vai aparecer no github  
Para isso: vai em git em settings, ssh and GPG keys



Testando a conexao com:  
ssh -T git@github.com  
insere as chaves

Comandos para subir novos arquivos:  
Escolhendo o repositório para mandar os arquivos:  
git remote add origin git@github.com:seu\_git/repositorio  
git add .  
git commit -m "Primeiro Commit"  
git push