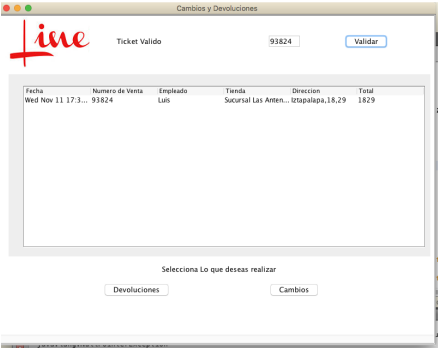
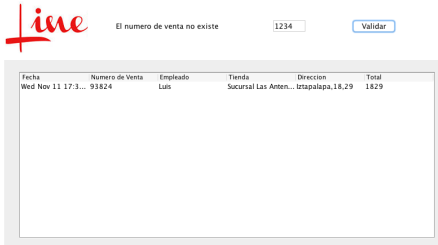
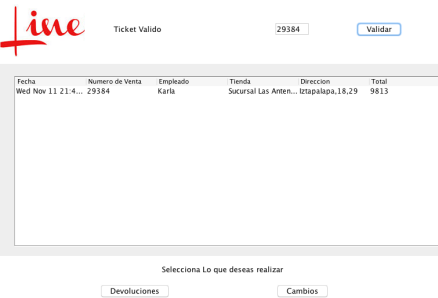


2	Insertar un numero de ticket invalido, es decir que no se encuentre en al base de datos.	datos.	Que el programa nos indique, la situacion sobre nuestro numero.						
3	Insertar un valor adecuado, para pasar a realizar la devollucion o cambio.	Como dato de entrada, tendremos el numero de ticket 29384, el cual es de 5 digitos, y si esta dentro de la base de datos.							
			El programa nos desplegara una tabla, junto con 2 botones que apareceran solo, cuando los tickets sean validos.						
Pruebas de Casos Anormales									

#	Obtejivo de la prueba	Instrucciones y Datos de entrada	Resultados Esperados	Resultados Obtenidos	Comentarios
1	Probar que sucede cuando ya tenemos los datos de una venta valida, pero decidimos validar otra venta.	En este caso, tendremos 2 casos de entrada. a) Cuando el valor sea valido b) cuando el valor sea invalido Por invalido hay que referirse a valores que estan dentro denuestra base de datos.	Que los botones de Devoluciones y Cambios se oculten, cuando introduzcamos el valor a) 1234. Y que vuelvan a aparecer cuando introuscamos el valor b) 29384	 	Prueba exitosa. a) Se pueden subir registros a la base de datos sin problemas.