







-  CURSI 20
-  DOBLE SENTIDO LEVE 20
-  SUBIDO DE TONO 20

-  Intensidad leve (cada 30 min)
-  Intensidad moderada (cada 20 min)
-  Mucha intensidad (cada 10 min)