

前端存在问题:

```
$.ajax({  
    url : url,  
    type : "post", //post请求  
    dataType : "json",  
    data:{  
        "userName" : userName,  
        "password" : password,  
    },  
},
```

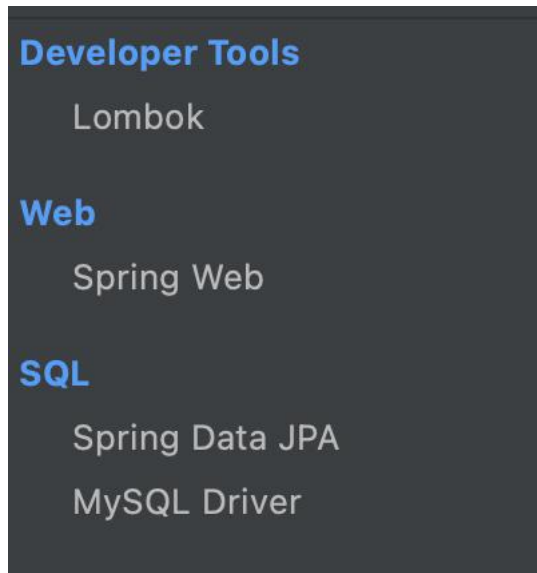
返回数据格式不规范.当 dataType 指定为 json 后,1.4+以上的 jquery 版本对 json 格式要求更加严格.如果不是严格的 json 格式,就不能正常执行 success 回调函数.

```
var data = {  
    "userName" : userName,  
    "password" : password  
};  
$.ajax({  
    url : url,  
    type : "post", //post请求  
    dataType : "json",  
    data:JSON.stringify(data),  
    contentType:"application/json",  
},
```

先将 data 单独定义, 然后再 Ajax 中按照 data:JSON.stringify(data). 并且添加 contentType:"application/json".

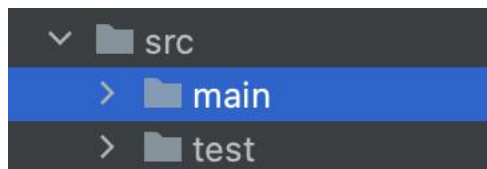
后端项目结构（springboot）：

1.新建一个 springboot 项目，可以先选择这几个依赖



注：springboot 尽可能选择较低版本（在 IDEA 2020.2 中最低为 2.3.7）。至于其他依赖项的版本看 pom.xml。

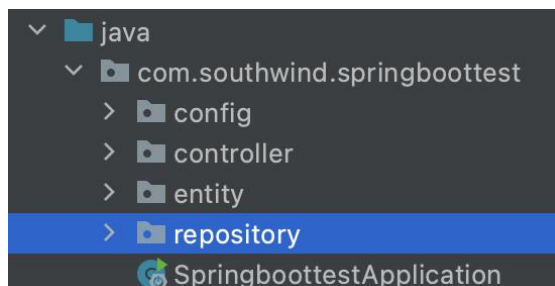
2.项目结构



test 是做一些单元测试。

main/java 存放代码：

1. repository 中继承 JpaRepository（一个方便数据库操作的库）
2. entity 中定义实体
3. controller 业务控制层，负责接收数据和请求，并且调用 repository 中的一些方法。
4. config 中是对于跨域问题的解决，例如前端采用 VUE 框架，端口为 8080.而后端端口为 8181



main/resources 保存应用的配置（原先是 application.properties，我更改成 application.yml），主要是数据库的连接。

