

Manual para generar solicitud de beca



UTPL
La Universidad Católica de Loja

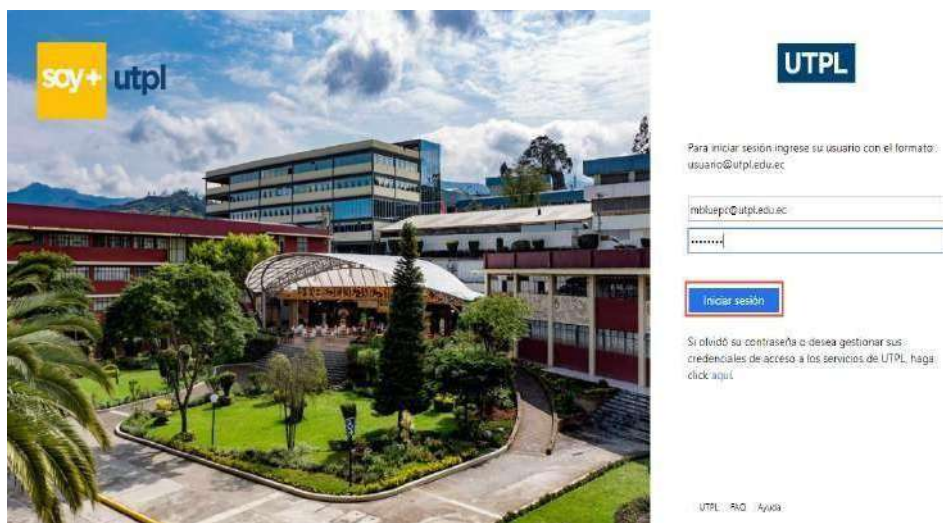
GENERAR SOLICITUD DE BECA

Estimado estudiante:

Para realizar la solicitud de beca debe seguir los siguientes pasos:

1. Ingrese al sitio web de becas

Ingresa a <https://becas.utpl.edu.ec/>, luego en la opción “POSTULAR/RENOVAR” registre su nombre de usuario y contraseña en los campos respectivos.



2. Postular beca:

En la pestaña de “Becas y Ayudas Estudiantiles” seleccione la opción “Solicitud de beca”.



3. Año y periodo de ayuda:

Seleccione el año y periodo de ayuda al que va postular. Click en el botón **Continuar**.

UTPL Alumnos

Admisiones Alumnos Becas y Ayudas Estudiantiles Servicios al estudiante

Inicio > Becas y Ayudas Estudiantiles > **Seleccionar año de ayuda**

Seleccionar el año y periodo de ayuda

Año ayuda: 2024

Periodo de ayuda: OCTUBRE - FEBRERO GRADO MODALIDAD A DISTANCIA/LINEA

Continuar

UTPL

4. Tipo de beca:

Seleccione de la lista desplegable el tipo de beca al que va a postular. Click en el botón **Continuar**.

UTPL Alumnos

Admisiones Alumnos Becas y Ayudas Estudiantiles Servicios al estudiante

Inicio > **Seleccionar tipo de beca**

Año de ayuda: 2024 | Periodo de ayuda: DI_OC_FE

Seleccionar tipo de beca

Tipo de beca:

- FORMULARIO BECA ABANDERADOS
- FORMULARIO BECA ABANDERADOS
- FORMULARIO BECA HIJOS HÉROES Y HEROINAS
- FORMULARIO BECA DEPORTIVA
- FORMULARIO BECA INDÍGENA
- FORMULARIO BECA CULTURAL**
- FORMULARIO BECA FAMILIAR ADMINISTRATIVO
- FORMULARIO BECA REPRESENTACIÓN ESTUDIANTIL
- FORMULARIO BECA FAMILIAR
- FORMULARIO BECA DIOCESIS LOJA
- FORMULARIO BECA DISCAPACIDAD
- FORMULARIO BECA NIVEL DE INGRESOS
- FORMULARIO BECA POLITICA DE CUOTAS
- FORMULARIO BECA FAMILIAR HIJOS DE DOCENTE

Continuar

UTPL

5. Completar la información de las secciones.

Complete la información de cada una de las secciones de la solicitud de beca:

UTPL Alumnos

Admisiones Alumnos Becas y Ayudas Estudiantiles Servicios al estudiante

Inicio > Módulos de la forma de solicitud

FORMULARIO BECA NIVEL DE INGRESOS

Solicitud: SOLICITUD_BECA_NIVEL_INGRESOS3 | Año de ayuda: 2024 | Periodo de ayuda: DI_OC_FE

Completar las secciones pendientes requeridas

- Sección pendiente de completar
- Sección completa
- Sección requerida

ACCEDE AL FORMULARIO

REQUISITOS

TERMINOS Y CONDICIONES

Enviar solicitud

Ir a Inicio de Página

UTPL

Acceder al formulario (*): Complete las preguntas que se visualizan y marque esta sección como completa. Click en el botón **Continuar**.

The screenshot shows the 'INFORMACIÓN ESPECÍFICA DE LA SOLICITUD' form. At the top, there's a navigation bar with 'Admisiones', 'Alumnos', 'Becas y Ayudas Estudiantiles', and 'Servicios al estudiante'. Below this, the form title is 'INFORMACIÓN ESPECÍFICA DE LA SOLICITUD'. The main content area is titled '(*) - Sección requerida'. It contains a list of questions for the student to complete. A red arrow points to a checkbox labeled 'Marcar esta sección completa' and a red box highlights the 'Continuar' button at the bottom.

Admisiones | Alumnos | **Becas y Ayudas Estudiantiles** | Servicios al estudiante

INFORMACIÓN ESPECÍFICA DE LA SOLICITUD

Solicitud: SOLICITUD_BECA_NIVEL_INGRESOS | Año de ayuda: 2024 | Período de ayuda: DI_OC_FE

(*) - Sección requerida

Estimado(a) estudiante por favor completar la información solicitada

1. Monto de ingresos nominales familiares:
2. Los ingresos provienen de:
3. Tipo de documento legal de ingresos del núcleo familiar:
4. Tipo de afiliación al IESS del solicitante:
5. Número de miembros del núcleo familiar (**consanguinidad):
6. Afiliación al Seguro Social (Seguro Social):

☒ Marcar esta sección completa

Continuar

Requisitos (*): Revise cada uno de los requisitos que debe adjuntar, y marque esta sección como completa. Click en el botón **Continuar**.

The screenshot shows the 'REQUISITOS' form. At the top, there's a navigation bar with 'Admisiones', 'Alumnos', 'Becas y Ayudas Estudiantiles', and 'Servicios al estudiante'. Below this, the form title is 'REQUISITOS'. The main content area is titled '(*) - Sección requerida'. It contains a list of requirements for the student to complete. A red arrow points to a checkbox labeled 'Marcar esta sección completa' and a red box highlights the 'Continuar' button at the bottom.

Admisiones | Alumnos | **Becas y Ayudas Estudiantiles** | Servicios al estudiante

REQUISITOS

Solicitud: SOLICITUD_BECA_NIVEL_INGRESOS | Año de ayuda: 2024 | Período de ayuda: DI_OC_FE

Sección informativa para adjuntar requisitos luego de marcarla como completa

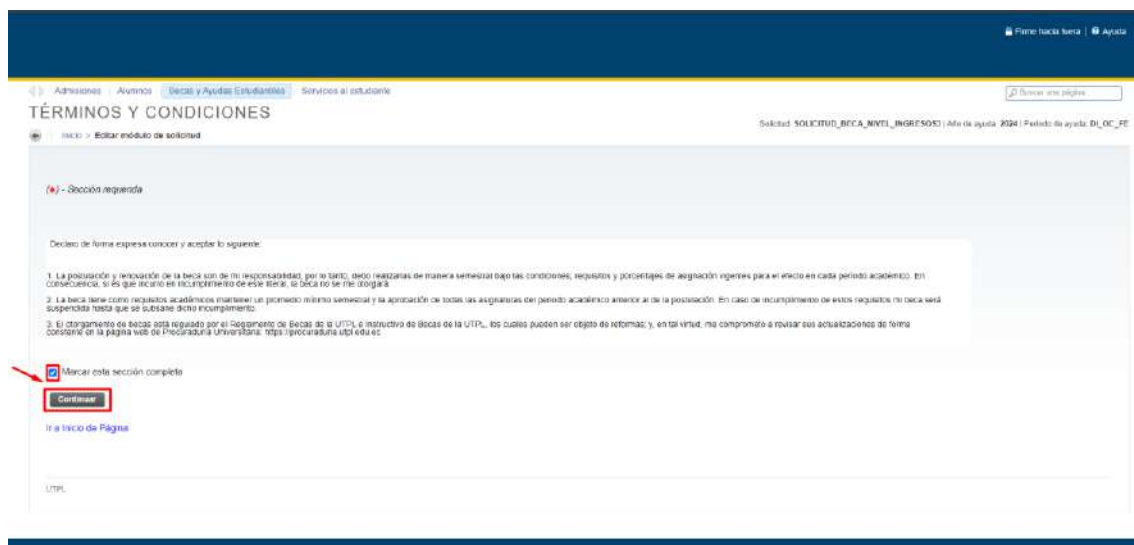
(*) - Sección requerida

1. Formulario de solicitud de beca debidamente firmado por estudiante (imprimir el formulario en línea)
2. Ficha socioeconómica de la UTP, debidamente llenada [ir a la página](#)
3. Cédulas de identidad del estudiante, de su cónyuge o conviviente, y de los miembros de su núcleo familiar hasta el primer grado de consanguinidad
4. Documentos legales que justifiquen los ingresos económicos del núcleo familiar: roles de pagos del último sueldo con sellos y firmas de la empresa, rol de pensión IESS - ISSFA, algún otro determinado por el Área de Becas de forma excepcional, en caso de no tener roles de pago o realizar una actividad informal deberá adjuntar una declaración juramentada con el monto mensual y la actividad de donde proviene el ingreso familiar
5. Certificado del SRI de registro o no del RUC del núcleo familiar (mayores de 16 años) [ir a la página](#)
6. En caso de tener RUC presentar copia de la declaración de impuestos a la RENTA (anual) y del IVA (bimestral)
7. Documento de respaldo de recibir pensión alimenticia, si recibe como ayuda voluntaria incluir en la declaración juramentada. (solo si aplica) [ir a la página](#)
8. Certificación de afiliación o no al IESS del estudiante y de su núcleo familiar [ir a la página](#)
9. Certificación de calificación doméstica: enfermedad terminal, familiar con discapacidad, defunción. (solo si aplica)
10. Cheques de la vivienda donde va a residir el estudiante, detallando: nombre de calles, número de casa, sector y lugar de referencia. (solo aplica a estudiantes de modalidad presencial)

☒ Marcar esta sección completa

Continuar

Términos y Condiciones (*): Acepte los términos y condiciones descritos y marque esta sección como completa. Click en el botón **Continuar**.



Admisiones | Alumnos | Becas y Ayudas Estudiantiles | Servicios al estudiante

TÉRMINOS Y CONDICIONES

Solicitud: SOLICITUD_BECA_NIVEL_INGRESOS | Año de ayuda: 2024 | Período de ayuda: DI_OC_FE

INICIO > Editar módulo de solicitud

(*) - Sección respondida

Declaro de forma expresa conocer y aceptar lo siguiente:

1. La postulación y renovación de la beca son de mi responsabilidad, por lo tanto, debo realizarlas de manera puntual bajo las condiciones, requisitos y porcentajes de asignación vigentes para el efecto en cada periodo académico. En consecuencia, si no se cumple el cumplimiento de este finde, la beca no se me otorgará.
2. La beca tiene como requisitos académicos mantener un promedio mínimo semestral y la aprobación de todas las asignaturas del periodo académico anterior al de la postulación. En caso de incumplimiento de estos requisitos, mi beca será suspendida hasta que se subsane dicho incumplimiento.
3. El otorgamiento de becas está regido por el Reglamento de Becas de la UTPL, e instructivo de becas de la UTPL, los cuales pueden ser objeto de reformas, y, en tal virtud, me comprometo a revisar sus actualizaciones de forma constante en la página web de la Procuraduría Universitaria: <https://procuraduria.utpl.edu.ec>.

☒ Marcar esta sección completa

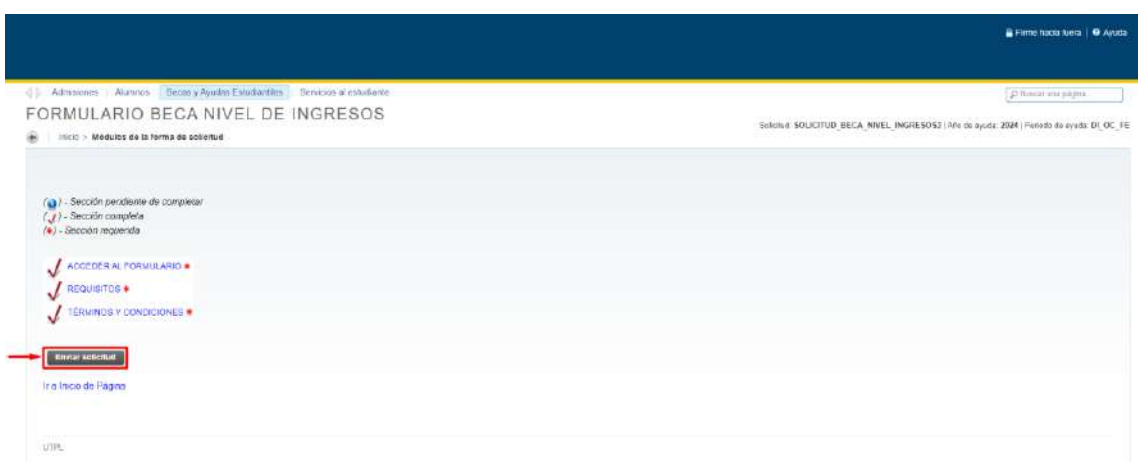
Continuar

[Ir al inicio de Página](#)

UTPL

6. Enviar solicitud:

Una vez finalizadas las secciones antes indicadas. Click en el botón **Enviar solicitud**.



Admisiones | Alumnos | Becas y Ayudas Estudiantiles | Servicios al estudiante

FORMULARIO BECA NIVEL DE INGRESOS

Solicitud: SOLICITUD_BECA_NIVEL_INGRESOS | Año de ayuda: 2024 | Período de ayuda: DI_OC_FE

INICIO > Módulos de la forma de solicitud

(*) - Sección pendiente de completar
(*) - Sección completa
(*) - Sección respondida

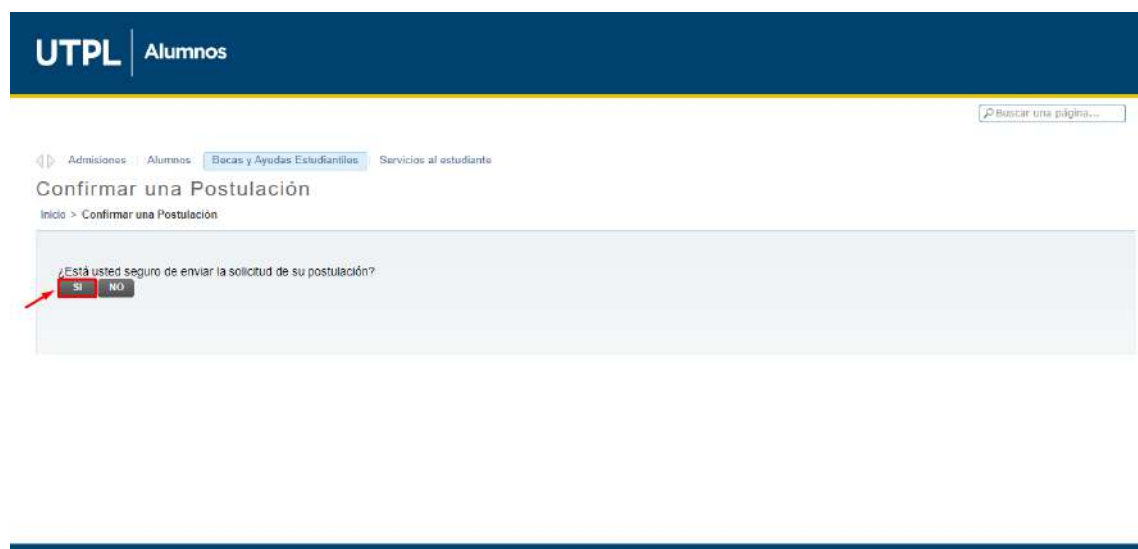
✓ ACCEDER AL FORMULARIO
✓ REQUISITOS
✓ TÉRMINOS Y CONDICIONES

Enviar solicitud

[Ir al inicio de Página](#)

UTPL

Una vez enviada su solicitud, aparecerá la ventana “Confirmar una Postulación”, en donde deberá realizar click en la opción **SI**.



UTPL | Alumnos

Admisiones | Alumnos | Becas y Ayudas Estudiantiles | Servicios al estudiante

Confirmar una Postulación

Inicio > Confirmar una Postulación

¿Está usted seguro de enviar la solicitud de su postulación?

SI NO

Posteriormente al envío de su solicitud, puede visualizar el resumen de la postulación con las siguientes opciones habilitadas:

UTPL

Admisiónes Alumnos Becas y Ayudas Estudiantiles Servicios al estudiante

Enviar solicitud

Solicitud SOLICITU0, BECA, NIVEL, INGRESOS 53 (Año de ayuda: 2024 | Período de ayuda: DI, OC, FE)

La solicitud de beca ha sido enviada correctamente

Detalles de solicitud

Tipo de beca: FORMULARIO BECA NIVEL DE INGRESOS

Año ayuda: 2024

Período de ayuda: OCTUBRE - FEBRERO, GRADO MODALIDAD A DISTANCIA/LINEA

Estado: Completado

Comentarios personal apoyo:

Fecha de solicitud:

Generar solicitud en PDF Ver/modificar secciones Ver mis solicitudes Adjutar Documentos

UTPL

Las acciones que puede ejecutar son:

- **Generar solicitud en PDF (Formulario de solicitud de beca):** Documento PDF de la postulación realizada, el cual debe ser impreso, firmado y entregado con el resto de requisitos que son requeridos para completar su postulación.
- **Ver/modificar secciones:** Permite actualizar la información ingresada en las secciones requeridas y volver a enviar su solicitud.
- **Ver mis solicitudes:** Esta sección muestra las solicitudes de beca ejecutadas, direcciona al apartado de “Seguimiento de becas”
- **Adjutar documentos:** Habilita una nueva ventana que permite entregar los requisitos solicitados de su postulación a beca, puede adjutar los documentos únicamente en **formato pdf y no superar los 5 MB de tamaño del archivo**.

7. Adjutar documentos:

En **Adjutar documentos**, se visualiza los requisitos que debe adjutar de acuerdo al tipo de beca. Los requisitos que están marcados con (*) son obligatorios. Para adjutar un archivo, click en el ícono

UTPL Alumnos

Información personal Alumnos Becas y Ayudas Estudiantiles Servicios Prospectos

Carga de Requisitos

Inicio Carga de Requisitos

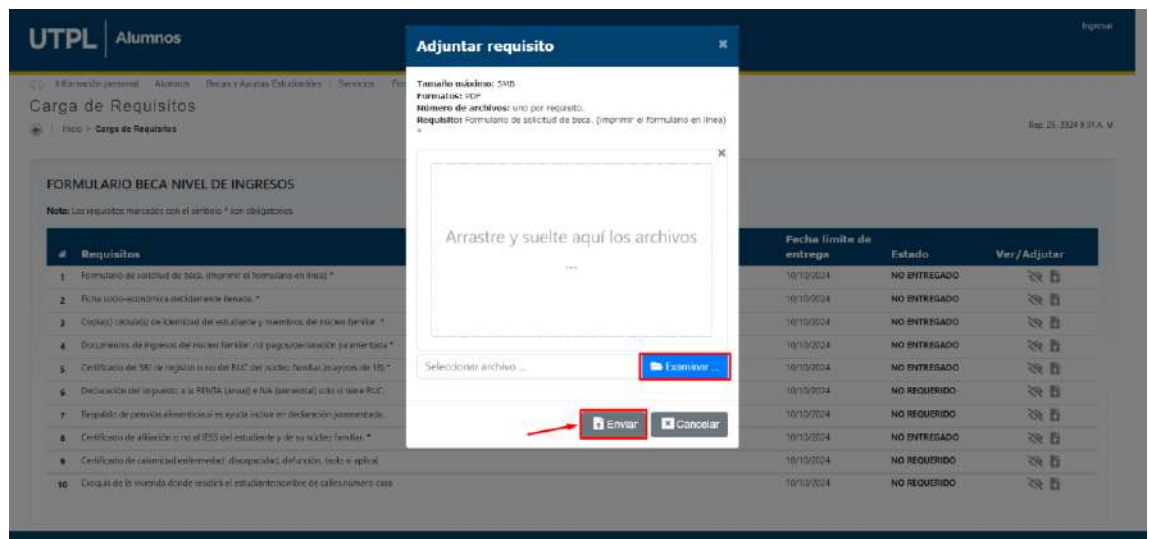
Dep. 35 2024 9.1 A. M

FORMULARIO BECA NIVEL DE INGRESOS

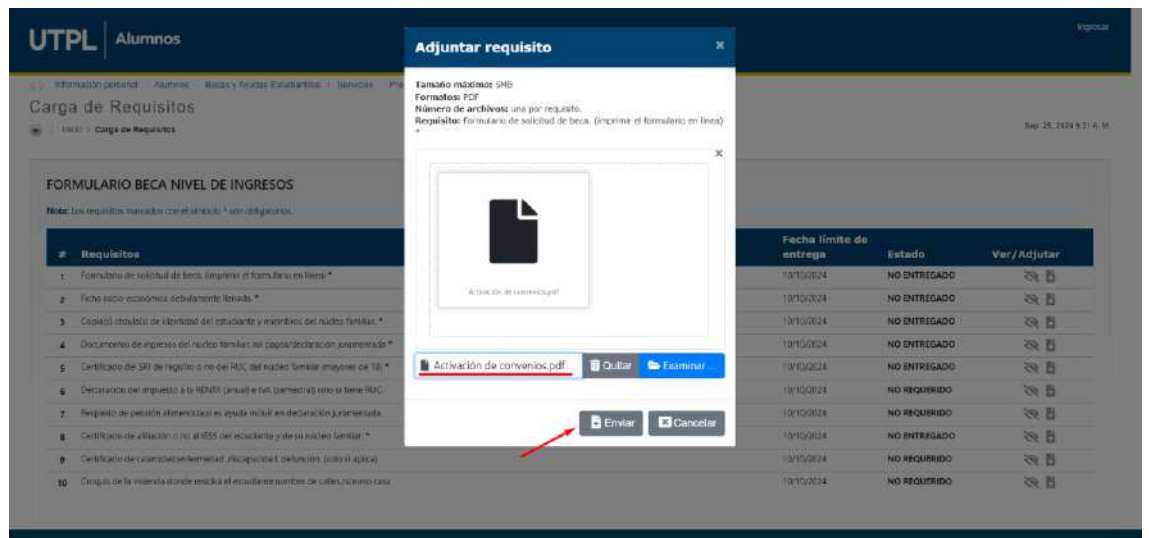
*Nota: Los requisitos marcados con el símbolo * son obligatorios.*

#	Requisitos	Observaciones	Fecha límite de entrega	Estado	Ver/Adjutar
1	Formulario de solicitud de beca (imprimir el formulario en línea) *		10/10/2024	NO ENTREGADO	
2	Ficha socio-económica debidamente llenada. *		10/10/2024	NO ENTREGADO	
3	Copia(s) cédula(s) de identidad del estudiante y miembros del núcleo familiar. *		10/10/2024	NO ENTREGADO	
4	Documentos de ingresos del núcleo familiar: rol pagos/declaración juramentada *		10/10/2024	NO ENTREGADO	
5	Certificado del SRI de registro o no del RUC del núcleo familiar (mayores de 18) *		10/10/2024	NO ENTREGADO	
6	Declaración del impuesto a la RENTA (anual) e IVA (semestral) solo si tiene RUC		10/10/2024	NO REQUERIDO	
7	Resguardo de pensión alimenticia es ayuda incluir en declaración juramentada.		10/10/2024	NO REQUERIDO	
8	Certificado de afiliación o no al IESS del estudiante y de su núcleo familiar. *		10/10/2024	NO ENTREGADO	
9	Certificado de calamidad/enfermedad discapacidad, defunción (solo si aplica)		10/10/2024	NO REQUERIDO	
10	Cópias de la vivienda donde reside el estudiante/núcleo de calles/número casa		10/10/2024	NO REQUERIDO	


El formato permitido para la carga de archivos es **PDF** con tamaño máximo de 5MB. Click en el botón **Examinar**, para seleccionar el archivo que desea adjuntar.

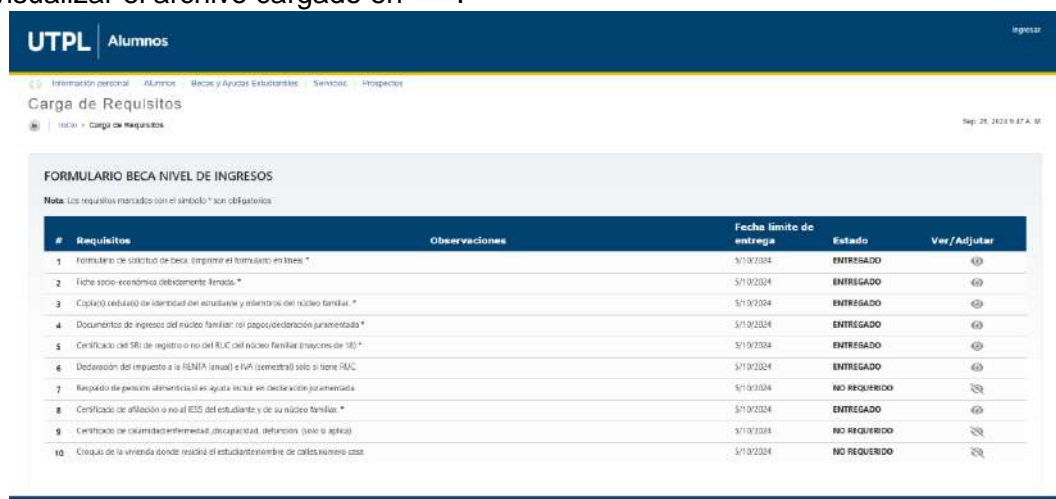


Una vez seleccionado el archivo click en el botón **Enviar**



Nota: No olvide adjuntar todos los requisitos obligatorios según el tipo de beca a la que postule (*) para que continúe con el proceso de validación y asignación de beca.

Una vez entregados los requisitos, podrá evidenciar el Estado del Requisito y visualizar el archivo cargado en .

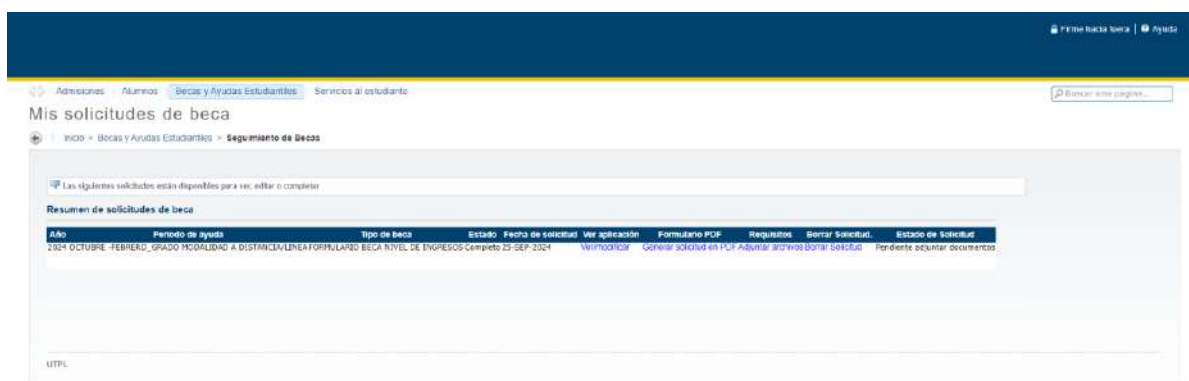


SEGUIMIENTO DE BECAS

En este apartado el estudiante puede consultar el estado actual de su postulación y de los requisitos adjuntados.



Esta sección muestra las solicitudes de beca realizadas de acuerdo al año y periodo de ayuda en que postuló y las siguientes opciones:



- Si el **Estado** es "Completo" puede generar el PDF de su formulario.
- Si el **Estado** es "Incompleto" debe completar las secciones requeridas.
- En "**Adjuntar Archivos**" debe continuar con el envío la documentación requerida.

Nota: Si el estudiante completa el formulario y adjunta los documentos las opciones de modificar y adjuntar se deshabilitan.