

# TAREA 1 “RECURSAMIENTO”

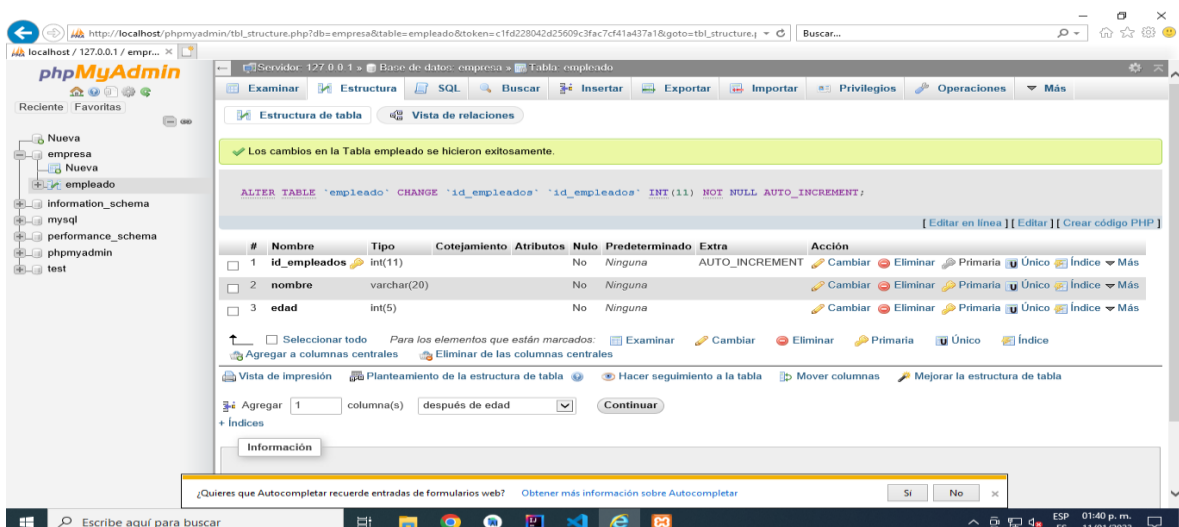
## ALUMNO: MIGUEL ANGEL CERON MARTINEZ

PROFR. NEREIDA CRUZ

### “Nuevo Empleado”

```
base_datos.php | agregar_empleado.php | nuevo_empleado.php | prueba.php
nuevo_empleado.php
1 <!DOCTYPE html>
2 <html lang="en">
3 <head>
4   <meta charset="UTF-8">
5   <meta http-equiv="X-UA-Compatible" content="IE=edge">
6   <meta name="viewport" content="width=device-width, initial-scale=1.0">
7   <title>Document</title>
8 </head>
9 <body>
10
11
12 <div class="header_superior">
13   <div class="titulo">
14     <h1>REGISTRO</h1>
15   </div>
16 </div>
17 <div class="search">
18   <input type="search" placeholder="¿Que deseas buscar?">
19 </div>
20 </div>
21 <form action="agregar_empleado.php" method="post" name="nuevo_empleado">
22
23 <h4>Regístrate aquí</h4>
24 <label for="nom">Nombre del empleado:</label>
25 <br><br>
26 <label for="edad">Edad del empleado:</label>
27
28   <select name="empleado_edad">
29     <option value="18">18</option>
30     <option value="25">25</option>
31     <option value="30">30</option>
32     <option value="35">35</option>
33     <option value="40">40</option>
```

### “BASE DATOS”



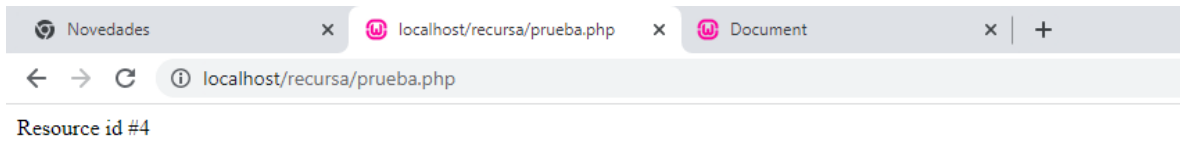
## “BASE DATOS PHP”

```
basedatos.php x  agregarepleado.php  nuevoempleado.php  prueba.php
basedatos.php
1  <?php
2  function conectar_bd()
3  {
4      $servidor = "localhost";
5      $nombrebd = "empresa";
6      $usuario = "root";
7      $contrasena = "";
8
9      $conexion = mysql_connect($servidor, $usuario, $contrasena);
10     mysql_select_db($nombrebd, $conexion);
11     return $conexion;
12 }
13
14 ?>
```

## “PRUEBA”

```
basedatos.php  agregarepleado.php
prueba.php
1  <?php
2  include("basedatos.php");
3
4  $conexionbd = conectar_bd();
5  echo $conexionbd;
6  mysql_close($conexionbd);
7  ?>
```

# “PRUEBA EJECC”



## “NUEVO EMPLEADO EJECC”

### REGISTRO

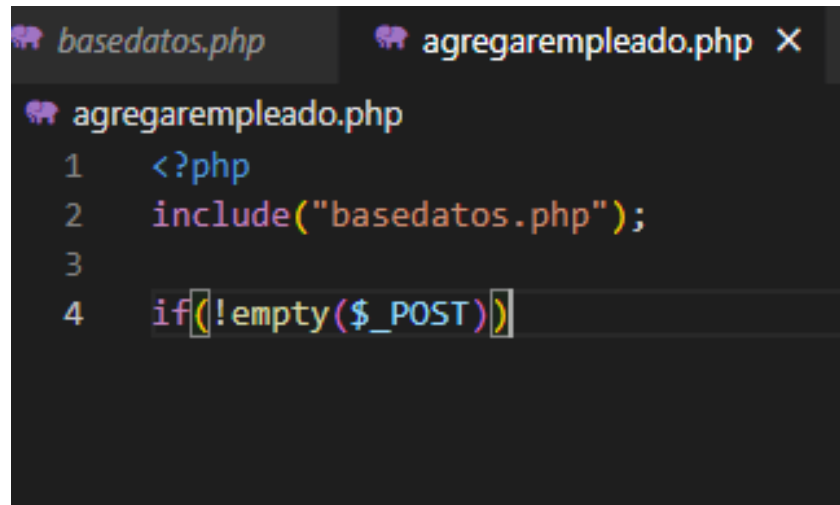
**Registrate aqui**

Nombre del empleado:

Edad del empleado: 18 ▼

Enviar

## “AGREGAR EMPLEADO”



The image shows a code editor with two tabs at the top: `basedatos.php` and `agregarempleado.php`. The `agregarempleado.php` tab is active. The code in the editor is as follows:

```
1  <?php
2  include("basedatos.php");
3
4  if(!empty($_POST))
```