

“Sindicatos en la coyuntura del estallido social y la pandemia (2018–2021). Una descripción cuantitativa en base a datos administrativos públicos”

Ponencia X Congreso Asociación Latinoamericana de Estudios del Trabajo (ALAST) 2022

Nicolás Ratto, Andreas Lafferte & Felipe Marchant
Repositorio de Estadísticas Sindicales (RES)

17 julio, 2022

Contexto y motivación

Revitalización sindical

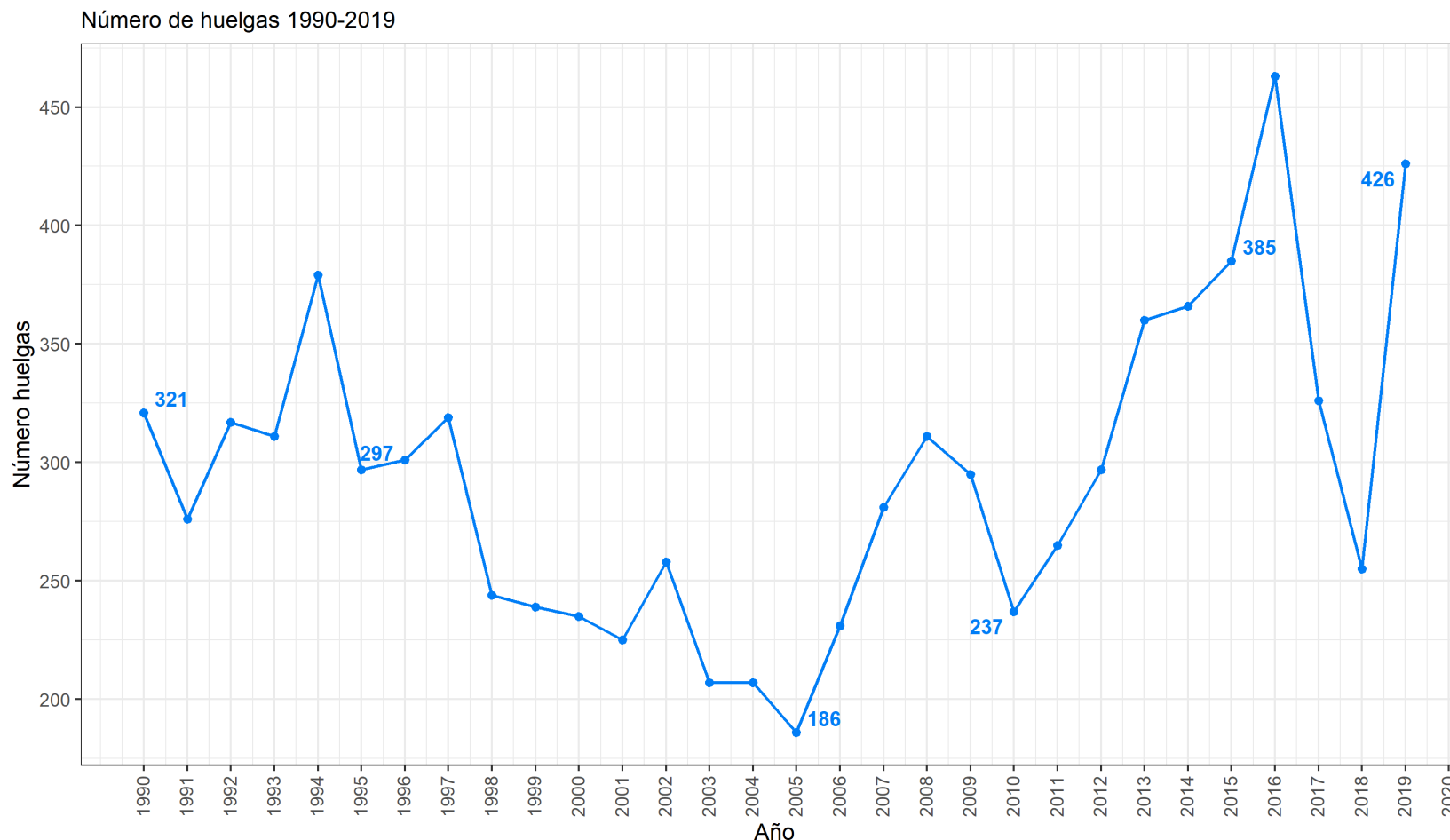
En la última década, Chile ha experimentado un resurgimiento y/o **revitalización** de la **actividad sindical**.

Algunas perspectivas

- **Politización (2010–2019):**
 - Aumento en los niveles de politización de la sociedad en general y del **movimiento sindical** en particular (*Aravena & Núñez, 2009; von Bülow & Donoso, 2017*)
 - Expresado en un cambio en las **orientaciones** de ciertos sectores sindicales con nuevas formas de organización, objetivos y repertorios de acción (*Campusano et al., 2017; Medel et al., 2021; Julián et al., 2019*).

Revitalización sindical

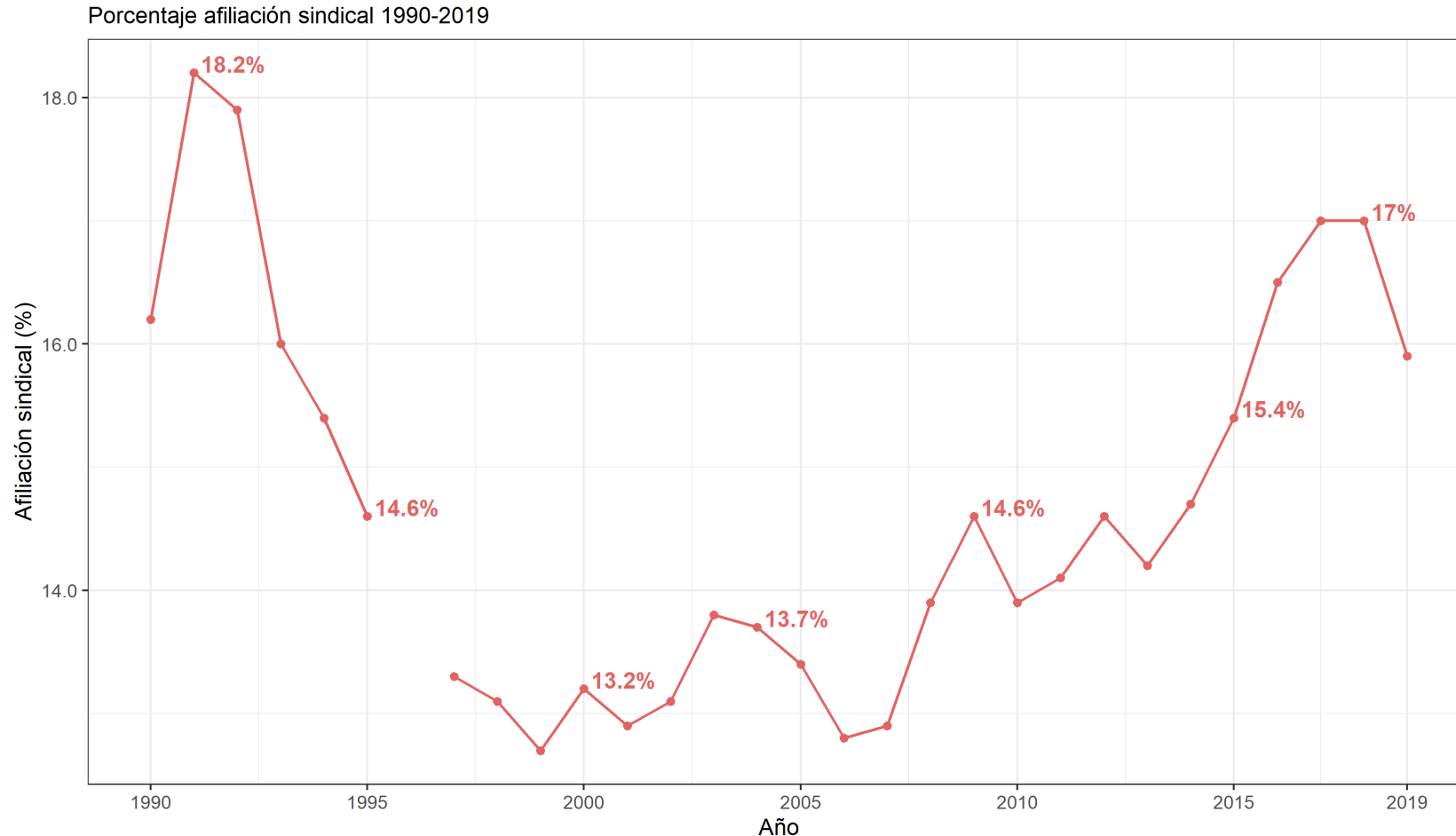
- **Conflictividad laboral (2006–2019):** alza en la **actividad huelguista** caracterizada por el aumento exponencial de vías extra-legales y la cantidad de trabajadores movilizados (*Medel et al., 2021; OHL, 2020*).



Fuente: elaboración propia en base a datos OHL (1979-2019)

Revitalización sindical

- **Afiliación sindical (2010–2019):** se ha registrado un **lento pero consistente aumento** en las tasas de afiliación sindical en la última década (*Pérez-Ahumada, 2020*).



Fuente: elaboración propia en base a datos Dirección del Trabajo

Coyunturas críticas

Estallido social 2019

- Liderazgo relativo que, como expresión de **tendencias de más larga data** (2006–2018), encontró un rol relevante en la potencialidad disruptiva –ejemplo **huelga general del 12 de noviembre** del 2019– (*OHL, 2020; Osorio & Velásquez, 2021*).

Pandemia COVID-19

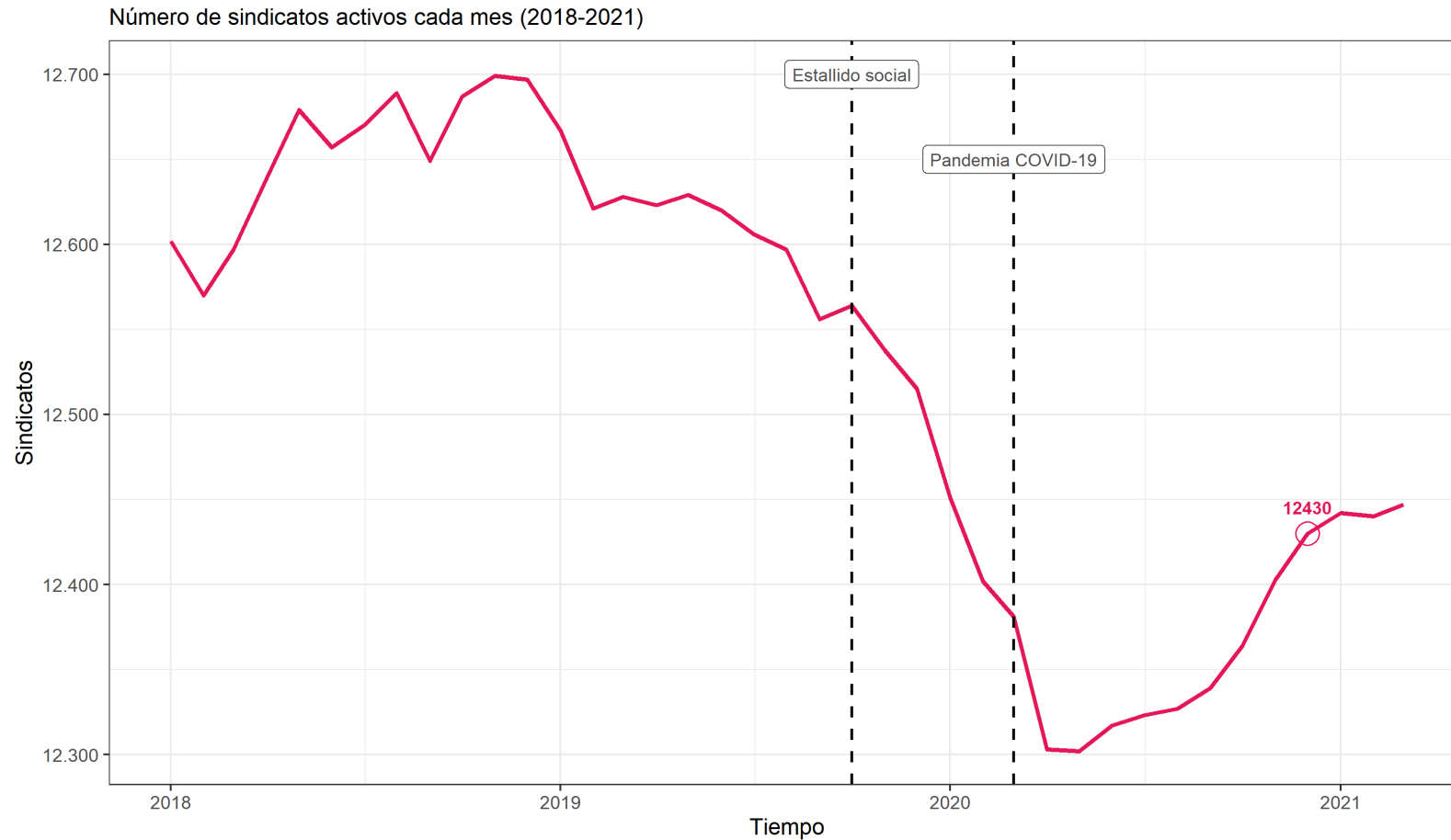
- Impacto negativo en el **empleo y en la economía**: aumento de desocupación laboral, desempleo y reducción de fracciones importantes en la fuerza de trabajo como las mujeres (*OIT, 2020*).
- Impacto en la huelga: **reducción** en casi un 50% en la **actividad huelguista** respecto al 2019 (*OHL, 2020*).

Preguntas clave:

- ¿Cuál era el estado de la formación sindical en Chile durante las dos coyunturas más críticas que ha atravesado el país en las últimas décadas?

Resultados

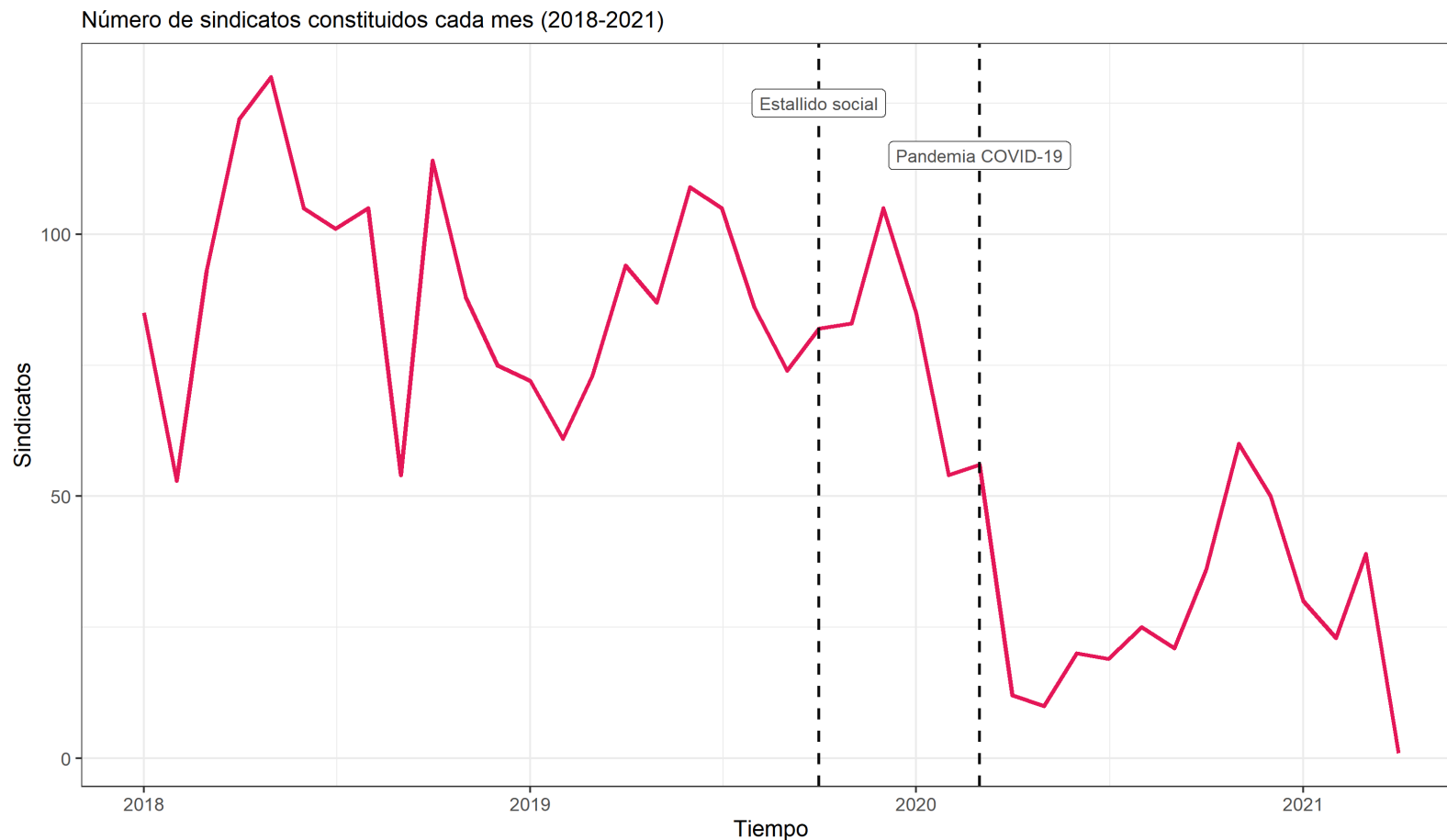
Sindicatos activos



Fuente: elaboración propia en base a Ventanilla Transparencia DT

- Según los últimos datos de la Dirección del Trabajo (DT), hubo 11.926 sindicatos activos en el año 2019 y 12.355 en el 2020 (*Compendio Estadístico, 2020*).

Sindicatos constituidos



- Según los últimos datos de la Dirección del Trabajo (DT), al año 2020 se constituyeron 448 sindicatos, lo cual se condice con las estimaciones del microdato (*Anuario Estadístico, 2020*)

Sindicatos constituidos por región

Tasas de afiliación sindical

Tasas de afiliación sindical

Debido a que la DT ya publicó las cifras del 2020, ahora es posible comparar estas estimaciones con las oficiales:

Dirección del Trabajo 2020

1. TS1 = **15.5%**
2. TS2 = **18.9%**
3. TS3 = **22.2%**

Estimación RES 2020

1. TS1 = **15.49%**
2. TS2 = **18.91%**
3. TS3 = **22.27%**

Nota:

- El aumento en las tres tasas en el 2020 se asocia a la fuerte caída en el empleo y en la tasa de participación de la fuerza de trabajo por efecto pandemia COVID-19.

Síntesis y reflexiones

Recapitulando

Hallazgos principales

1. Disminución en la cantidad de sindicatos activos (2019–2020), con leve aumento en Octubre del 2019 y una abrupta caída a inicios 2020.
2. Incremento en la cantidad de sindicatos constituidos post Estallido. Disminución en el "ritmo" de constitución sindical posterior a diciembre del 2019 hasta comienzos del 2020.
3. Aumento en las tasas de afiliación sindical en el año 2020, pero que estaría explicada por la fuerte caída en la ocupación y fuerza de trabajo.


Reflexión

- ¿?

¡Gracias!

Como citar:

Ratto, N., Lafferte, A., y Marchant, F. (2021) Minuta N°1: *Sindicatos en la coyuntura del estallido social y la pandemia (2018-2021). Una descripción cuantitativa en base a registros administrativos públicos*. Repositorio de Estadísticas Sindicales (RES).



Repositorio de
Estadísticas
Sindicales

