

@RepublicaDAO

Guia instal·lació aplicació Minima.

Minima serà la Blockchain descentralitzada que funciona en un mòbil, sobre la que es crearà tot el software de la República Digital, la seva moneda es diu *Minima*, i serà una de les monedes digitals que adoptarà la futura República Catalana juntament amb el Bitcoin i una tercera moneda pròpia basada en tokens que es crearà.

Fins aproximadament d'aquí 5 mesos no sortirà la 'Mainnet', i mentre, com a incentius, et regalen una moneda diària, '1 *Minima*' a tothom que instal·li un node (una app) al seu mòbil.

Un cop instal·lada l'aplicació, el teu mòbil esdevé un 'full node' de la blockchain, el que vol dir que crea blocs i valida transaccions creant una xarxa descentralitzada que pot tenir milions de nodes que es comuniquen entre ells sense servidors centrals, esdevenint una xarxa anti-censura, quantum resistant sobre la qual qualsevol persona pot desenvolupar aplicacions i transferir monedes, tokens o informació.

Es considera anti-censura, perquè un cop la xarxa estigui en marxa ja no es pot parar i ningú et pot impedir ni les aplicacions que vols executar ni fer servir la xarxa, per el que esdevé l'eina perfecte per desenvolupar la República Digital Catalana que el govern d'Espanya no podrà parar ni censurar, i a través de la qual es votarà la nova constitució Catalana i esdevindrem independents de facto.

Tota l'administració de la República serà via digital, parlament virtual, votacions, institucions, mètodes de pagament, registre d'empreses, impostos, etc....

La primera part de software que es desenvoluparà serà:

- 1.- Identitat Digital
- 2.- Sistema de Votacions
- 3.- Parlament Virtual
- 4.- Ecosistema i moneda pròpia basat en tokens.

.....

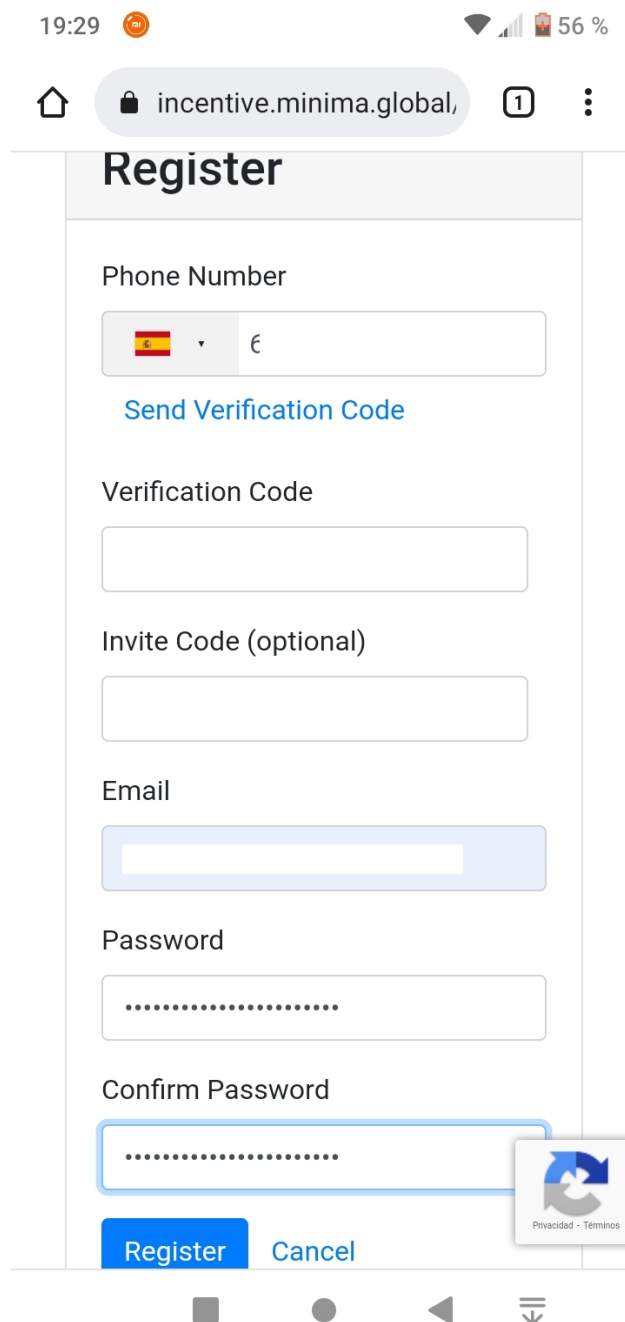
Instal·lar i executar un node *Minima* és molt fàcil, a les següents pàgines us posem una guia amb tots els passos a seguir per poder instal·lar l'aplicació i que serveixi de base per desenvolupar la futura República Catalana. Per ara només funciona sobre Android, Windows, Linux, Mac, i de moment sobre mòbils iPhone no funciona.

Només seguint els següents passos:

1. Registrat al programa IncentiveCash amb el següent link:

→ <https://incentive.minima.global/account/register?inviteCode=BACFBEEB>

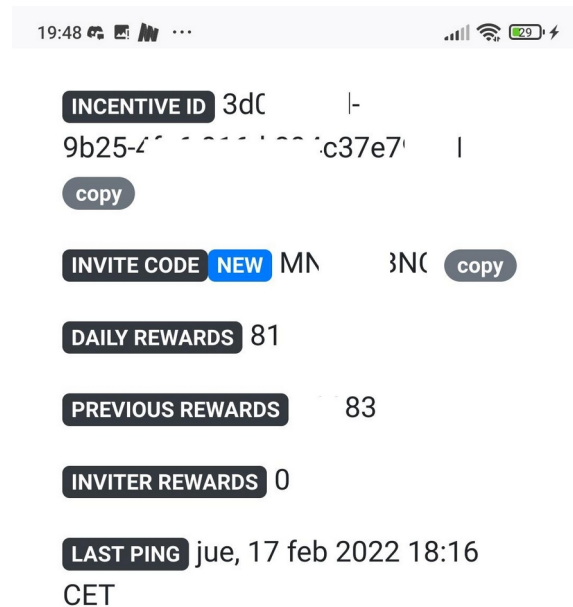
Fés servir un email al que tinguis accés i un número de telèfon on t'enviaran un codi de verificació quan cliquis 'send verification code' , aleshores introdueixes el codi rebut per SMS al camp corresponent.



The screenshot shows a mobile browser interface for the 'Register' page of incentive.minima.global. The status bar at the top indicates the time is 19:29, the battery is at 56%, and there are signal and Wi-Fi icons. The browser's address bar shows the URL. The registration form includes the following fields and elements:

- Phone Number:** A dropdown menu showing the Spanish flag and a text input field containing a Euro symbol (€). Below this is a blue link labeled 'Send Verification Code'.
- Verification Code:** A text input field.
- Invite Code (optional):** A text input field.
- Email:** A text input field.
- Password:** A text input field with masked characters (dots).
- Confirm Password:** A text input field with masked characters (dots).
- Buttons:** At the bottom, there are two buttons: 'Register' (in blue) and 'Cancel' (in light blue).
- Footer:** A small icon with a circular arrow and the text 'Privacidad - Términos' is located at the bottom right of the form area.

2. Un cop registrat, et sortirà la següent pantalla que té el **Incentive ID**, es un codi llarg que identifica el teu node, hi ha un botó que posa 'copy', premem aquest botó perquè després necessitarem aquest codi quan instal·lem l'aplicació al mòbil per poder rebre les monedes com a recompensa.

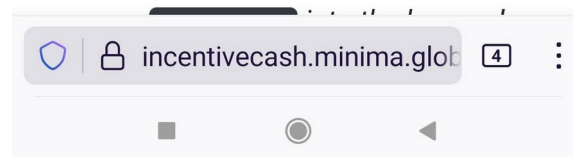


1. Connect your Incentive Program account to your node.

1.1. Mobile App Users

Download the [APK](#) on to your phone and install it.


Navigate to the 'Incentive Program' page within the App.
You can then copy your



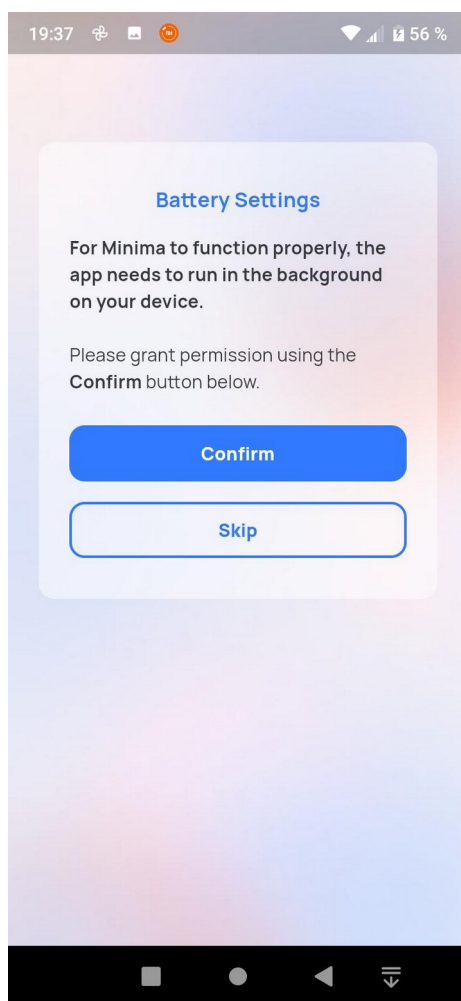
3. Descarrega l'aplicació al teu mòbil del següent link:

→ <https://github.com/minima-global/Minima/raw/master/jar/minima-0.100.30.apk>

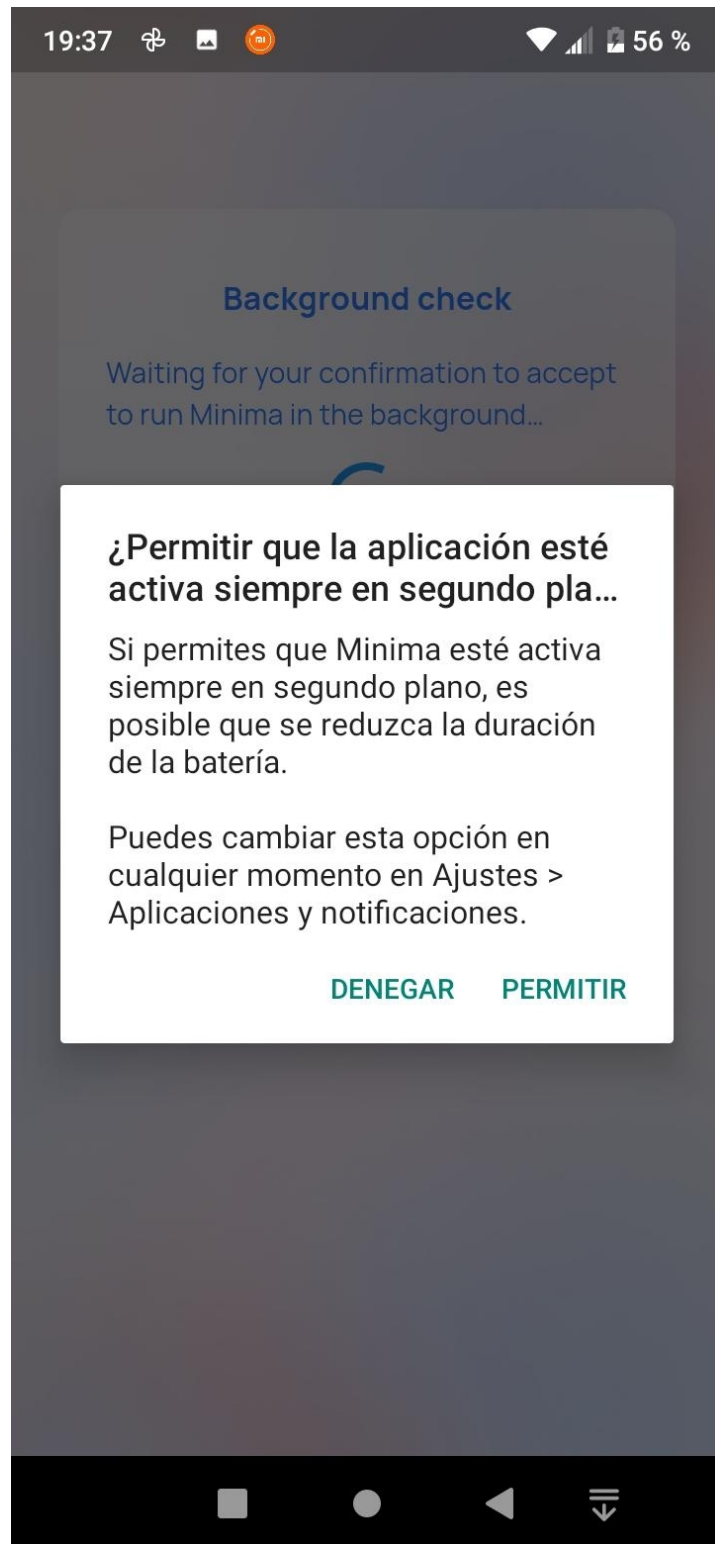
4.- Instal·la l'aplicació descarregada al teu mòbil i segueix els següents passos:



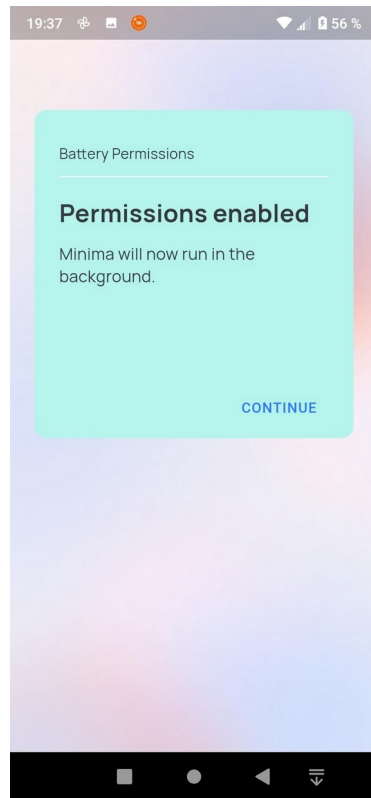
5. Prem el botó 'Continue'



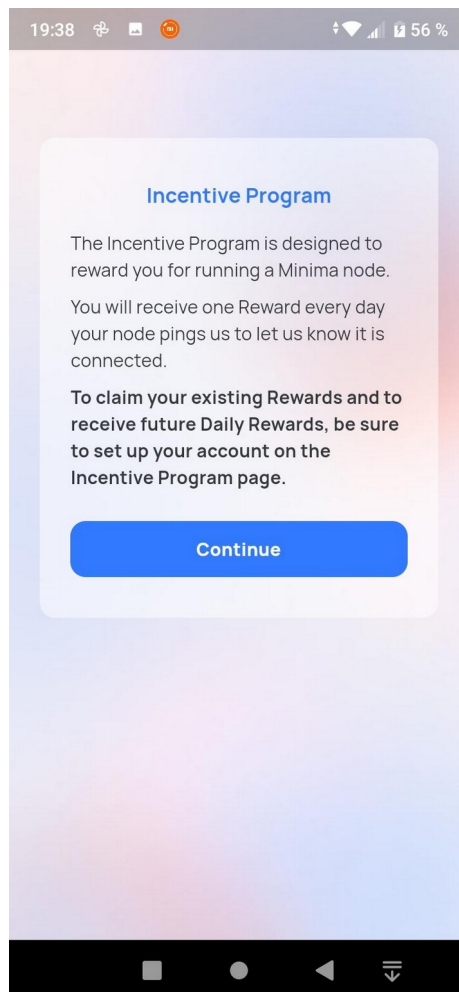
6. Prem el botó 'Confirm'



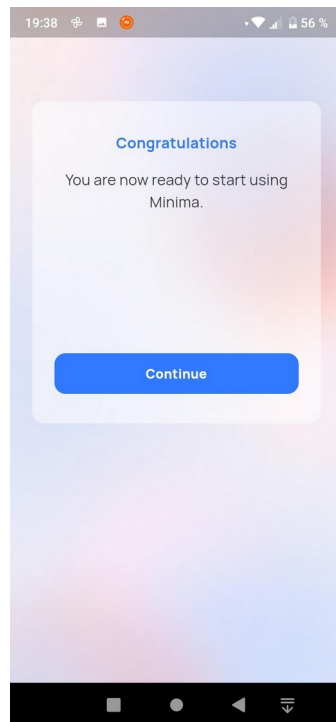
7. Prem l'opció 'PERMITIR'



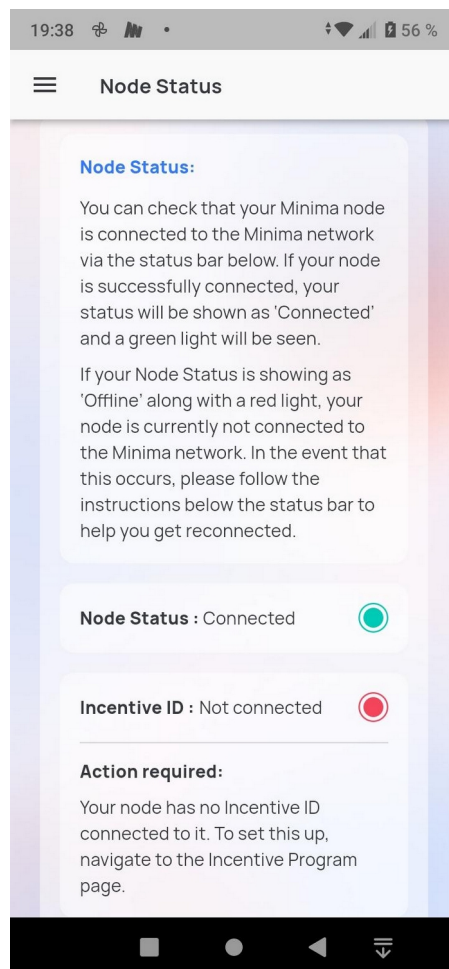
8.- Prem el botó 'CONTINUE'



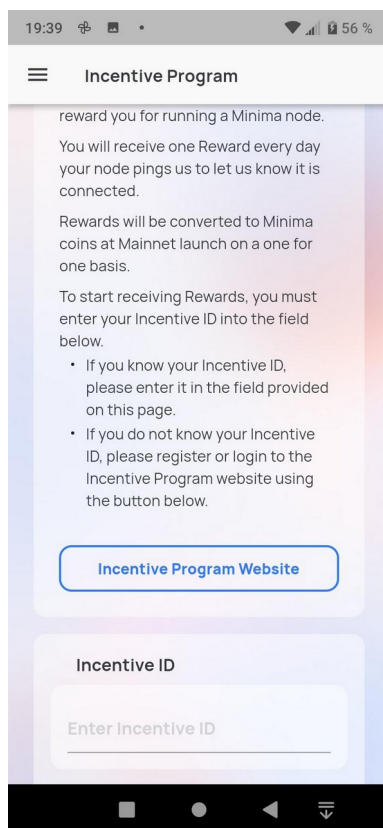
9. Prem el botó 'CONTINUE'



10.- Prem el botó 'CONTINUE'



11. A dalt a l'esquerra clica les 3 ratlles i et sortirà un menú, selecciona l'opció 'Incentive Cash' i enganxa (Paste) el codi que havies copiat en el pas 2 dintre el camp del formulari que posa '**incentive ID**' i prem 'ENTER'



12. Un cop introduït el '*Incentive ID*' i premut 'ENTER', l'aplicació ja està configurada i has de tenir el mòbil sempre funcionant, per cada dia que tinguis l'aplicació(node) funcionant et donaran com a incentiu una moneda '*1 Minima*' que podràs anar verificant si vas al apartat '*Incentive Cash*' de l'aplicació i allà veuràs les monedes que vas acumulant.

13. També pots invitar amics i per cada amic que invitis i s'instal·li l'aplicació rebràs cada dia 0,1 minimes extra per cada amic invitat. Pots trobar el link d'invitació si et logues al sistema amb el correu electrònic i password que has fet servir per registrar-te, aleshores només has de premer a l'opció que posa 'SHARE' i et copiarà el link d'invitació, només li has de pasar aquest link fent 'paste' al amic que vulguis invitar i només haurà de seguir aquesta guia per finalitzar el procés.

→ <https://incentive.minima.global/account/login>

Gràcies.