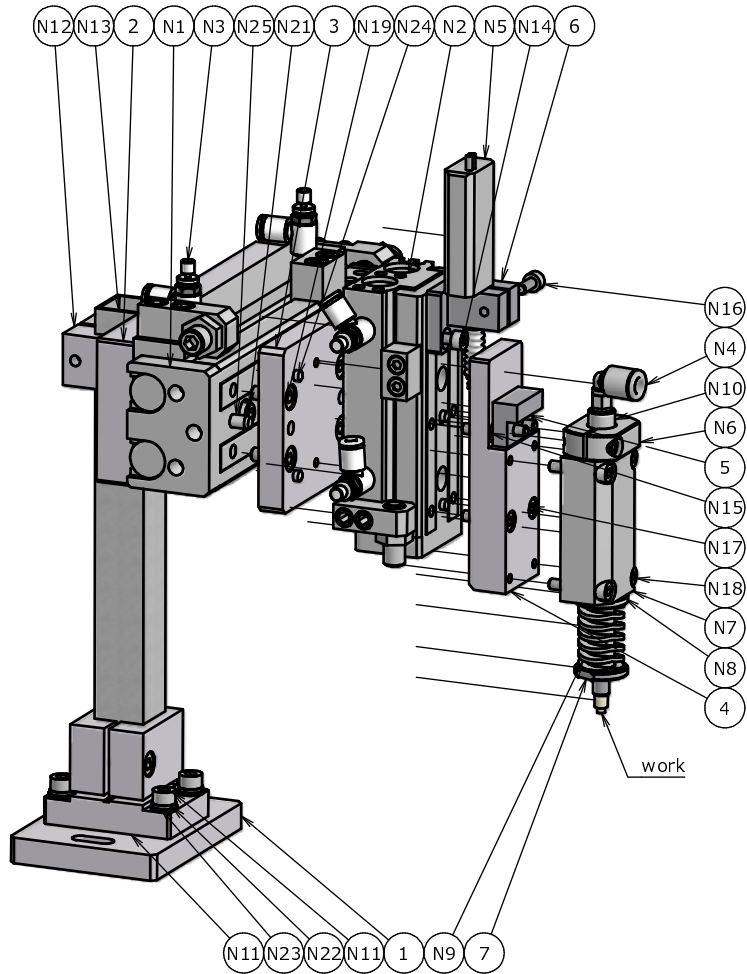
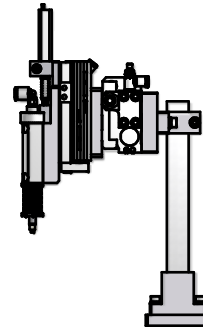
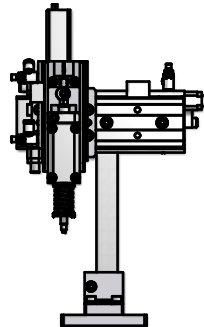
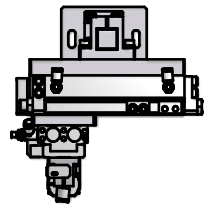


吸着挿入ユニット(高さ検出付)

使用用途：自動機など



部品表					
番号	品名	図番/型式	材料/メーカー	数量	備考
1	プレート	01	A5052	1	
2	プレート	02	A5052	1	
3	プレート	03	A5052	1	
4	プレート	04	A5052	1	
5	ブロック	05	SUS303	1	
6	ブロック	06	SUS303	1	
7	吸着ブロック	07	SUS303	1	
N1	エアスライドテーブル	MXQ16-75A-M9B	SMC	1	
N2	エアスライドテーブル	MXQ12-40AS-M9B	SMC	1	
N3	スピコン	AS1201F-M5-04	SMC	4	
N4	継手	KJL06-M5	SMC	1	
N5	センサヘッド	GT-H10	KEYENCE	1	
N6	セットカラー	PSCNK10-10	MISUMI	1	
N7	無給油プシュハウジングユニット	MHCAW10	MISUMI	1	
N8	金属ワッシャ	WSSM20-10-3	MISUMI	1	
N9	コイルスプリング	SWU17-30	MISUMI	1	
N10	シャフト	PSPWR10-100-M5-N6-SC10	MISUMI	1	
N11	スタンドブラケット	CLQAM20	MISUMI	1	
N12	スタンドブラケット	CLTQAM20	MISUMI	1	
N13	スタンド用支柱	STAQ20-200	MISUMI	1	
N14	六角穴付ボルト	CBM4-6	MISUMI	4	
N15	六角穴付ボルト	CBM4-8	MISUMI	2	
N16	六角穴付ボルト	CBM4-10	MISUMI	1	
N17	六角穴付ボルト	CBM4-15	MISUMI	2	
N18	六角穴付ボルト	CBM4-20	MISUMI	6	
N19	六角穴付ボルト	CBM5-10	MISUMI	4	
N20	六角穴付ボルト	CBM5-18	MISUMI	6	
N21	六角穴付ボルト	CBM5-30	MISUMI	3	
N22	ばね座金	SLW5	MISUMI	6	
N23	平座金	PWF5	MISUMI	6	
N24	ロックピン	MS4-10	MISUMI	4	
N25	ロックピン	MS5-10	MISUMI	4	



訂正理由					
符号	訂正理由	日付	印	材料	機軸
				表面処理	設備
				熱処理	ユニット
				承認	検 査
				設計	品名 ユニット4
					図面番号
					2010/03/11