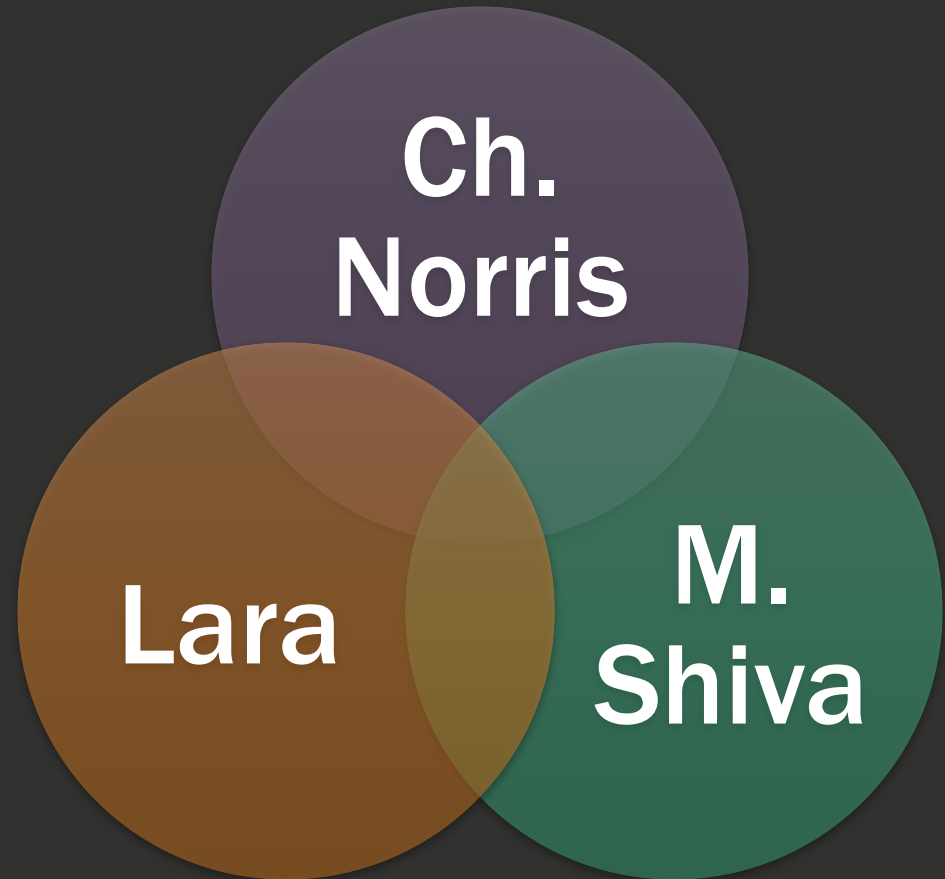


# Cupcakes

Webshop

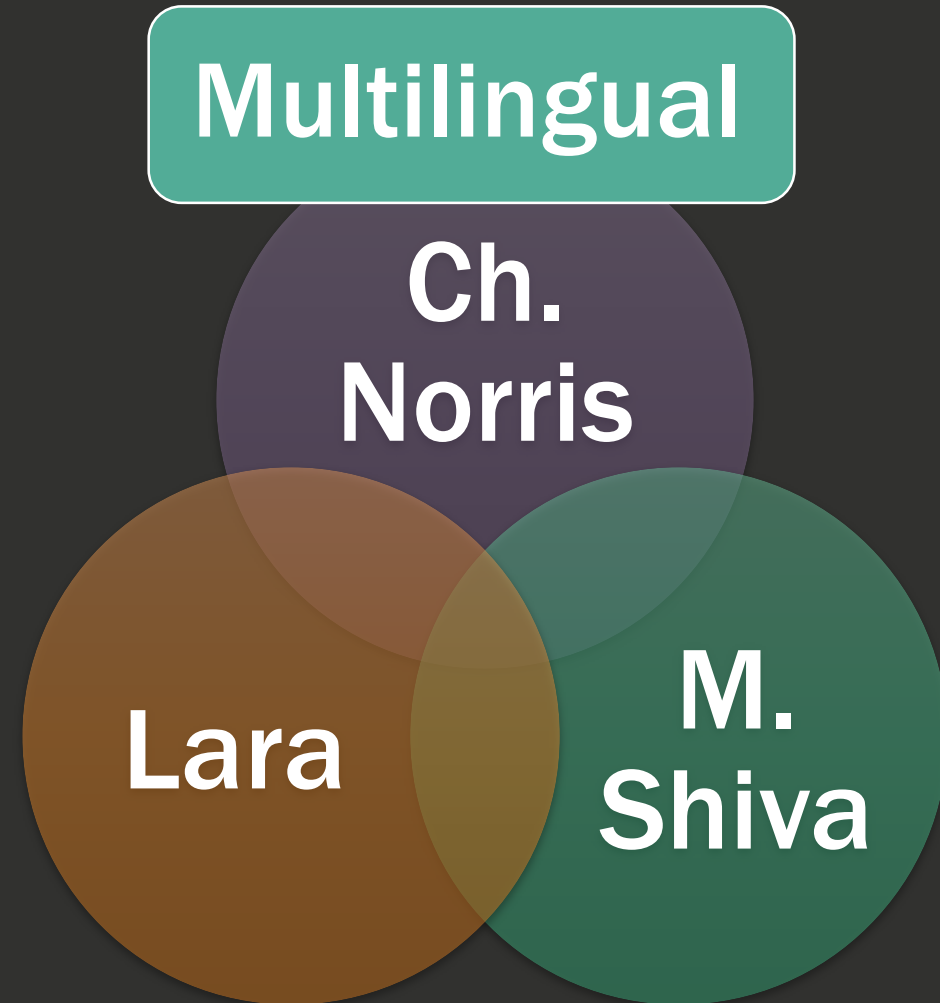
# Persona

- Lara(24): Hochzeitsplanerin, schnelle Einkäufe über Webshops, kennt sich auch im Web2.0 aus
- M. Shiva(49): Seltener Computer-User, Heimlieferung da immer mit Wahrsagen beschäftigt.
- Ch. Norris(73): Kann alles, Meister im Webshop bedienen(Schwarzgurt), spricht aber kein Deutsch



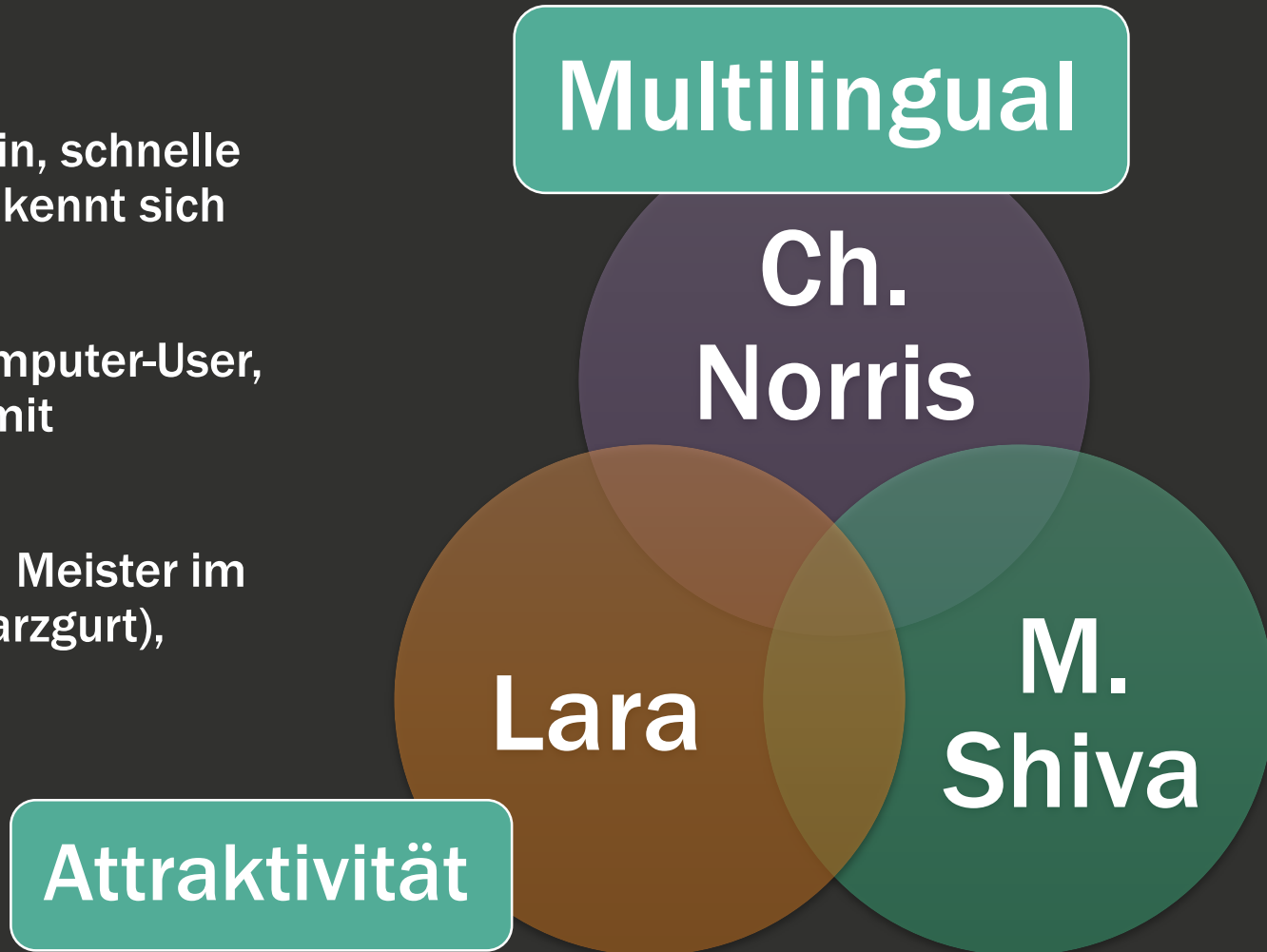
# Persona

- Lara(24): Hochzeitsplanerin, schnelle Einkäufe über Webshops, kennt sich auch im Web2.0 aus
- M. Shiva(49): Seltener Computer-User, Heimlieferung da immer mit Wahrsagen beschäftigt.
- Ch. Norris(73): Kann alles, Meister im Webshop bedienen(Schwarzgurt), spricht aber kein Deutsch



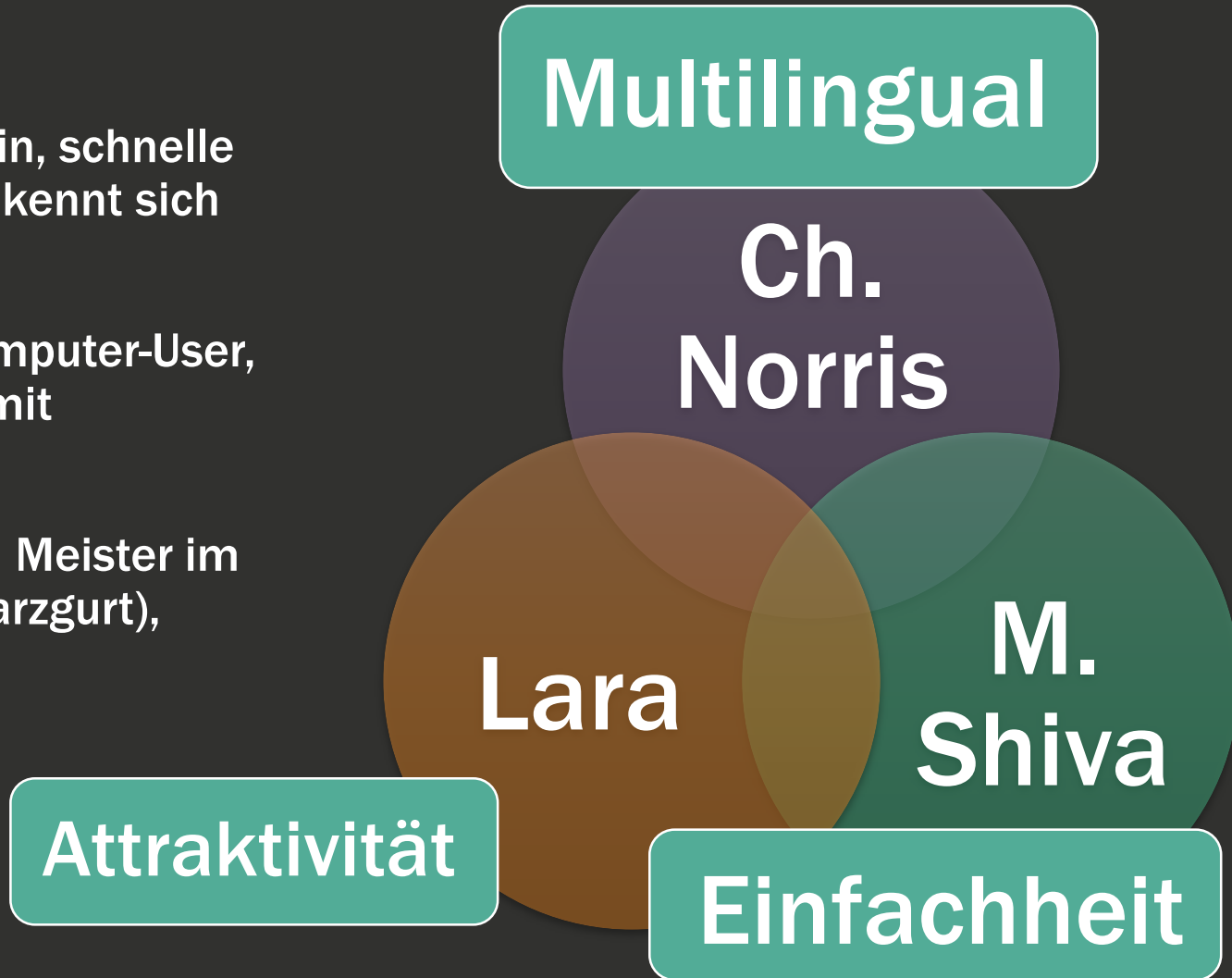
# Persona

- Lara(24): Hochzeitsplanerin, schnelle Einkäufe über Webshops, kennt sich auch im Web2.0 aus
- M. Shiva(49): Seltener Computer-User, Heimlieferung da immer mit Wahrsagen beschäftigt.
- Ch. Norris(73): Kann alles, Meister im Webshop bedienen(Schwarzgurt), spricht aber kein Deutsch



# Persona

- Lara(24): Hochzeitsplanerin, schnelle Einkäufe über Webshops, kennt sich auch im Web2.0 aus
- M. Shiva(49): Seltener Computer-User, Heimlieferung da immer mit Wahrsagen beschäftigt.
- Ch. Norris(73): Kann alles, Meister im Webshop bedienen(Schwarzgurt), spricht aber kein Deutsch



# Technologien

- HTML5
- PHP
- CSS3
- JavaScript
- MySQL
- Propel(ORM)
- REST (Twitter API)
- FDPF
- AJAX

# Tasks

- 1 - Webshop für Cupcake Bäckerinnen, Usecases, Requirements im doc Ordner
- 2 – Prototyp im doc Ordner
- 3 -4 CSS Design, Menü Implementation und Usability Test mit Freunden
- 5 - functions.php Menü ausgelagert
- 6 - Formulare für Registration& Checkout
- 7 - JS Validierung der Formulare, JS für Custom Cupcake

# Tasks

- 8 - Mehrsprachigkeit mit Cookies
- 9 - Warenkorb OO in PHP
- 10 - Datenbankbindung ERM
- 11 - WS Integration Twitter REST
- 12 - XML für Mehrsprachige fixe Texte(für dynamische wie Item Beschreibung in DB)  
AJAX für Suche mit Vorschlag, FPDF für Auftragsbestätigung



# Fazit

## Lowlight:

- Aufwand für Propel Integration
- Aufwand für CSS Layout

## Highlight:

- Neue PHP Features kennen gelernt
- Zeitmanagement eingehalten

Demo