

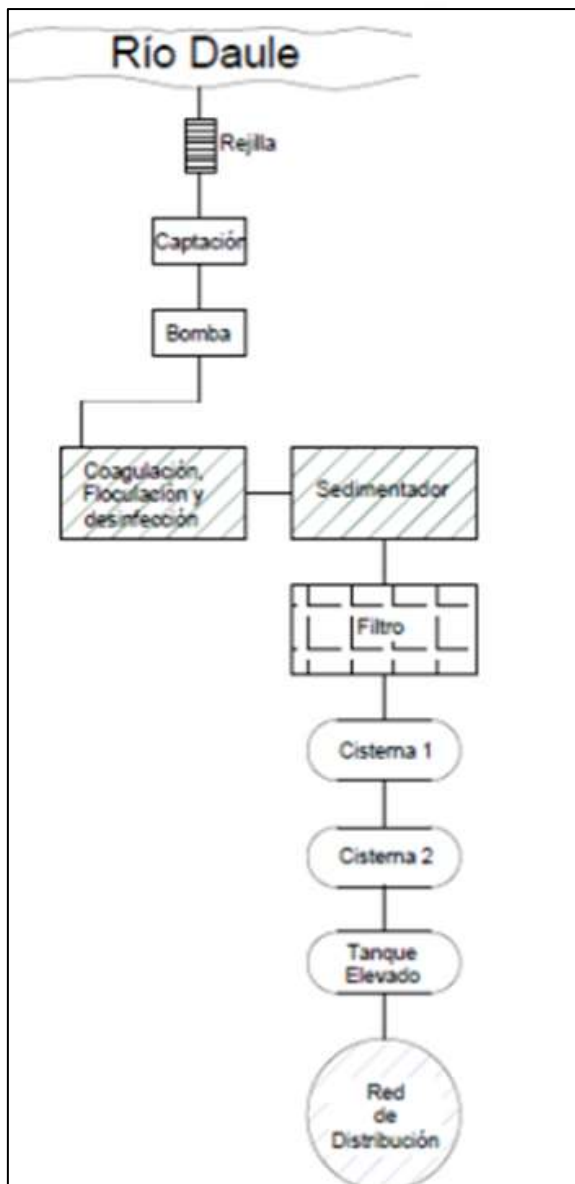


Gobierno Autónomo Descentralizado  
Municipal del Cantón  
**SANTA LUCÍA**

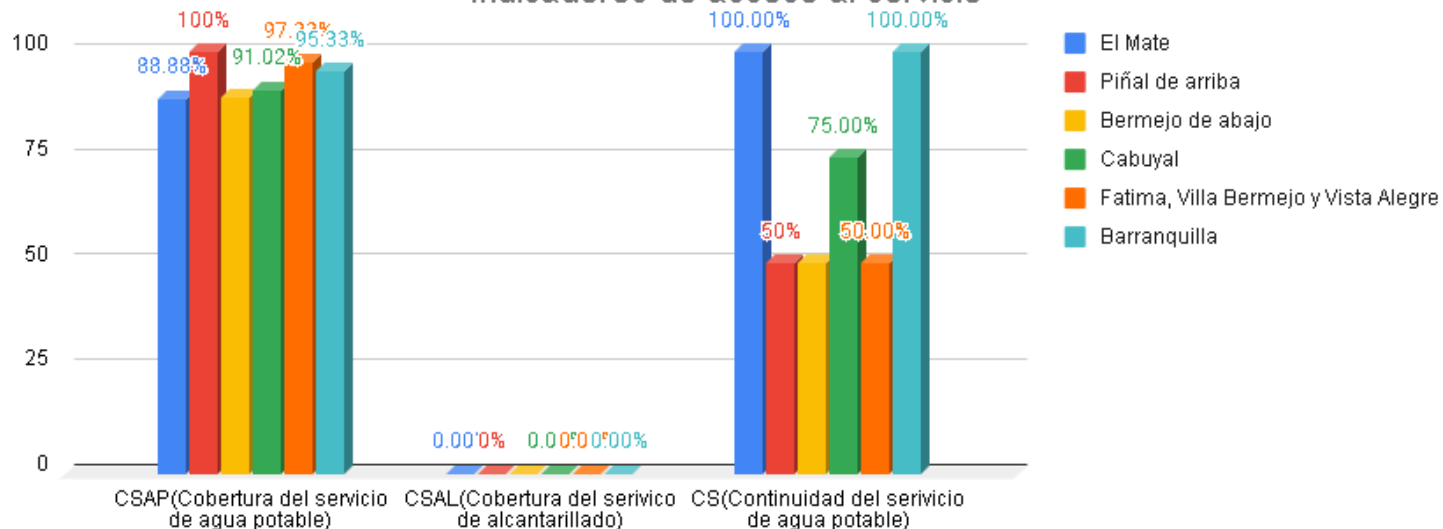
## PLAN DE MEJORA

Características:

- ✓ Integral
- ✓ Comprensible
- ✓ Cuantificable
- ✓ Verificable
- ✓ Real



Indicadores de acceso al servicio

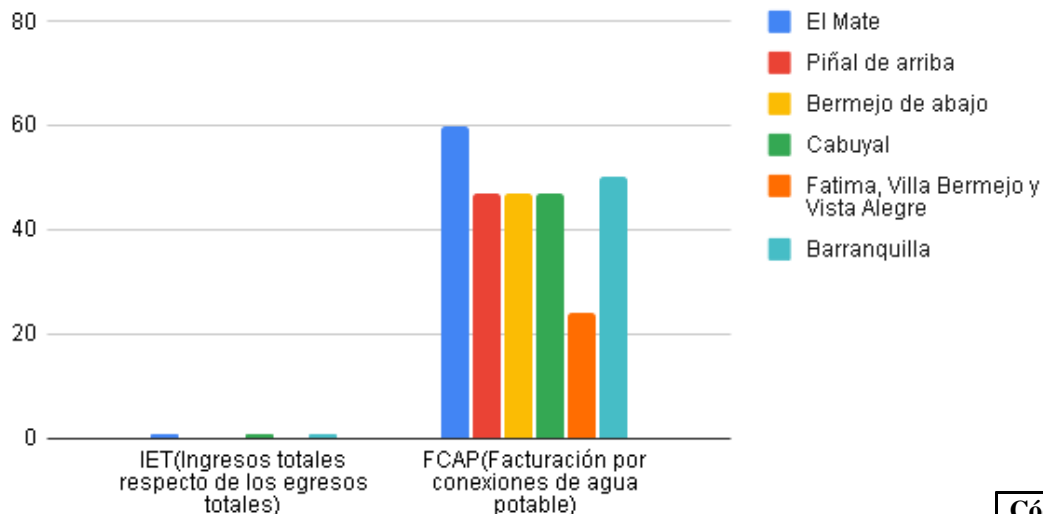


Indicador



	Código del dato	Nombre del dato	Resultado
Conexiones de agua	NCAP	Número de conexiones de agua potable	2428
	NCMI <sub>AP</sub>	Número de conexiones con medidor instalado	1729

## Indicadores de Equilibrio Financiero



Indicador

Código	Nombre / Descripción	Parámetros		
CSAL	Cobertura del servicio de alcantarillado	VSAL= Viviendas existentes que cuentan con Servicio de Alcantarillado.		
		VAS= Viviendas existentes en el Área de cobertura del Servicio.		
	Permite determinar el porcentaje de cobertura en la prestación del servicio de alcantarillado en relación al Área de Cobertura del Servicio (ACS) definida por el prestador.	Ecuación o fórmula del indicador:	Valor óptimo:	
		$CSAL = \frac{VSAL}{VAS} * 100$	100%	
		2018	2019	2020
	65,15 %	68 %	68,84 %	

Código	Nombre / Descripción	Parámetros			
CS	Continuidad del servicio de agua potable	DSAP= Duración del Servicio de Agua Potable (Horas)			
	Permite determinar la continuidad de la prestación del servicio de agua potable en relación a la cantidad de horas diarias en que el servicio fue interrumpido por cortes programados o no programados, durante el período de evaluación.	Ecuación o fórmula del indicador:	Valor óptimo:		
		$CS = \frac{DSAP}{24} * 100$	100%		
		$CS = \frac{24}{24} * 100$	2018	2019	2020
			100 %	100 %	100 %

## Evolución de los indicadores de acceso al servicio



Administración 2019 - 2023

Calles Nicolás Martínez y Antonio Saa  
Teléfono: (04) 2709175

Email: [municipiosta@gadsantalucia.gob.ec](mailto:municipiosta@gadsantalucia.gob.ec)  
[www.gadsantalucia.gob.ec](http://www.gadsantalucia.gob.ec)