









Contexte :


- Remarque : Seuls les profs peuvent créer un dossier à la racine nommée Documents

1. Le professeur Proftest crée un dossier Projet (Documents\Projet)

Utilisateur : proftest Nom : T Profes Connexion précédente : 10-04-2008 17:35

Informations

 Nouveautés :	0	 Mises à jour :	0	 Mes fichiers :	0	 Groupe(s) :	0
 Verrouillé(s) :	0	 Surveillé(s) :	(0:0)	 News :	0	 Accès spécial :	(?:?)



 Capacité du disque : (0b / 20mo)

Total : 0

Favoris : AUCUN ▼ Allez vers Supprimer Ajouter

Télécharger Déplacer E-Mail Supprimer Déverrouiller

Nouveau dossier Nouveau dossier archive Nouveau fichier Nouvelle URL Nouvelle note

  Plan de navigation

Dossier en cours : Documents

Utilisateur: proftest Nom : T Profes Connexion précédente : 06-04-2008 23:23

Dossier en cours : Ajout d'un dossier à : Documents

Nom: projet

Groupe Propriétaire Profs

Définir les règles de sécurité maintenant ☒

Projets de Classe_test

En déclarant Profs comme groupe propriétaire, personne ne pourra modifier ce dossier

2. Proftest accorde uniquement la permission de lecture au groupe Classe test

REPERTOIRES – SELECTIONNER UTILISATEUR(S) ET GROUPE(S) SOUHAITE(S)

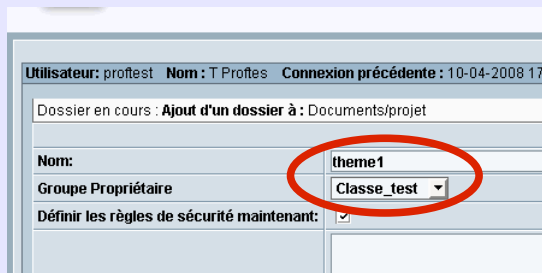
Groupe(s) disponible(s)		Groupe(s) sélectionné(s)
Profs	<-- --> <<-- -->>	Classe_test 1
Utilisateur(s) disponible(s)		Utilisateur(s) sélectionné(s)
Profs	<-- -->	2

Valider la sélection

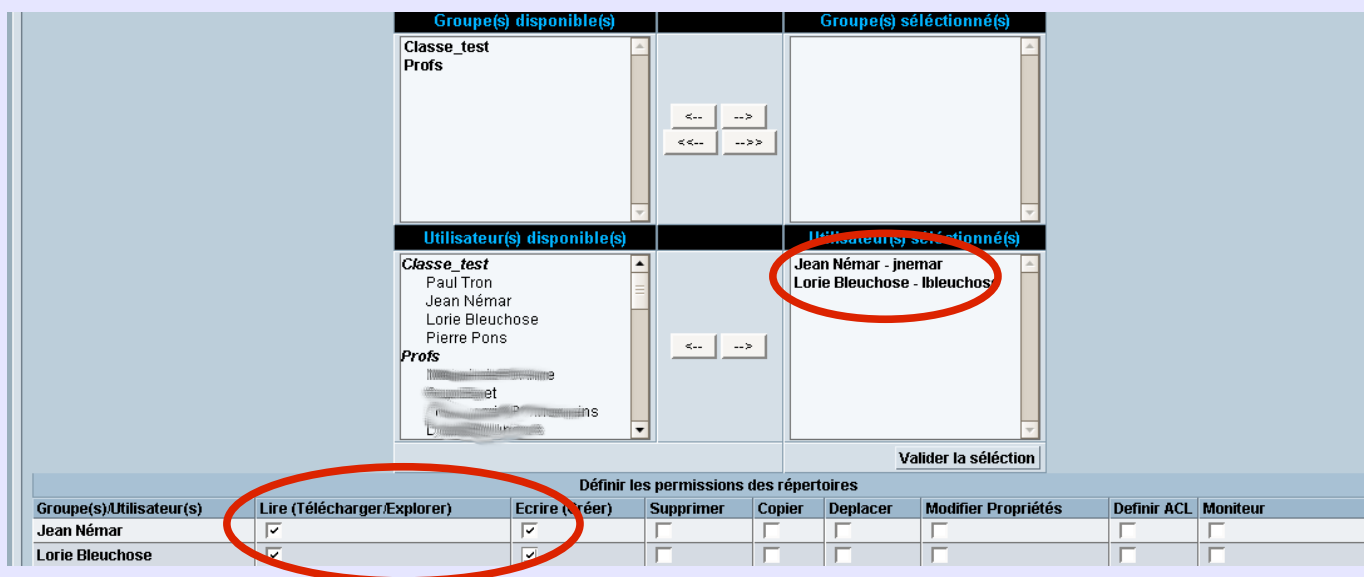
Définir les permissions des répertoires								
Groupe(s)/Utilisateur(s)	Lire (Télécharger/Explorer)	Ecrire (Créer)	Supprimer	Copier	Déplacer	Modifier Propriétés	Définir ACL	Moniteur
Classe_test	<input checked="" type="checkbox"/>	<input type="checkbox"/>	<input type="checkbox"/>	<input type="checkbox"/>	<input type="checkbox"/>	<input type="checkbox"/>	<input type="checkbox"/>	<input type="checkbox"/>

Sauvegarder la configuration

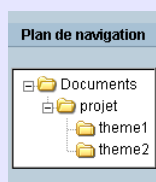
3. Proftest crée un sous dossier theme1 (Documents\Projet\theme1)



4. Proftest accorde les permissions Lire/Ecrire uniquement à Jean et Lorie



5. De la même manière, il crée un sous dossier theme2 (Documents\Projet\theme2) et accorde les permissions Lire/Ecrire uniquement à Paul et Pierre



6. Lorsque Paul accède à l'espace de travail collaboratif, il voit les dossiers theme1 et theme2 parce qu'ils appartiennent à sa classe. Mais il ne peut accéder (►) qu'au dossier theme2



Les élèves des autres classes verront le dossier projet, mais ne pourront pas l'explorer !