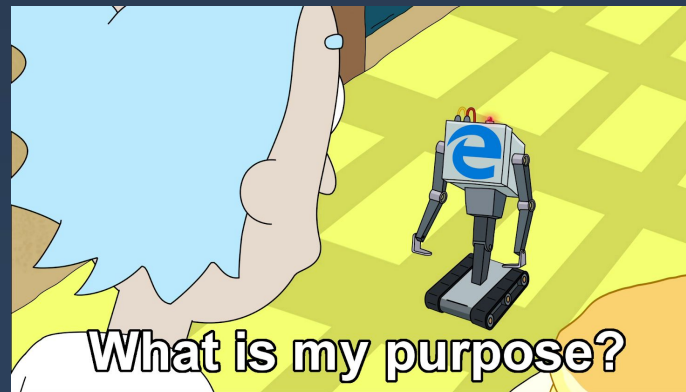


COMO ACESSAMOS A WEB

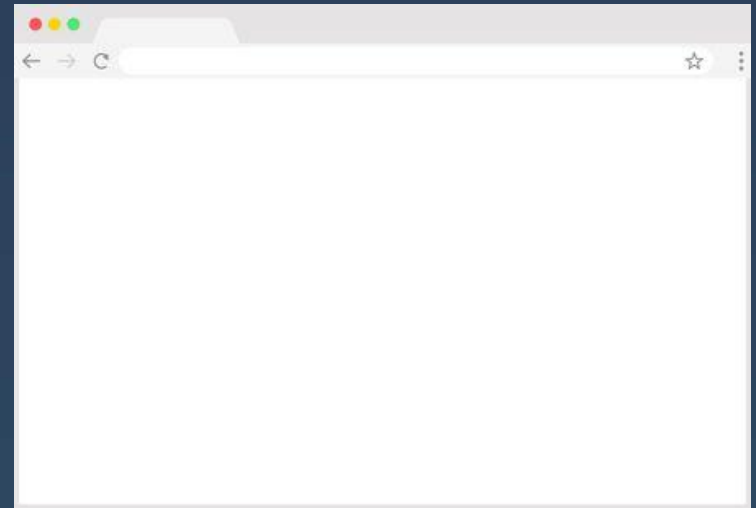
1. BROWSERS
2. SERVIDORES WEB
3. DISPOSITIVOS
4. LEITORES DE TELA

NAVEGADORES





SERVIDORES WEB



DISPOSITIVOS



LEITORES DE TELA



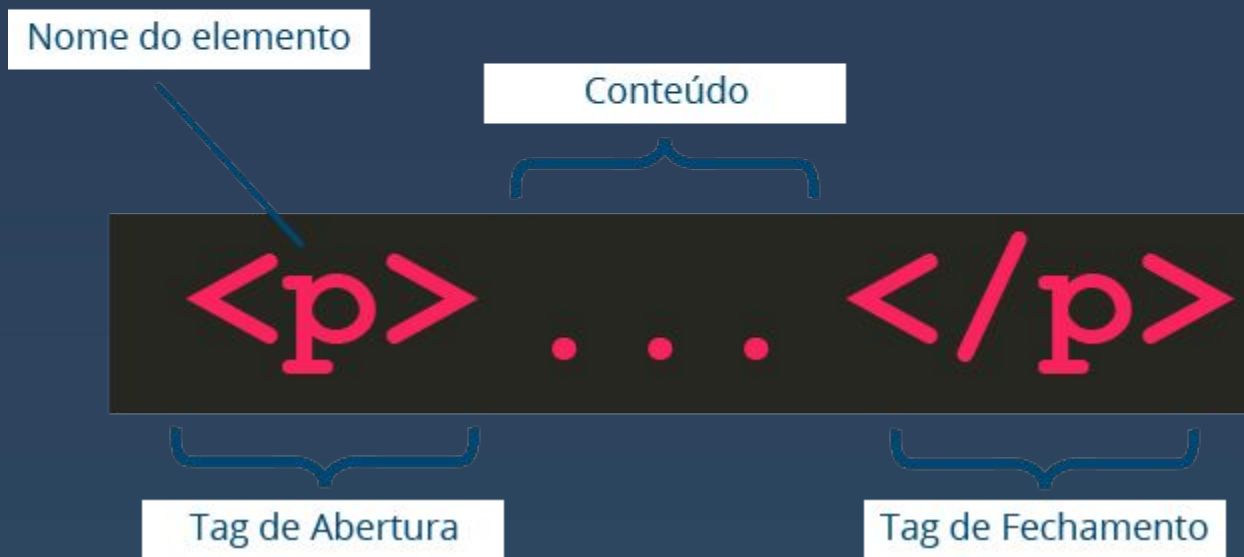
CRIAÇÃO DE UMA PÁGINA WEB



LINGUAGEM DE PROGRAMAÇÃO VS MARCAÇÃO



TAGS



TAGS

Nome do atributo

Valor do atributo

```
<p id="myId"> . . . </p>
```

Espaço obrigatório

ESTRUTURA



100% Normal text Arial 11

✓ Normal text

Title

Subtitle

Heading 1

Heading 2

Heading 3

Options

Título do documento

O texto que aparece aqui pode ser uma descrição para o resto da página. Uma página grande o suficiente pode possuir diversos níveis diferentes de subtítulo.

Primeiro subtítulo

Aqui você encontra um texto relacionado mais especificamente com o subtítulo acima. Estas subdivisões ajudam o leitor na compreensão da estrutura do texto e da hierarquia de cada assunto.

Outro subtítulo

Mais um parágrafo de texto do nosso documento |

ESTRUTURA

HTML headings.html

```
<!DOCTYPE html>
<html>
<head>
  <title>Primeiro HTML</title>
</head>
<body>
  <h1>Título do documento</h1>
  <p>O texto que aparece aqui pode ser uma descrição para o
resto da página. Uma página grande o suficiente pode possuir
diversos níveis diferentes de subtítulo.</p>

  <h2>Primeiro subtítulo</h2>
  <p>Aqui você encontra um texto relacionado mais especifica-
mente com o subtítulo acima. Estas subdivisões ajudam o leitor
na compreensão da estrutura do texto e da hierarquia de cada
assunto.</p>

  <h2>Outro subtítulo</h2>
  <p>Mais um parágrafo de texto do nosso documento.</p>
</body>
</html>
```

RESULTADO

Título do documento

O texto que aparece aqui pode ser uma descrição para o resto da página. Uma página grande o suficiente pode possuir diversos níveis diferentes de subtítulo.

Primeiro subtítulo

Aqui você encontra um texto relacionado mais especificamente com o subtítulo acima. Estas subdivisões ajudam o leitor na compreensão da estrutura do texto e da hierarquia de cada assunto.

Outro subtítulo

Mais um parágrafo de texto do nosso documento.

ESTRUTURA

```
<!DOCTYPE html>
<html>
<head>
  <title>Primeiro HTML</title>
</head>
<body>
  Conteúdo visível do site
</body>
</html>
```

TAGS DE TÍTULO

<h1>

<h2>

<h3>

<h4>

<h5>

<h6>

```
<h1>Título Principal</h1>  
<h2>Título de Nivel 2</h2>  
<h3>Título de Nivel 3</h3>  
<h4>Título de Nivel 4</h4>  
<h5>Título de Nivel 5</h5>  
<h6>Título de Nivel 2</h6>
```

PARÁGRAFOS

<p>

```
<p>Um parágrafo pode ser tão grande  
você quiser, mas observe que as  
quebras de  
linha entre as tags são completamente  
ignoradas.</p>
```

PRÉ FORMATAÇÃO

<pre>

```
<pre>
  Primeira linha

  Segunda linha

  Muitos           espaços
</pre>
```


NEGRITO

ITÁLICO

<i>

SUBLINHADO

<u>

```
<p>As <i>tags</i> que estruturam  
o HTML são responsáveis pela  
<b>marcação</b> estrutural da  
página.</p>
```

```
<p>É comum o uso de tags  
<b><i>aninhadas</i></b> como neste  
<u>exemplo</u>.</p>
```

```
<p>
```

```
    O uso de indentação pode facilitar  
    a leitura do código nestes casos  
    de tags
```

```
<b>
```

```
    <u>
```

```
        aninhadas.
```

```
    </u>
```

```
</b>
```

```
    Embora não sejam tão comuns em textos.
```

```
</p>
```

QUEBRA DE LINHA

**
**

LINHA HORIZONTAL

<hr />

```
<h1>Linha horizontal</h1>  
<hr />  
<p>Usando a tag <br /> podemos  
forçar uma quebra <br /> de  
linha</p>
```

SUPER
ESCRITO

<sup>

SOBRE
ESCRITO

<sub>

```
<h2>Resolva</h2>
<hr>
<p>log<sub>10</sub>1000</p>
<p>f(x) = x<sup>2</sup> -4x + 4</p>
```

MARCAÇÃO SEMÂNTICA

SEO

HTML



DESTAQUE

ÊNFASE

```
<p>Este termo é <strong>importante  
</strong> para a página. Já este  
outro <em>pode</em> ser ou não.</p>  
<p><small>Nada relevante</small></p>
```

CITAÇÃO DE PARÁGRAFO

<blockquote>

CITAÇÃO DE LINHA

<q>

```
<blockquote>
    "Any fool can write code that
    a computer understands, good
    programmers write code that
    people can understand."
</blockquote>
<p>
    Como meu tio costumava dizer
    <q>é pavê ou pacomê?</q>
</p>
```

ABREVIACÕES E ACRÔNIMOS

<abbr title="">

```
<p>A <abbr title="National  
Aeronautics and Space  
Administration">NASA</abbr>  
é uma agência do Governo Federal  
dos EUA que há anos mantém em  
segredo a área 51.</p>
```


REFERÊNCIA

<cite>

DEFINIÇÃO

<dfn>

```
<p>O melhor filme da saga  
é com certeza o <cite>  
Star Wars: Return Of The  
Jedi</cite></p>
```

```
<blockquote>
```

```
    The <dfn>fear</dfn> is the  
    path to the dark side.
```

```
    Fear leads to anger. <dfn>  
    Anger</dfn> leads to hate.
```

```
    <dfn>Hate</dfn> leads to  
    suffering.
```

```
</blockquote>
```


ENDEREÇOS

<address>

```
<address>  
  <p>pietro.ribeiro@letscode-academy.com</p>  
  <p>(22) 99714-4391</p>  
</address>
```

INSERÇÃO

<ins>

REMOÇÃO

```
<p>
```

```
  A gravidade é, na verdade,  
  uma <del>força</del> <ins>  
  deformação no espaço-tempo</ins>.
```

```
</p>
```

LISTAS



INGREDIENTES

- 2 xícaras de leite frio
- 2 colheres (sopa) de margarina
- 2 dentes de alho picados
- 1/2 cebola média picada
- 2 colheres (sopa) de farinha de trigo (ou maisena)
- 1 tablete de caldo de legumes
- sal a gosto



MODO DE PREPARO

- 1 Dissolva a farinha de trigo em 1/2 xícara de leite e reserve.
- 2 Em uma panela, doure o alho e a cebola na margarina.
- 3 Adicione o leite com a farinha, mexa um pouco e acrescente o restante do leite.

cause

noun • **UK**  /kəːz/ **US**  /kɑːz/

cause noun (REASON)

★ **B2** [C or U] **the reason why something, especially something bad, happens:**

*The police are still trying to establish the **cause** of the fire.*

*She had died of natural **causes**.*

*I wouldn't tell you **without (good) cause** (= if there was not a (good) reason).*

*I believe we have/there is **just cause** (= a fair reason) **for** taking this action.*

passion

noun [C or U] • **UK**  /ˈpæʃ.ən/ **US**  /ˈpæʃ.ən/

★ **B2** **a very powerful feeling, for example of sexual attraction, love, hate, anger, or other emotion:**

*Football **arouses** a good deal of **passion** among its fans.*

*At school, his early interest in music developed into an **abiding passion**.*

*Politics and philosophy were his **lifelong passions**.*

LISTA ORDENADA

ITEM DE LISTA


```
<ol>  
  <li>Ponha 400 ml de água e deixe ferver</li>  
  <li>Coloque o macarrão instantâneo</li>  
  <li>Adicione o tempero</li>  
  <li>Mexa e está pronto para servir</li>  
</ol>
```

LISTA NÃO - ORDENADA

ITEM DE
LISTA


```
<ul>  
  <li>Anakin</li>  
  <li>Luke</li>  
  <li>Leia</li>  
  <li>Ben</li>  
</ul>
```

LISTA DE DEFINIÇÃO

<dl>

TERMO DE DEFINIÇÃO

<dt>

DEFINIÇÃO

<dd>

```
<dl>
  <dt>Front-End</dt>
  <dd>
    Profissional que domina as
    tecnologias para captação de
    clientes, deixa tudo bonito.
  </dd>
  <dt>Back-End</dt>
  <dd>
    Desenvolvedor que o cliente
    nunca sabe da existência nem
    liga pro que faz.
  </dd>
  <dt>Full-Stack</dt>
  <dd>Faz tudo</dd>
</dl>
```

LISTAS ANINHADAS

```
<ul>
  <li>
    Home
  </li>
  <li>
    Sobre
    <ul>
      <li>História</li>
      <li>Fundadores</li>
      <li>Equipe</li>
    </ul>
  </li>
  <li>
    FAQ
    <ul>
      <li>Políticas de Reembolso</li>
      <li>Meu produto não chegou, e agora?</li>
    </ul>
  </li>
</ul>
```