
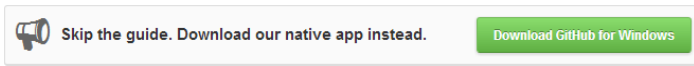
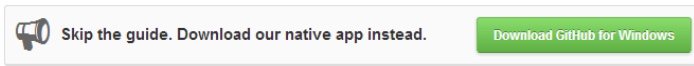


- 1) Primeiramente crie uma conta no <https://github.com/>

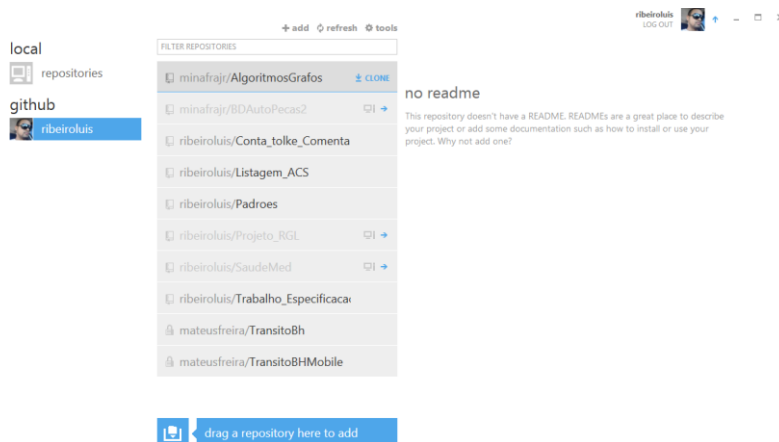


- 2) Em  baixe o aplicativo para desktop;



- 3) ;

- 4) Após instalar terá uma interface com esta:



- 5) Envie os nomes para que eu possa colocá-los com colaboradores do projeto e terem acesso a todo ele.

- 6) Após isso é só comitar:

