

Sumário de Teste

Plataforma: WEB

Nível do teste: Sistema (cisl)

Tipo de teste: Funcional / Regressão

Técnica de teste: Caixa Preta

Url de acesso: <https://sandbox.moodledemo.net/login/index.php>

Base de testes:

Histórias:

1. Como o "Administrador" gostaria de realizar o login:
 - Para realizar o login serão necessários os seguinte campos: usuário e senha;
 - A página deverá utilizar as cores branco, azul e cinza e todos os campos obrigatórios precisam ser sinalizados com um asterisco vermelho;
 - Deve ser possível aceitar ou não a opção "Lembrar identificação de usuário" e isso deverá ser feito através de um checkbox.
 2. Como o "Administrador" gostaria de criar um curso fake:
 - No menu "Administração do site", gostaria de ter a aba "Cursos" com opção para adicionar um novo curso;
 - No cadastro de curso, os campos obrigatórios devem estar marcados;
 - O campo "Número de identificação do curso" deve aceitar apenas números;
 - Ao preencher com informações fake e salvar, gostaria de ser redirecionado para o curso.
-

Objetivo(s):

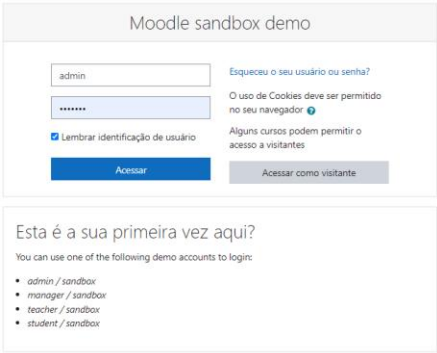
Validar todos os itens solicitados na estória do usuário.

Validação do layout:

- A página contém o título **“Moodle sandbox demo”** centralizado no topo?
- As cores branco, azul e cinza estão presentes no layout da página?
- Foi exibido o campo **“Identificação do usuário”**?
- Foi exibido o campo **“Senha”** abaixo do campo **“Identificação do usuário”**?
- Os campos obrigatórios estão sinalizados com um **asterisco vermelho**?

Tarefa pendente: <https://papodeqa.atlassian.net/browse/VI133-14>

- Foi exibido a opção **“Esqueceu o seu usuário ou senha”** ao lado do campo **“Identificação do usuário”**?
- A página contém o checkbox **“Lembrar identificação de usuário”** logo abaixo do campo **“Senha”**?
- O botão **“Acessar”** foi exibido abaixo do texto **“Lembrar identificação de usuário”**?
- O botão **“Acessar como visitante”** foi exibido alinhado à direita botão **“Acessar”**?



The screenshot shows the Moodle sandbox demo login interface. At the top, the title "Moodle sandbox demo" is centered. Below it, there are two input fields: "admin" for the username and "*****" for the password. To the right of the password field is a link "Esqueceu o seu usuário ou senha?". Below the password field is a checkbox labeled "Lembrar identificação de usuário". To the right of the checkbox is a message: "O uso de Cookies deve ser permitido no seu navegador" with a small icon. Below the checkbox is a button labeled "Acessar". To the right of the "Acessar" button is a button labeled "Acessar como visitante". Below the login fields is a section titled "Esta é a sua primeira vez aqui?" with the text "You can use one of the following demo accounts to login:". Below this text is a list of demo accounts: "admin / sandbox", "manager / sandbox", "teacher / sandbox", and "student / sandbox".

Casos de uso 01:

Dado que como "**Administrador**" desejo realizar o login:

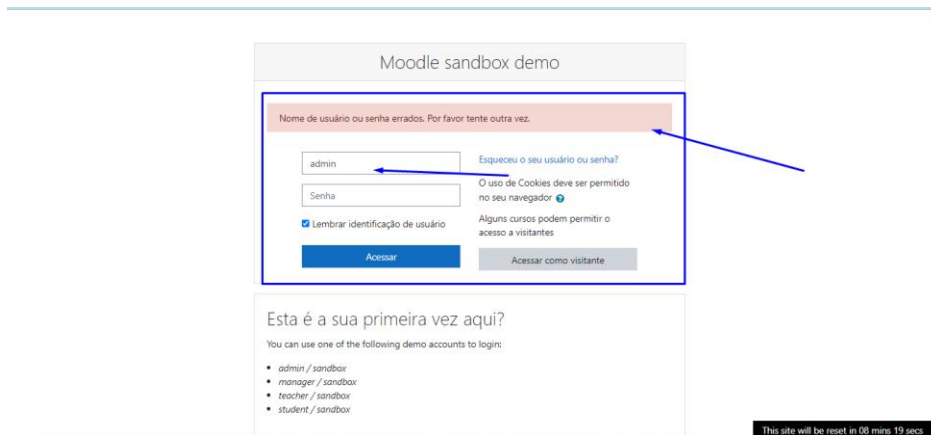
Quando acessei a página de login

E digitei o usuário;

E **NÃO** digitei a senha;

E **NÃO** marquei a opção "**Lembrar identificação de usuário**";

Então o acesso foi negado e a mensagem "**Nome de usuário ou senha errados. Por favor tente outra vez.**" foi exibida;

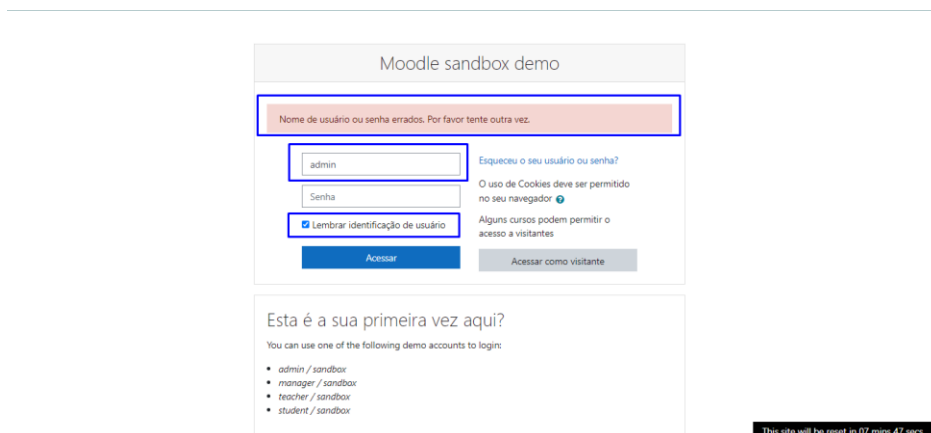


Quando digitei o usuário;

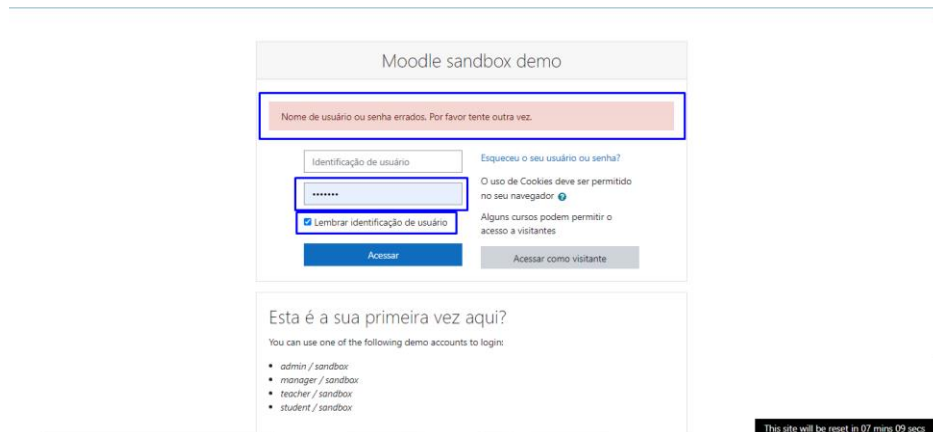
E **NÃO** digitei a senha;

E marquei a opção "**Lembrar identificação de usuário**";

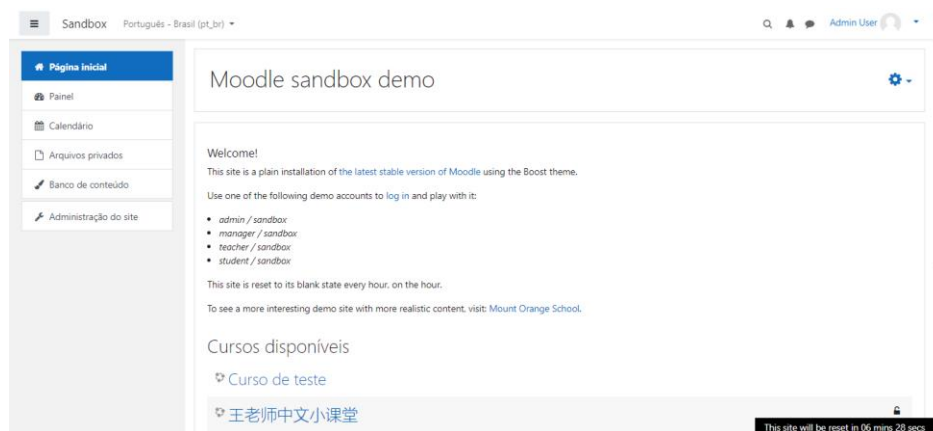
Então o acesso foi negado e a mensagem "**Nome de usuário ou senha errados. Por favor tente outra vez.**" foi exibida;



Quando **NÃO** digitei o usuário;
E digitei a senha;
E marquei a opção “**Lembrar identificação de usuário**”;
Então o acesso foi negado e a mensagem “**Nome de usuário ou senha errados. Por favor tente outra vez.**” foi exibida;



Quando digitei o usuário;
E digitei a senha;
E **NÃO** marquei a opção “**Lembrar identificação de usuário**”;
Então fui redirecionado para a **Página inicial** do usuário;



Qual outro caso de uso poderia ser usado aqui?

Casos de uso 02:

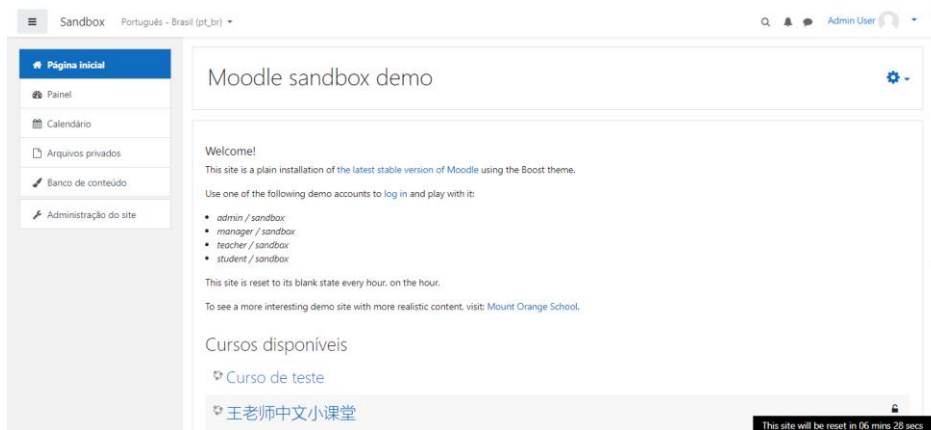
Dado que como "**Administrador**" desejo criar um curso **fake**:

Quando acessei a página de login;

E digitei a senha;

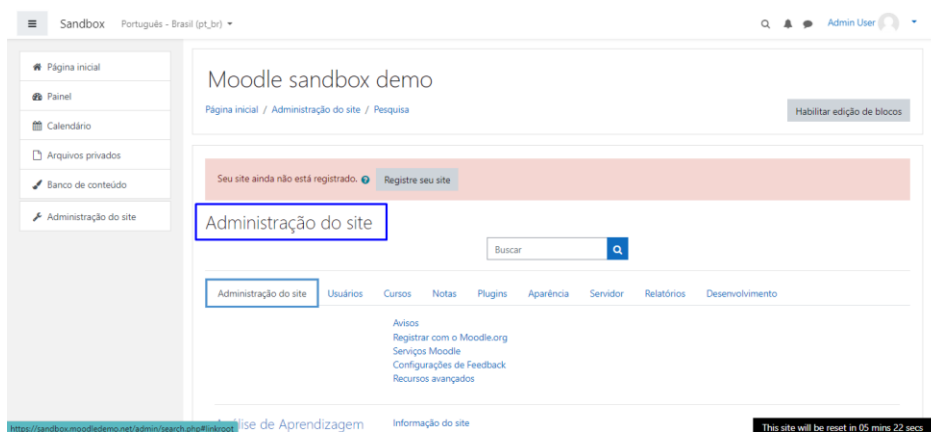
E marquei a opção "**Lembrar identificação de usuário**";

Então fui redirecionado para a **Página inicial** do usuário;

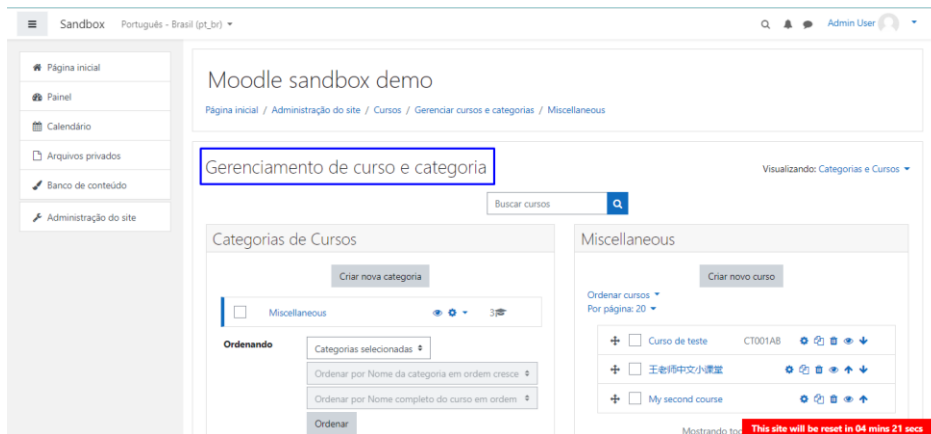


Quando cliquei em "**Administração do site**";

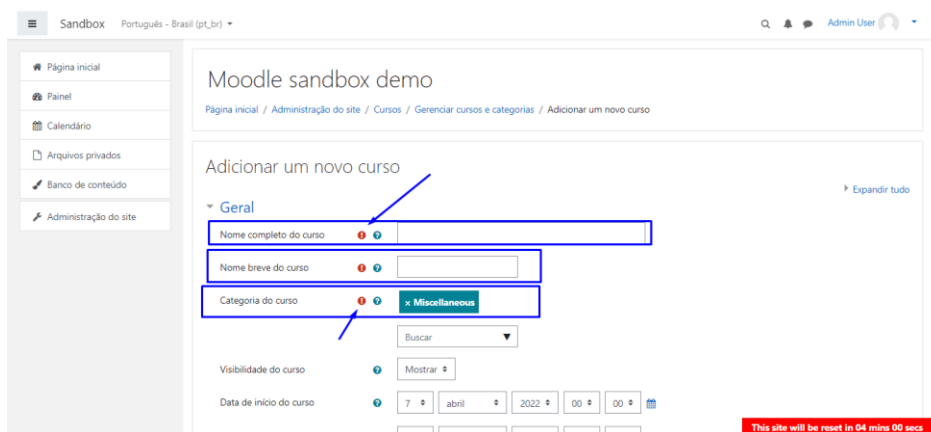
Então fui redirecionado para página de "**Administração do site**";



Quando cliquei em **“Cursos”**;
E cliquei em **“Gerenciar cursos e categorias”**;
Então fui redirecionado para página de **“Gerenciamento de curso e categoria”**;



Quando cliquei em **“Criar novo curso”**;
E fui redirecionado para página de **“Adicionar um novo curso”**;
Então os **campos obrigatórios** foram sinalizados;



Quando preenchi o “Nome completo do curso”;
E preenchi o “Nome breve do curso”;
E selecionei a “Categoria do curso”;
E preenchi o campo “Número de identificação do curso” com letras e números “CT001AB”;
Então o campo “Número de identificação do curso” permitiu a inserção de letras;
Tarefa

The screenshot shows the 'Geral' (General) tab of a course creation form. The form fields are as follows:

- Nome completo do curso: Curso para Teste
- Nome breve do curso: CT0032
- Categoria do curso: Miscellaneous (selected from a dropdown)
- Visibilidade do curso: Mostrar (selected from a dropdown)
- Data de início do curso: 7 de abril de 2022, 00:00
- Data de término do curso: 7 de abril de 2023, 00:00 (with a 'Habilitar' checkbox)
- Número de identificação do curso: BAS1002 (highlighted with a blue box)

The 'Descrição' (Description) tab is partially visible below, showing a rich text editor with a toolbar.

Quando cliquei em “Salvar e Mostrar”;
Então fui redirecionado para a página do curso;

The screenshot shows the course page for 'Curso para Teste'. The breadcrumb trail is 'Página inicial / Cursos / CT0032 / Participantes'. The main section is titled 'Participantes' and includes a settings gear icon and an 'Inscriver usuários' button. Below this is a filter section with 'Corresponder' (Qualquer) and 'Selecionar' dropdowns, an 'Inserir condição' button, and 'Limpar filtros' and 'Aplicar filtros' buttons. It shows '0 participantes encontrados'. There are two alphabetical lists: 'Nome' and 'Sobrenome', both with a 'Todos' button and a grid of letters A-Z. Below these is the text 'Nada a ser mostrado' and a 'Com usuários selecionados...' field with an 'Escolher...' button.