



UNIVERSIDAD VERACRUZANA

DESARROLLO DE SISTEMAS WEB

Prototipos Afforox

Presenta:

Omar Baltazar Islas

Ricardo Ruíz Alarcón

Profesor:

Mario Alberto Hernández Pérez

Xalapa, Ver.

01 de diciembre 2021

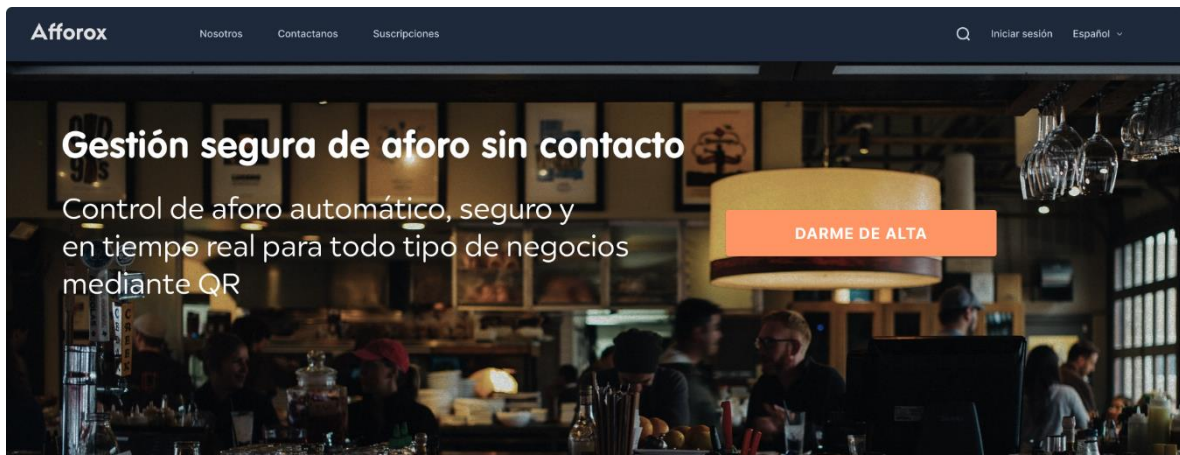


Ilustración 1 Página principal de Afforox

Esta es la página principal de Afforox, contiene una descripción de la aplicación para darla a conocer a los usuarios, de igual forma tiene acceso directo a la pantalla de Login.

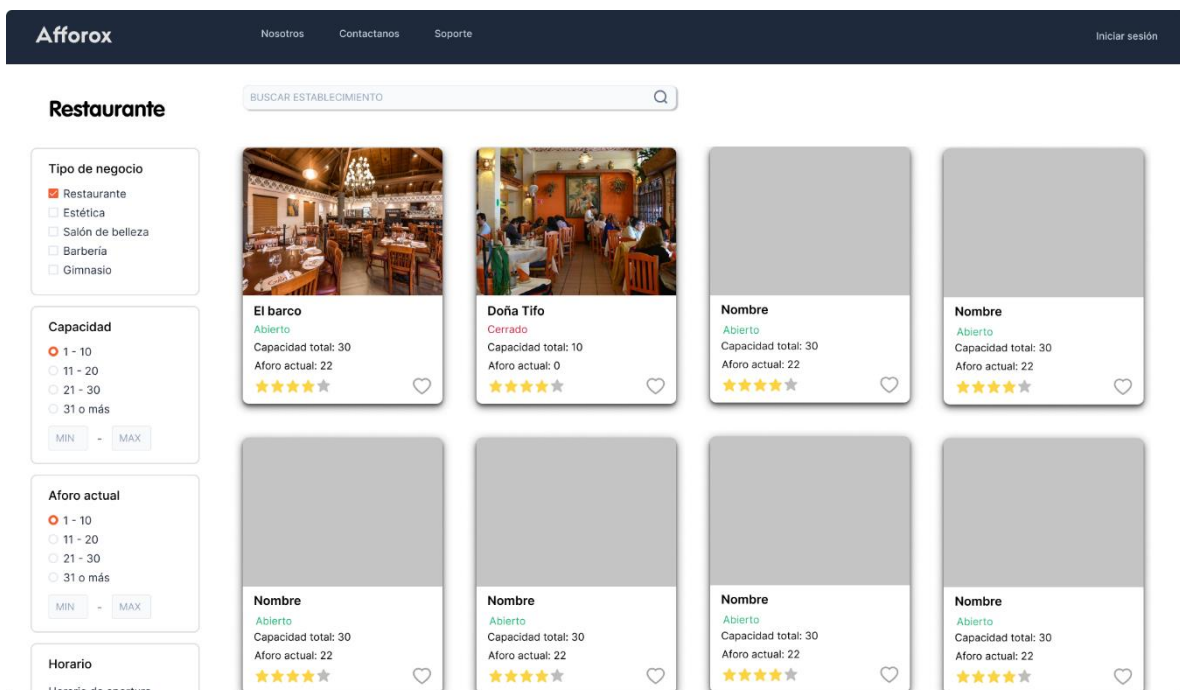


Ilustración 2 Búsqueda sin cuenta

En esta pantalla el usuario realiza una búsqueda sin acceder a una cuenta de Afforox. Evidentemente sus funciones son limitadas ya que no puede agregar a favoritos o realizar opiniones de los negocios.

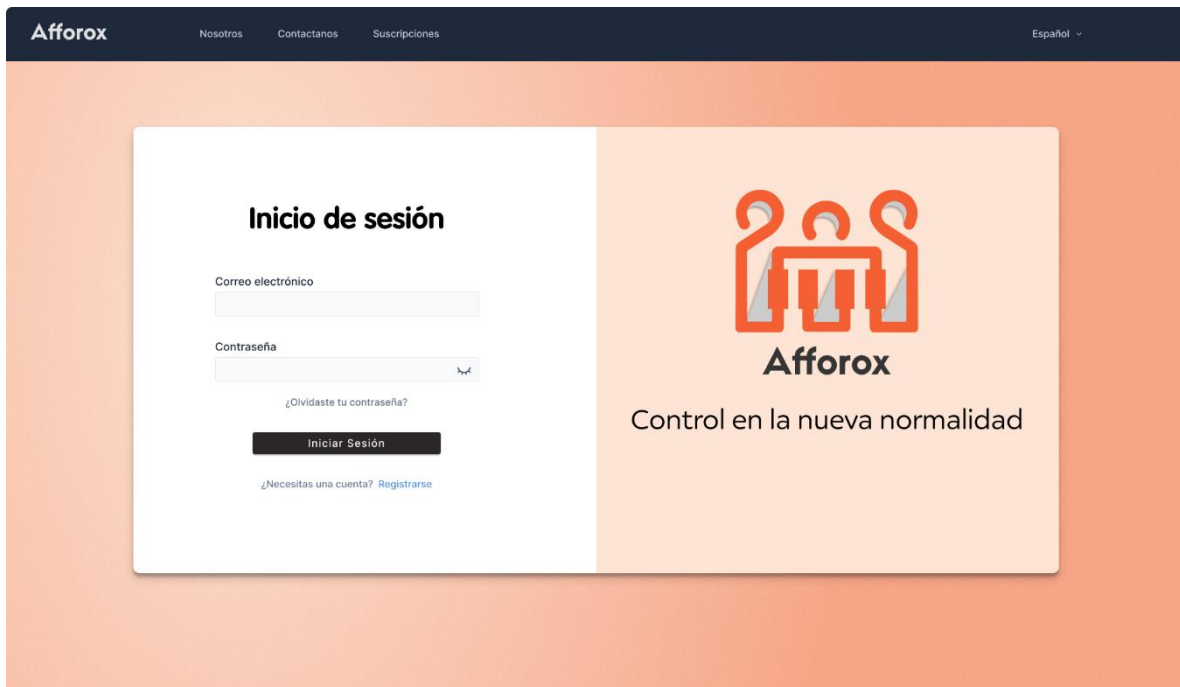


Ilustración 3 Pantalla de Login

En la pantalla de login, el usuario ingresa sus credenciales para acceder a su perfil dentro de Afforox.

Ilustración 4 Formulario de registro

En esta pantalla el usuario registra sus datos para crear una cuenta general dentro de Afforox. Esta le permitirá acceder a las funcionalidades del sistema.

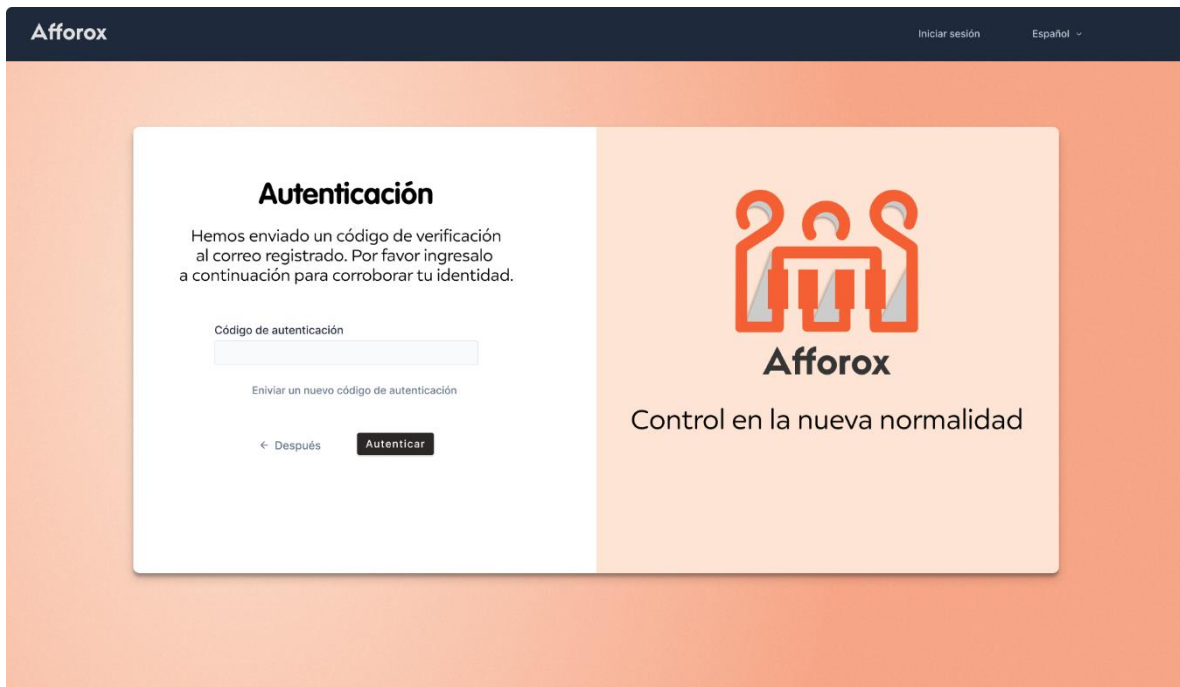


Ilustración 5 Pantalla de autenticación

En esta pantalla el usuario autentica su identidad ingresando un código enviado al correo registrado en el formulario.

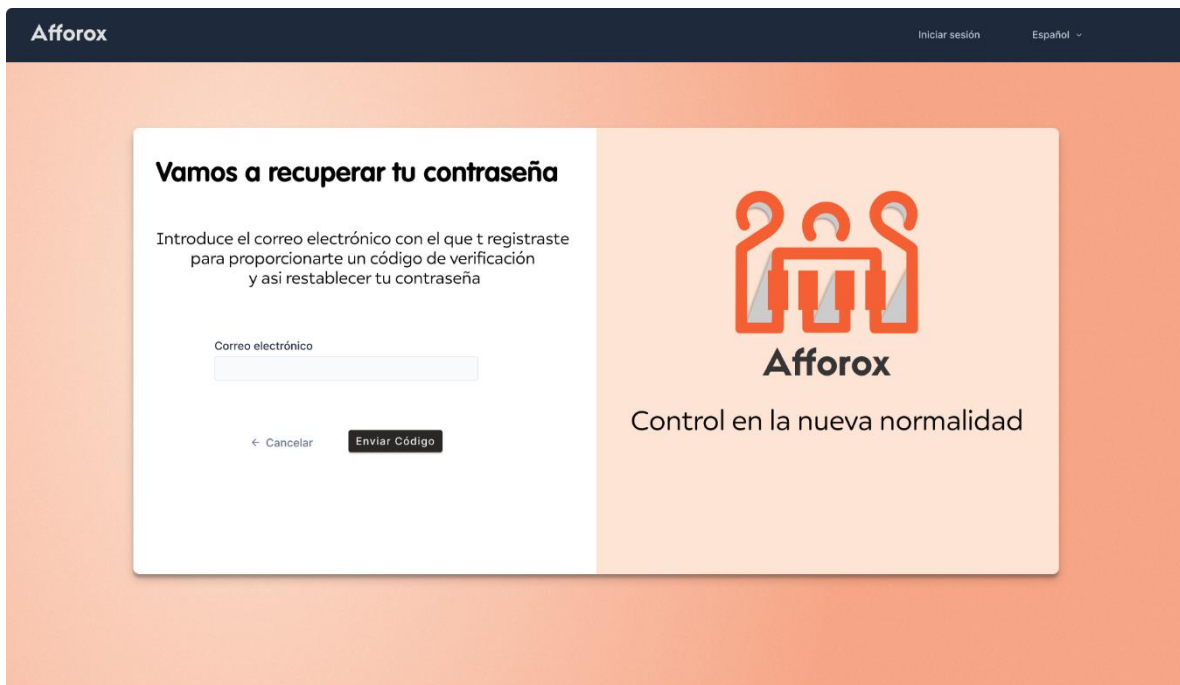


Ilustración 6 Pantalla de recuperación de contraseña

En esta pantalla el usuario ingresa el correo electrónico asociado a su cuenta para poder recuperar su contraseña posteriormente.

Afforox

Iniciar sesiónEspañol


Autenticación

Hemos enviado un código de verificación al correo registrado. Por favor ingresalo a continuación para poder cambiar tu contraseña.

Código de autenticación

Enviar un nuevo código de autenticación

[← Regresar](#) [Continuar](#)



Afforox

Control en la nueva normalidad

Ilustración 7 Pantalla de autenticación de recuperación de contraseña

En esta pantalla el usuario autentica su identidad ingresando un código enviado al correo asociado a su cuenta para poder restablecer su contraseña.

Afforox

Iniciar sesiónEspañol

Crea una nueva contraseña


Ahora crea una nueva contraseña para poder ingresar a tu cuenta

Nueva contraseña

Confirma la nueva contraseña

[Registrar Nueva Contraseña](#)

[← Cancelar](#)



Afforox

Control en la nueva normalidad

Ilustración 8 Pantalla de nueva contraseña

En esta pantalla el usuario crea una nueva contraseña para poder ingresar a su cuenta de Afforox, esto elimina la contraseña anterior y establece la creada.

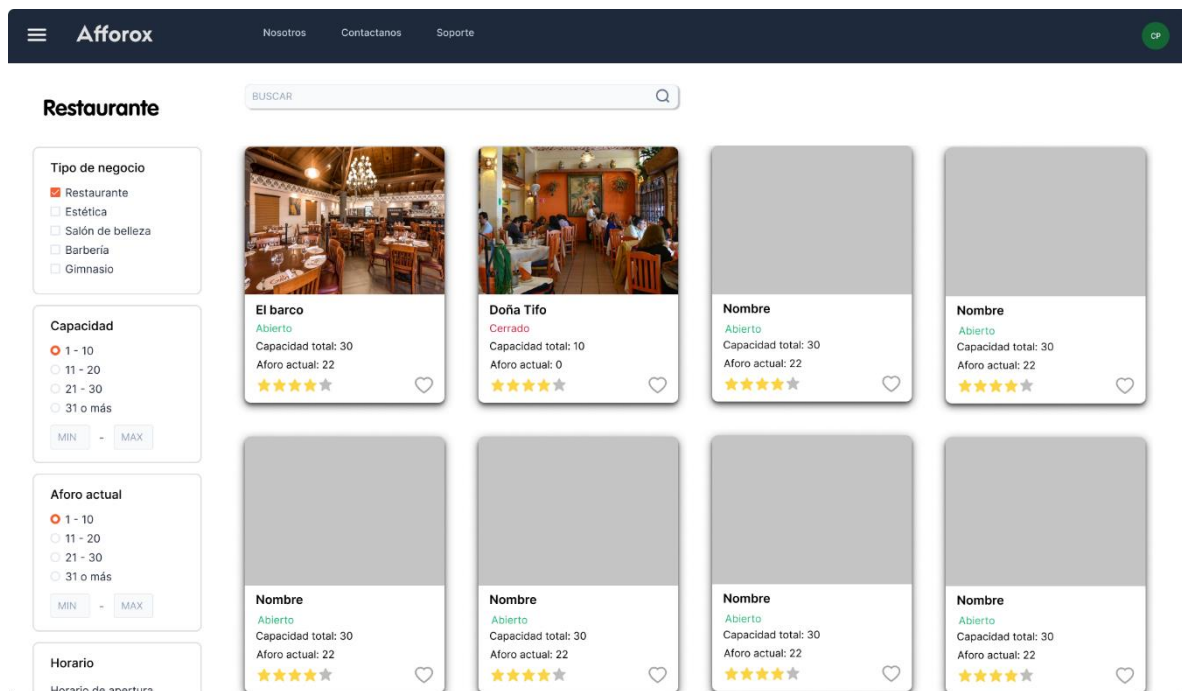


Ilustración 9 Búsqueda de negocio con cuenta genérica

Esta es la pantalla principal de las cuentas genéricas, es decir, para los usuarios que no tiene negocios registrados, en ella pueden consultar negocios, navegar a favoritos o incluso registrar un negocio por primera vez.

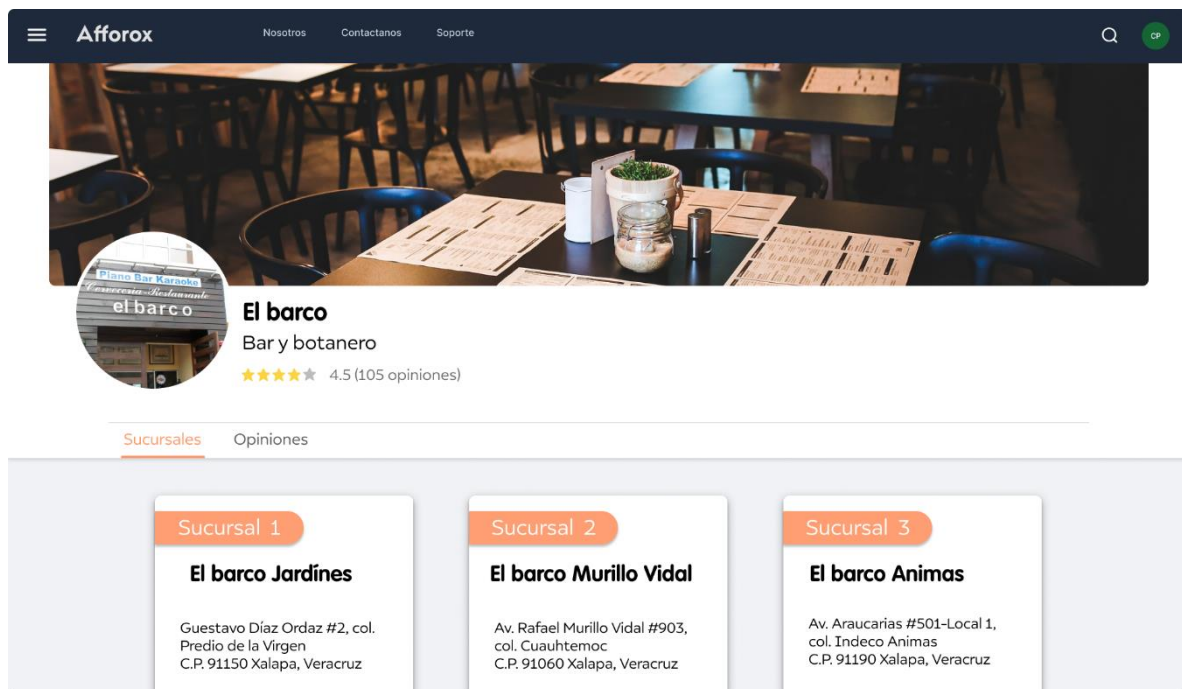


Ilustración 10 Pantalla de sucursales de negocio de cliente

Esta pantalla aparece tras la selección de un negocio para su consulta. En ella el usuario puede consultar las distintas sucursales pertenecientes al negocio seleccionado.

El barco Jardines

★★★★☆ 4.5 (60 opiniones)

Aforo actual

23/40

Dirección: Guestavo Díaz Ordaz #2, col. Predio de la Virgen C.P. 91150 Xalapa, Veracruz

Teléfono: 228 815 32 93

Horas:

lunes	10:00 - 19:00
martes	10:00 - 19:00
miércoles	10:00 - 19:00
jueves	10:00 - 19:00
viernes	10:00 - 19:00
sábado	10:00 - 19:00
domingo	cerrado

Horario de mayor concurrencia

LUN.MAR.MIÉ.JUE.VIE.SÁB.DOM.

Ilustración 11 Pantalla de información de sucursal

Esta pantalla aparece después de que el usuario seleccione una sucursal de un negocio. En ella se despliega toda la información específica de la sucursal seleccionada.

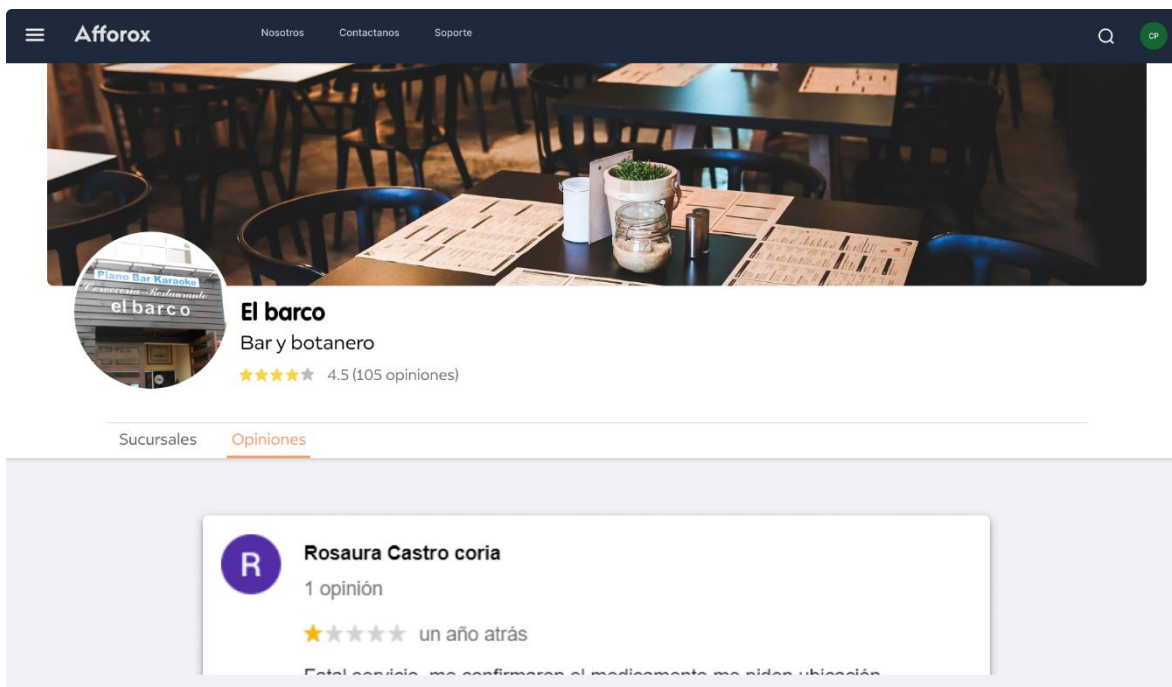


Ilustración 12 Pantalla de opiniones de negocio de cliente

En esta pantalla se despliegan todas las opiniones realizadas por los usuarios al negocio en general.

Ilustración 13 Formulario de registro de negocio

En este formulario el usuario registra un nuevo negocio y las sucursales que este tenga en el momento. Al registrar por primera vez un negocio, el usuario pasa a desbloquear opciones de dueño en la pantalla principal de búsqueda de negocio con cuneta de dueño.

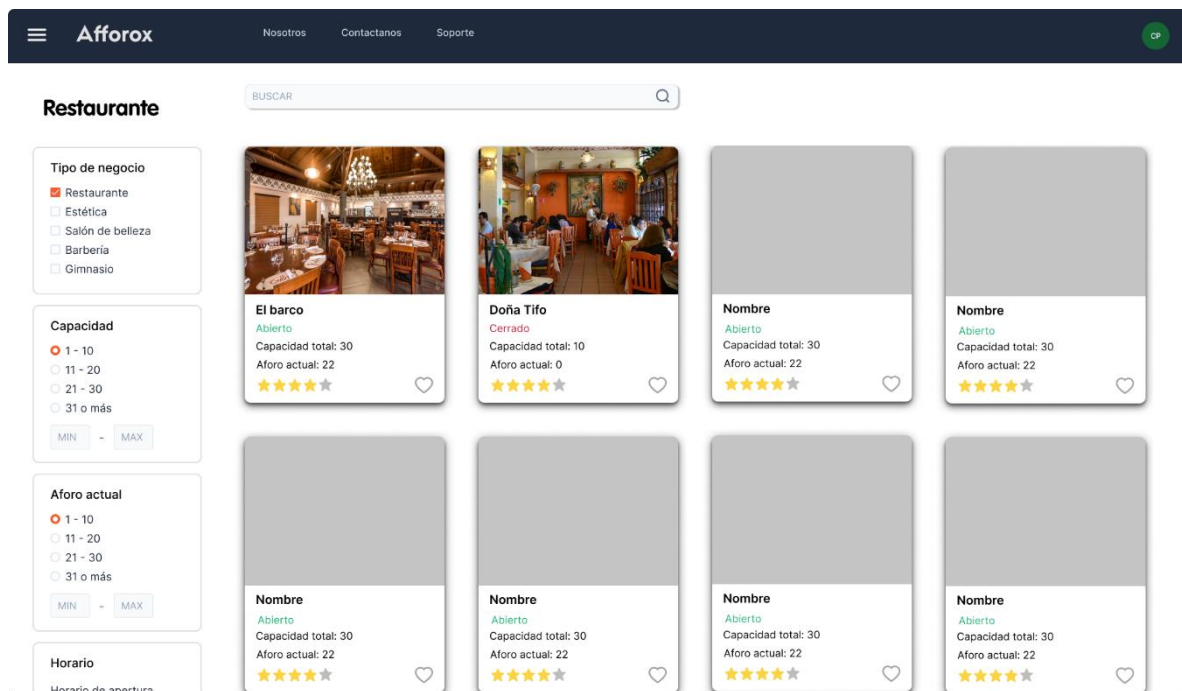


Ilustración 14 Búsqueda de negocio con cuenta de dueño

Esta pantalla es la principal para aquellos que tengan al menos un negocio registrado. Si bien es muy similar a la de una cuenta genérica, tiene otras opciones como “Gestionar negocios”, que son propias de esta pantalla.

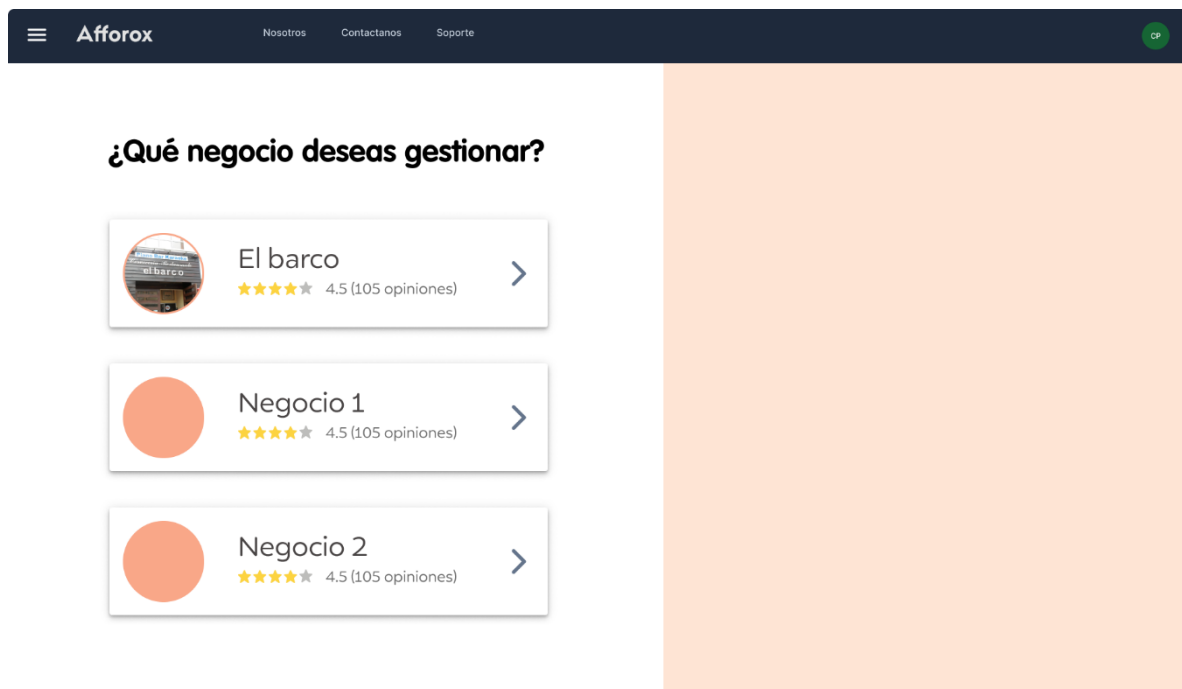


Ilustración 15 Pantalla de selección de negocio

En esta pantalla el dueño selecciona el negocio que desea gestionar.

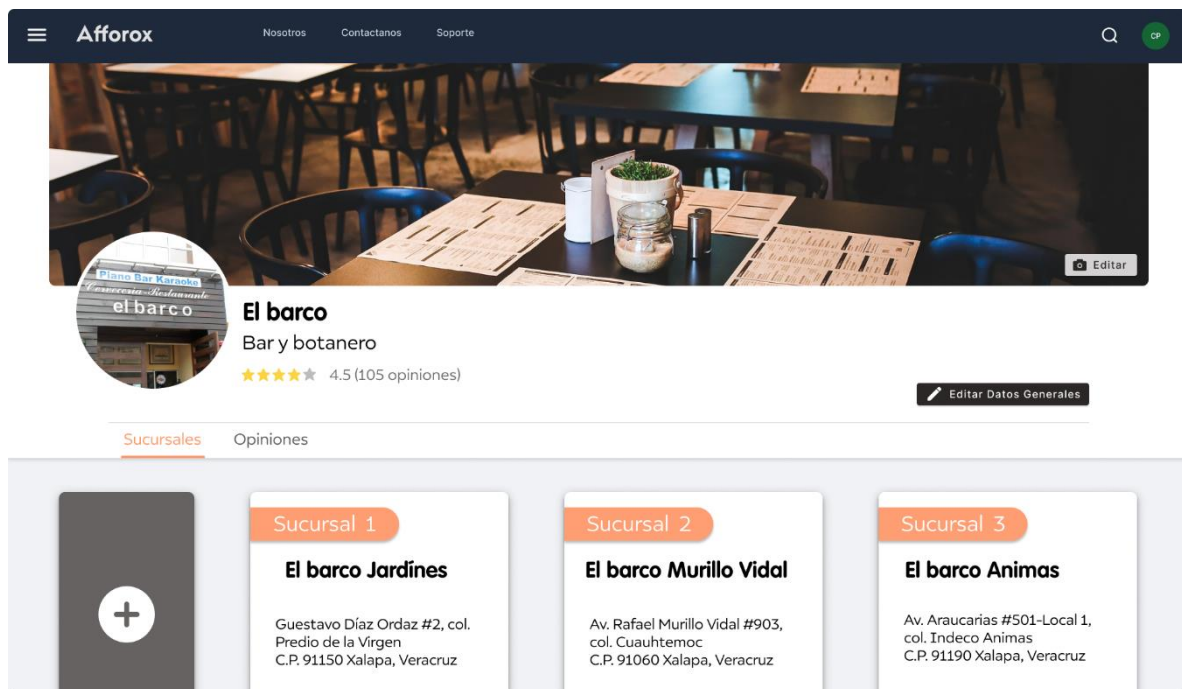


Ilustración 16 Pantalla de sucursales de negocio de dueño

Esta pantalla aparece tras la selección de un negocio para su gestión. En ella el usuario puede consultar las distintas sucursales pertenecientes al negocio seleccionado. La diferencia con la de consulta de un cliente, es que en esta aparecen opciones para editar los datos, editar las imágenes o incluso agregar una nueva sucursal del negocio.

El barco Jardines

★★★★☆ 4.5 (60 opiniones)

Aforo actual

− 23/40 +

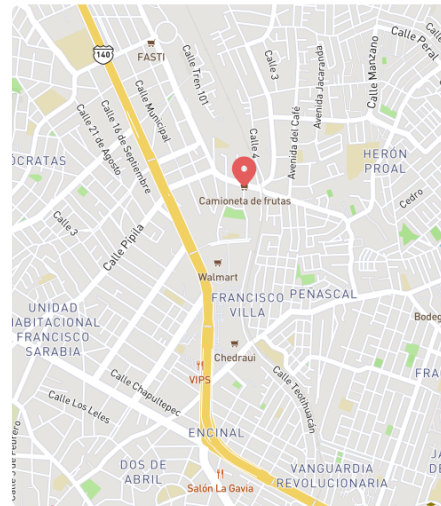
Dirección: Gustavo Díaz Ordaz #2, col. Predio de la Virgen C.P. 91150 Xalapa, Veracruz

Teléfono: 228 815 32 93

Horas:

lunes	10:00 – 19:00
martes	10:00 – 19:00
miércoles	10:00 – 19:00
jueves	10:00 – 19:00
viernes	10:00 – 19:00
sábado	10:00 – 19:00
domingo	cerrado

 Editar Datos De Sucursal




Horario de mayor concurrencia

Ilustración 17 Pantalla de información de sucursal de dueño

Esta pantalla aparece después de que el usuario seleccione una sucursal de un negocio. En ella se despliega toda la información específica de la sucursal seleccionada. Adicional a eso, aparece un botón que permite editar los datos de la sucursal. De igual forma, puede sumar o restar el aforo de la sucursal.

Información de sucursal

 Seleccionar ubicación

Ciudad

Calle

Número exterior

Teléfono

País

Municipio

Colonia


Número interior (opcional)

Nombre de sucursal


Horarios y capacidad

Lunes

Horario de apertura

HH:MM 

Horario de cierre


HH:MM 

☐ Día inactivo

Ilustración 18 Pantalla de edición de datos de sucursal

En esta pantalla el usuario dueño del negocio puede editar los datos de la sucursal seleccionada.

Información de sucursal

 Seleccionar ubicación

Ciudad

Calle

Número exterior

Teléfono

País

Municipio

Colonia

Número interior (opcional)

Nombre de sucursal

Horarios y capacidad

Lunes

Horario de apertura

HH:MM

Horario de cierre

HH:MM

☐ Día inactivo

Ilustración 19 Pantalla de registro de sucursal

En esta pantalla el usuario dueño del negocio puede añadir una nueva sucursal de dicho negocio. A diferencia de la de edición de datos esta contendría campos vacíos.

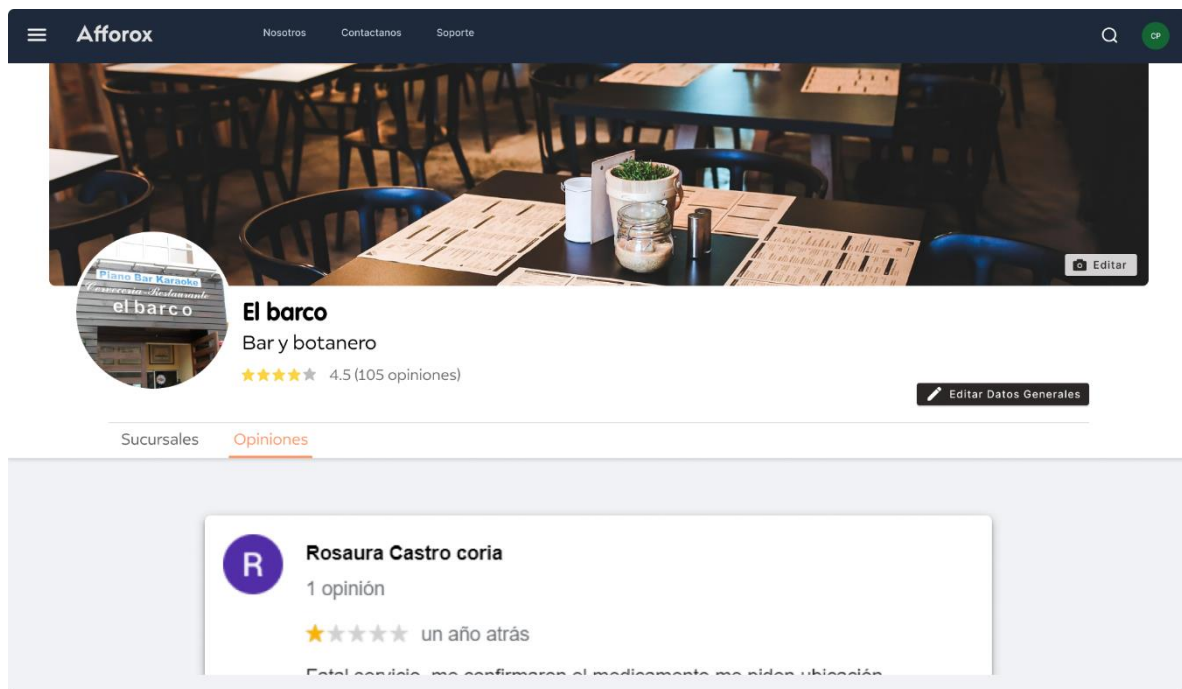




Ilustración 20 Pantalla de opiniones de negocio de dueño

En esta pantalla se despliegan todas las opiniones realizadas por los usuarios al negocio en general. Desde aquí también puede realizar una edición de los datos del negocio o sus imágenes asociadas.

Datos generales




 Seleccionar foto de perfil

Nombre del negocio


Correo electrónico

Telefono


WhatsApp



Facebook



Instagram



Guardar

Ilustración 21 Pantalla de edición de datos de negocio

En esta pantalla el usuario dueño del negocio puede editar los datos registrados del negocio.



Ilustración 22 Pantalla de datos de perfil

En esta pantalla los usuarios pueden consultar la información que aparece de su perfil, es decir, la información que han registrado al dar de alta su cuenta. Desde aquí pueden navegar a la edición de dichos datos o cambio de contraseña.

Datos de perfil

Nombre completo

Correo electrónico

Fecha de nacimiento

MM/DD/YYYY

Edad

Telefono

País

Ciudad

Municipio

Calle

Numero interior

Numero exterior (opcional)

Colonia

Contraseña

Confirma tu contraseña

Ilustración 23 Pantalla de edición de datos de perfil

En esta pantalla el usuario puede editar sus datos personales registrados para su perfil, tales como nombre, correo electrónico, fecha de nacimiento, etc.

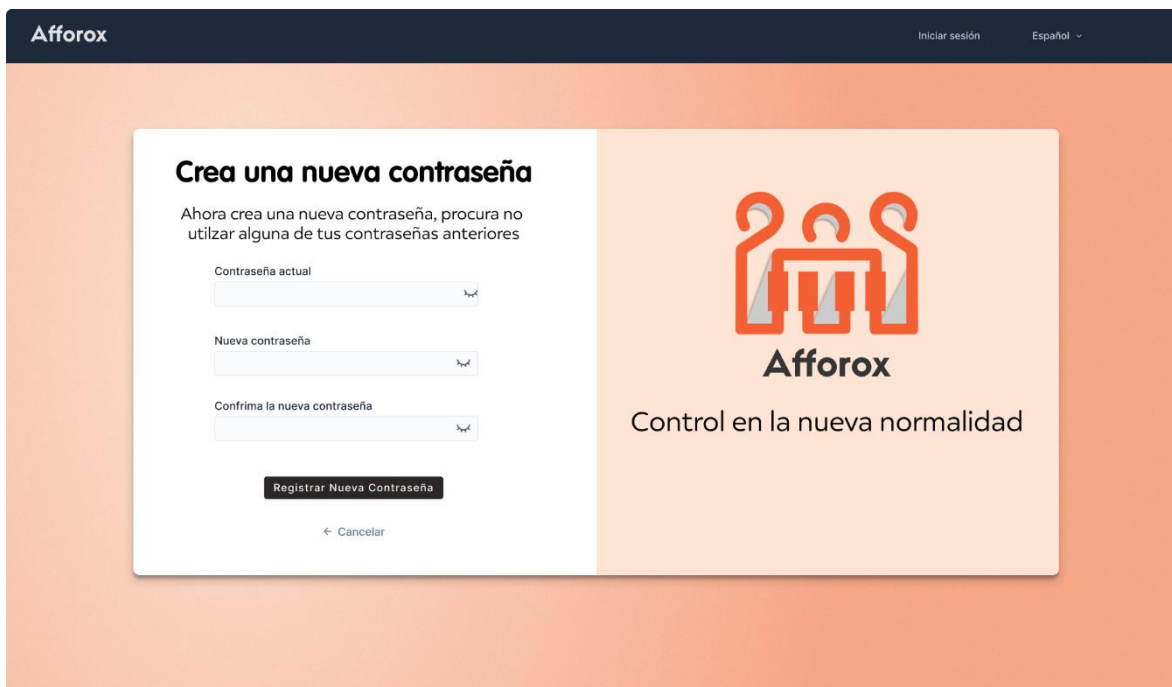


Ilustración 24 Pantalla de cambio de contraseña

En esta pantalla el usuario puede realizar un cambio de la contraseña utilizada para acceder a su cuenta. Esto sustituye la anterior por la nueva creada.

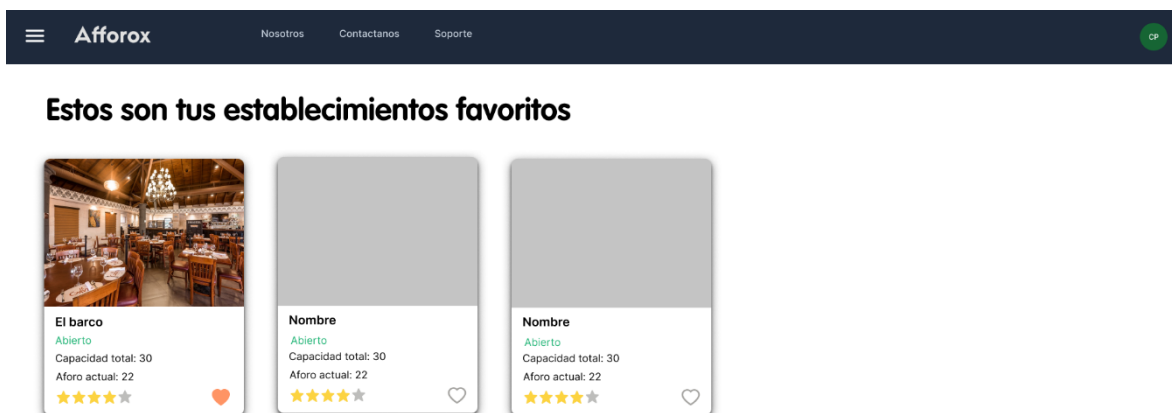


Ilustración 25 Pantalla de favoritos

Esta pantalla guarda todos los negocios a los que el usuario ha seleccionado como favoritos, esto con el fin de volver más eficiente la búsqueda de dichos negocios.

