


คู่มือการใช้งาน Slaviii





1. หน้า Login


คุณสามารถ Login ได้เลย หากมี Username และ Password


- หากไม่มี Username และ Password คุณสามารถกด Sign up เพื่อสมัครสมาชิกได้
- หากคุณลืมรหัสผ่าน คุณสามารถกด Forget Password ได้


2. หน้า Sign Up

5:12  

← Registration





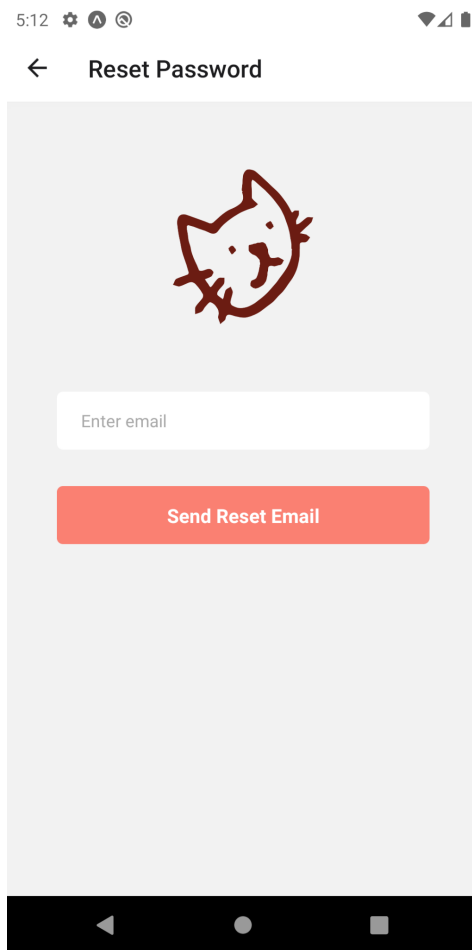


[Create account](#)

Already got an account? [Log in](#)

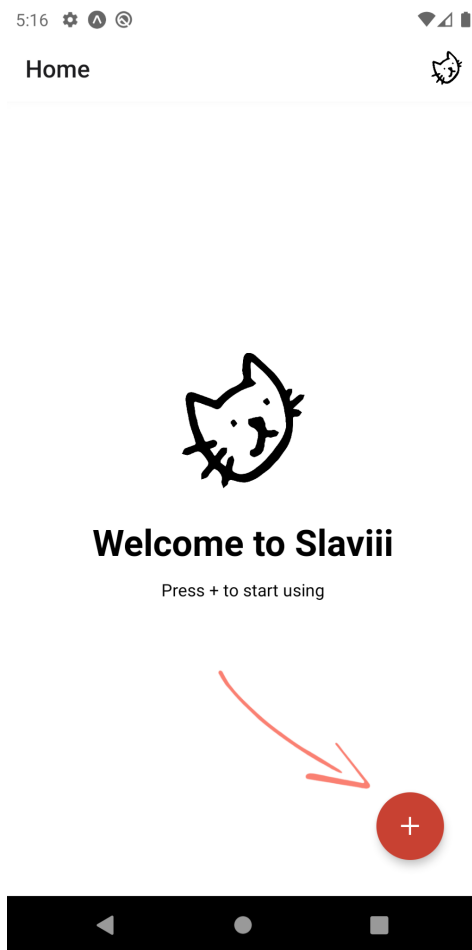
คุณสามารถกรอกข้อมูลที่คุณต้องการลงไป เพื่อทำการสมัครสมาชิก

3. หน้า Forget Password

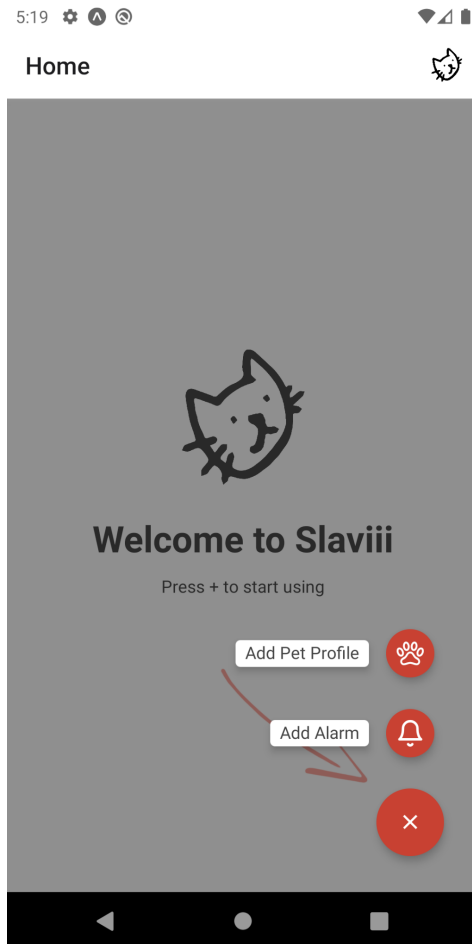


คุณสามารถกรอก Email ที่คุณสมัครไว้ เพื่อเข้าไปรับ Email สำหรับรีเซตรหัสผ่านได้

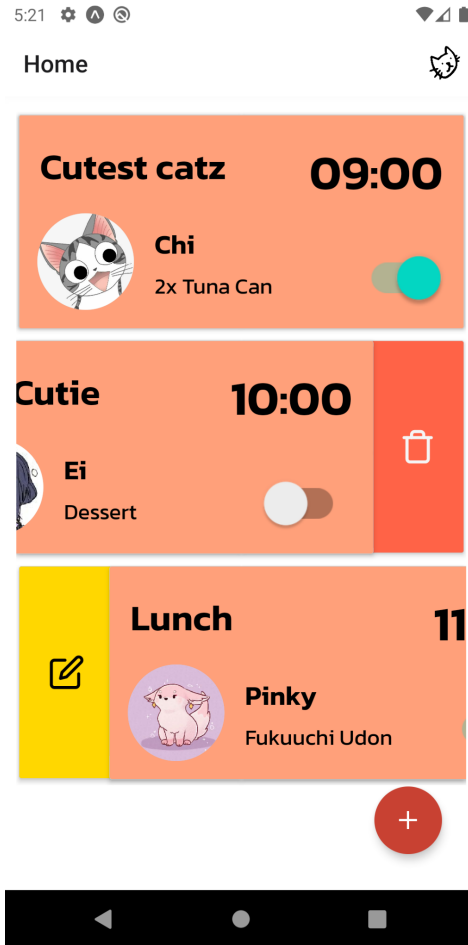
4. หน้า Home



คุณสามารถกดเพื่อเรียกใช้หน้า Profile ที่อยู่มุมขวาบน หรือใช้งานเมนูลอย (FAB Menu) ที่อยู่ตรงมุมขวาล่างได้



- เมนูลอย (FAB Menu) จะประกอบไปด้วย
 - Add Pet Profile
คุณสามารถกดเข้าไปเพื่อใช้งานหน้า Add Pet Profile
 - Add Alarm
คุณสามารถกดเข้าไปเพื่อใช้งานหน้า Add Alarm




- ในกรณีที่คุณเพิ่มการแจ้งเตือนแล้ว คุณสามารถจัดการการแจ้งเตือนนั้น ๆ ได้
- รายละเอียดการจัดการการแจ้งเตือน
 - คุณสามารถกดปุ่มเปิดปิดการแจ้งเตือนได้
 - คุณสามารถเลื่อนการแจ้งเตือนไปทางซ้าย ปุ่มลบการแจ้งเตือนจะปรากฏ
 - คุณสามารถเลื่อนการแจ้งเตือนไปทางขวา ปุ่มแก้ไขการแจ้งเตือนจะปรากฏ

5. หน้า Add Pet Profile

5:15 5G 100% 🔋

← Add Pet Profile



Name

Birthday Select a date

Type

Species

Save

คุณสามารถใส่รูป, วันเกิด, สายพันธุ์ของสัตว์เลี้ยง และรายละเอียดต่าง ๆ ที่คุณต้องการ เพื่อบันทึกประวัติสัตว์เลี้ยง

6. หน้า Add Alarm

5:15

⚙️ 🔔 📶

← Add Alarm

HH:MM

Name

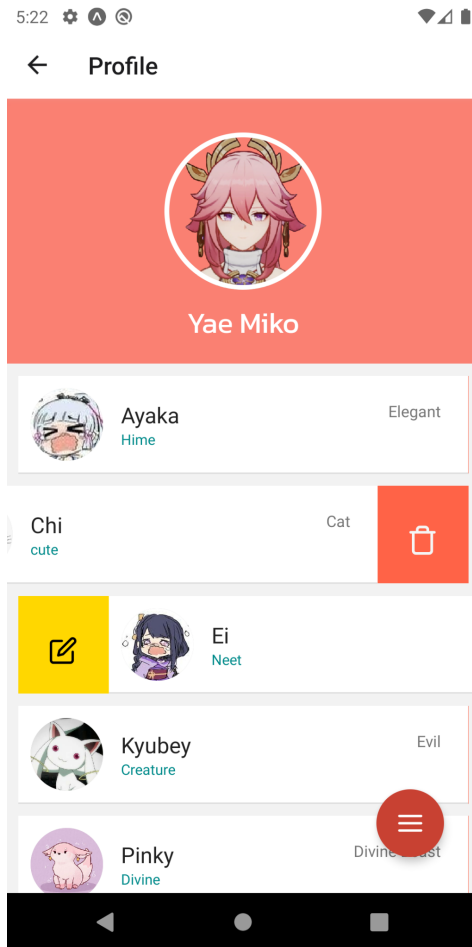
Food

Pet Select Pet ▼

Save

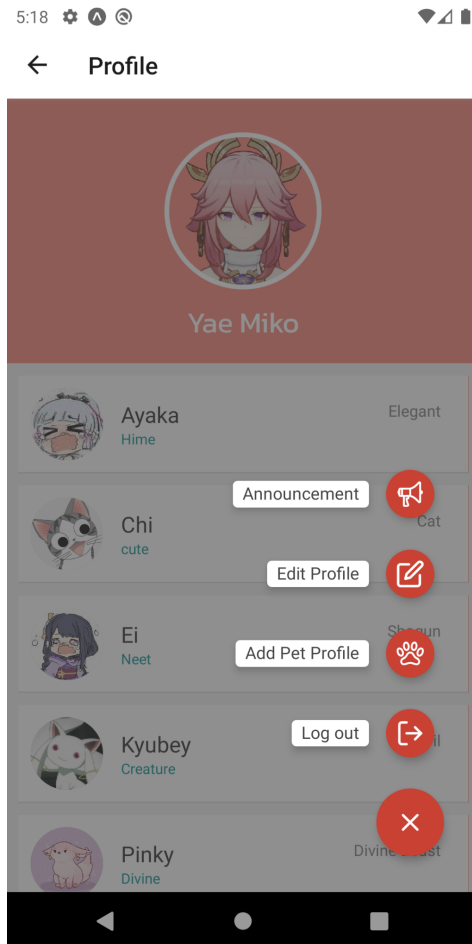
คุณสามารถเพิ่มเวลาที่ต้องการเตือนสำหรับสัตว์เลี้ยงนั้น ๆ ได้ แต่ถ้าคุณยังไม่ได้เข้าไปบันทึกประวัติสัตว์เลี้ยงในหน้า Add Pet Profile คุณจะยังไม่สามารถเพิ่มเวลาที่ต้องการเตือนได้ เพราะจะไม่มีสัตว์เลี้ยงให้เลือก

7. หน้า Profile



คุณสามารถกดไปที่รูปสัตว์เลี้ยงเพื่อใช้หน้า Edit Pet Profile ในการจัดการ Pet Profile หรือใช้งานเมนูลอย (FAB Menu) ที่อยู่ตรงมุมขวาล่างได้

- รายละเอียดการจัดการ Pet Profile
 - คุณสามารถเลื่อน Pet Profile ไปทางซ้าย ปุ่มลบ Pet Profile จะปรากฏ
 - คุณสามารถเลื่อน Pet Profile ไปทางขวา ปุ่มแก้ไข Pet Profile จะปรากฏ




- เมนูลอย (FAB Menu) จะประกอบไปด้วย
 - Annoucement
คุณสามารถกดเข้าไปเพื่อใช้งานหน้า Annoucement
 - Edit Profile
คุณสามารถกดเข้าไปเพื่อใช้งานหน้า Edit Profile
 - Add Pet Profile
คุณสามารถกดเข้าไปเพื่อใช้งานหน้า Add Pet Profile
 - Log out
คุณสามารถกดเพื่อ Log out ออกจากระบบได้

8. หน้า Edit Pet Profile

5:24 5G A 5G

← Edit Pet Profile



Name	Chi
Birthday	31/03/2008
Type	Cat
Species	cute

Save

Delete

Navigation bar with back, home, and recent apps icons.

คุณสามารถแก้ไขข้อมูลประวัติของสัตว์เลี้ยงที่มีอยู่แล้วตามที่คุณต้องการได้

9. หน้า Edit Alarm

5:25 5G A 100% 100%

← Edit Alarm

09:00

Name	Cutest catz
Food	2x Tuna Can
Pet	Chi

Save

Delete

คุณสามารถแก้ไขการเตือนที่มีอยู่แล้วสำหรับสัตว์เลี้ยงนั้น ๆ ได้

5:18



← Edit Your Profile



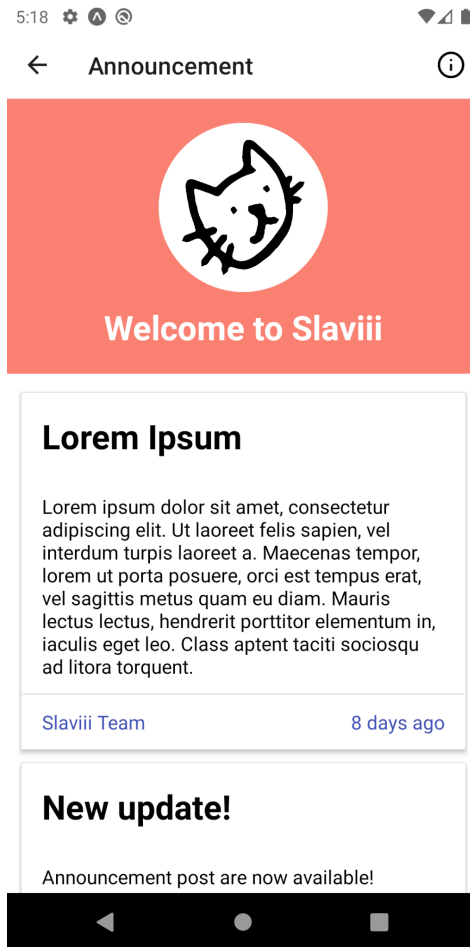
Name Yae Miko

Save



คุณสามารถแก้ไขข้อมูลส่วนตัวของคุณ โดยการใส่ชื่อและรูปภาพโปรไฟล์ใหม่ จากนั้นกด Save ข้อมูลคุณใหม่ของคุณจะปรากฏที่หน้า Profile

10. หน้า Announcement



คุณสามารถอ่านข้อมูลข่าวสาร หรือรายละเอียดการอัปเดตเกี่ยวกับตัว Slaviii Application ที่ Slaviii Team เป็นผู้เขียนได้