



# LA REGLA DEL PATITO FEO

Un método para detectar el melanoma o cáncer de piel a tiempo es utilizar la regla del patito feo, pues con frecuencia el melanoma tiene una apariencia distinta al resto de los lunares o lesiones en nuestra piel.



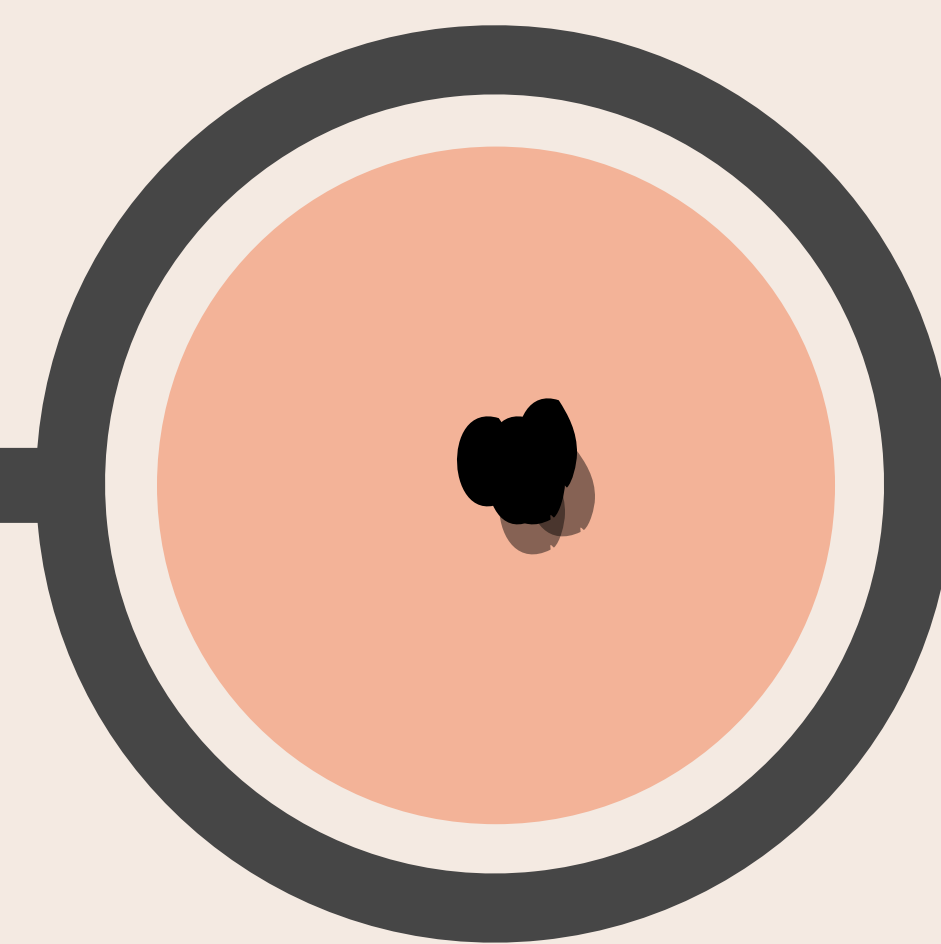
## TAMAÑO

Un lunar mucho más grande o más chico que lo demás lunares de la zona.



## COLOR

Un lunar con un color más oscuro o más claro, en comparación a los demás.



## FORMA

Un lunar con forma distinta a los demás o un lunar o lesión aislada.

Este tipo de señales en la piel, podrían indicar la existencia de melanoma u otro tipo de cáncer de piel.

