

Relatório Mensal

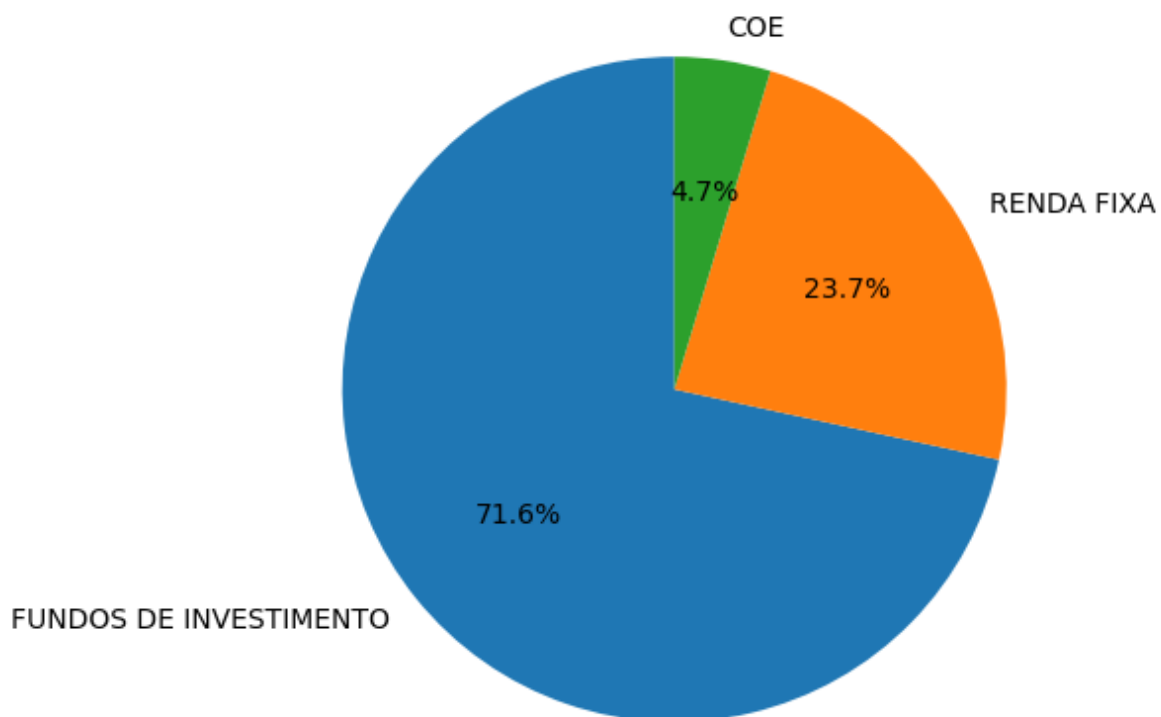
Data do relatório: 30 de junho de 2020

Valores dos Investimentos

Valores Mensais Reduzido

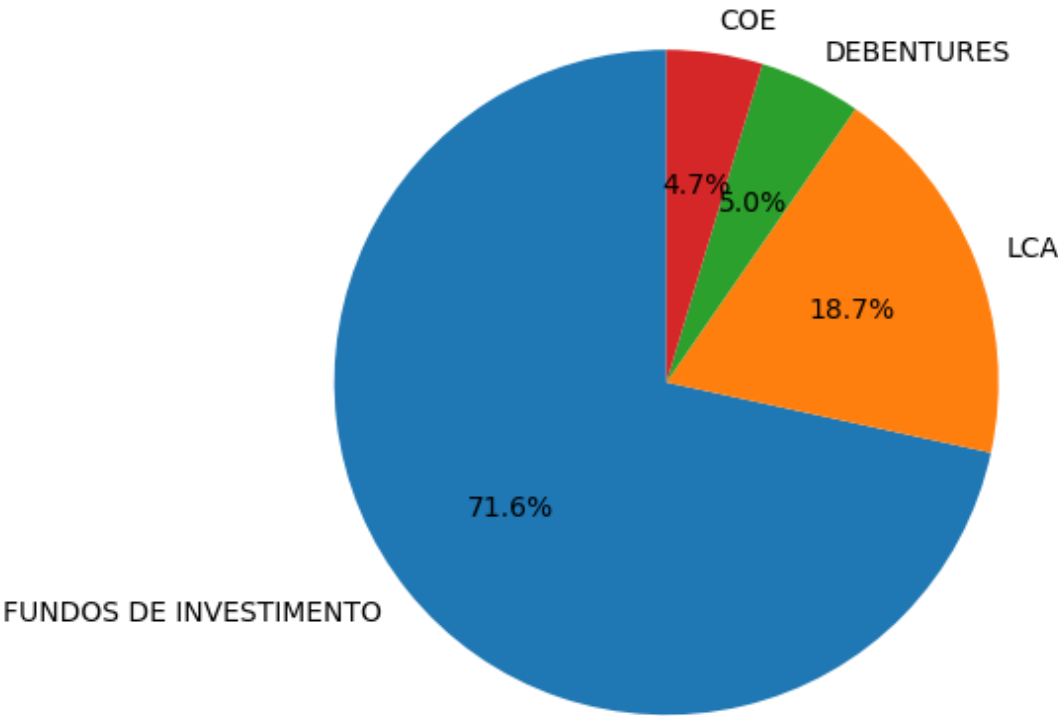
Valores por mercado

Tipo de Investimento	Valor Bruto
Renda fixa	R\$ 50.753,35
Renda variável	R\$ 0,00
COE	R\$ 10.000,00
Fundos de Investimentos	R\$ 153.224,92



Valores por modalidade

Tipo de Investimento	Valor Bruto
CDB	R\$ 0,00
CRA	R\$ 0,00
Debêntures	R\$ 10.632,51
LCA	R\$ 40.120,84
LCI	R\$ 0,00
Fundos de Investimentos	R\$ 153.224,92
COE	R\$ 10.000,00
Ações	R\$ 0,00
Fundos Imobiliários	R\$ 0,00
Carteiras Recomendadas	R\$ 0,00



Valores do Patrimônio

Descrição	Valor
Patrimônio total bruto	R\$ 213.978,27
Patrimônio total líquido	R\$ 213.650,16

Movimentações Mensais de Entrada e Saída

Movimentações por Investimento

Movimentações Mensais Investimento

Movimentações por mercado

Mercado	Entrada	Saída
Renda fixa	R\$ 10.597,39	R\$ 0,00
Renda variável	R\$ 0,00	R\$ 0,00
COE		
Fundos de Investimentos	R\$ 18.000,00	

Movimentações por modalidade

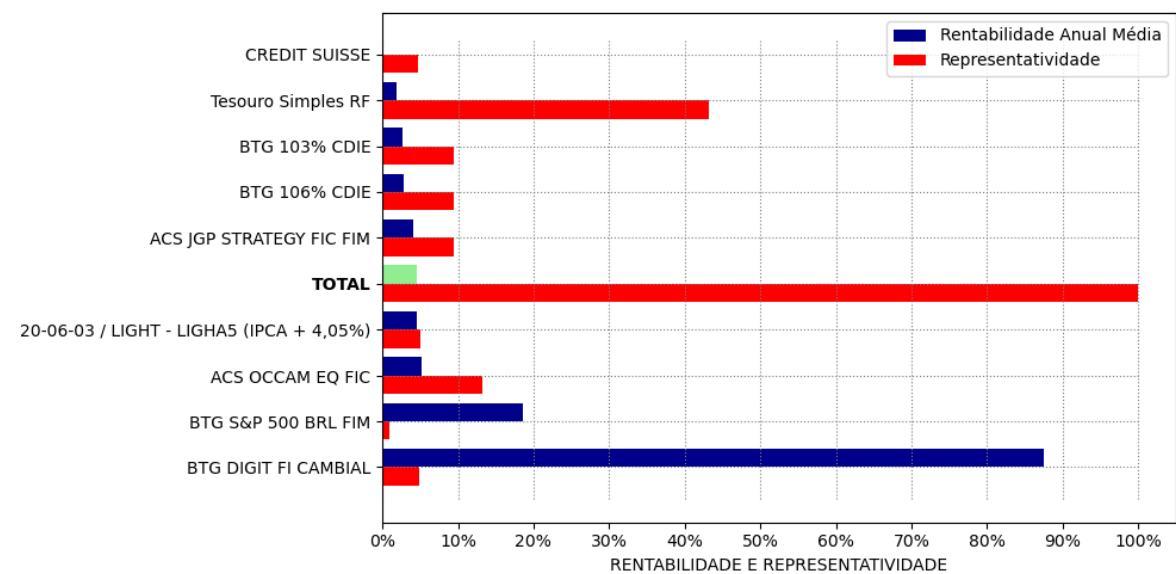
Modalidade	Entrada	Saída
CRA	R\$ 0,00	R\$ 0,00
Debêntures	R\$ 10.597,39	R\$ 0,00
LCA	R\$ 0,00	R\$ 0,00
LCI	R\$ 0,00	R\$ 0,00
Fundos de Investimentos	R\$ 18.000,00	
COE		
Fundos Imobiliários	R\$ 0,00	R\$ 0,00
Ações	R\$ 0,00	R\$ 0,00
Carteiras Recomendadas	R\$ 0,00	R\$ 0,00

Total Movimentações

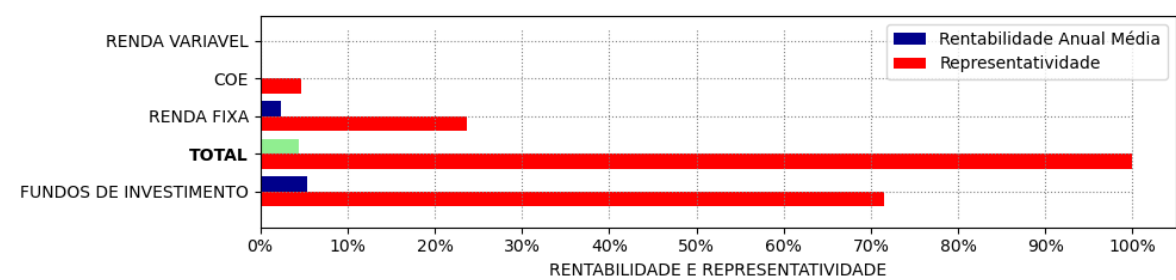
Descrição	Valor
Movimentação total entrada	R\$ 38.597,39
Movimentação total saída	R\$ 0,00

Rentabilidade e Representatividade

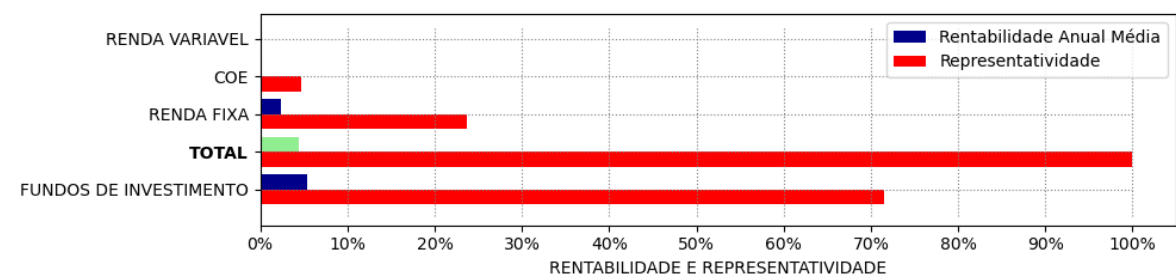
Investimentos



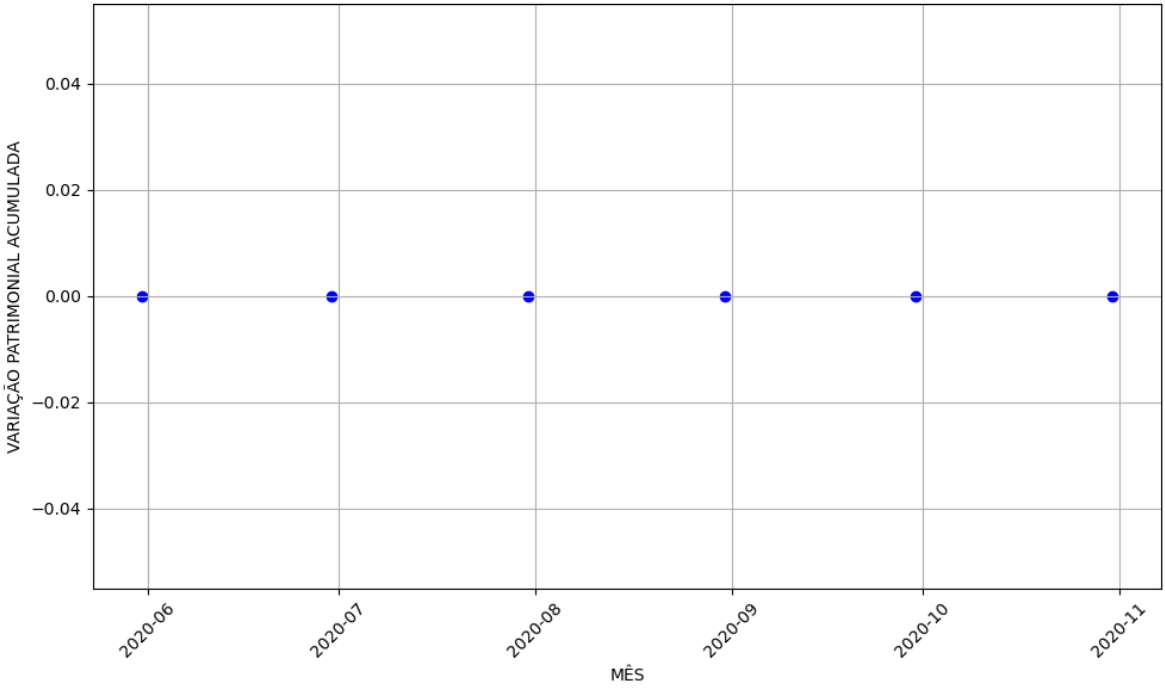
Mercados



Modalidades



Rentabilidade carteira



Variação Patrimonial Mensal

Variação por Investimentos

Tabela Variação Patrimonial Investimentos

Variação por Mercados

Mercado	Variação Patrimonial
Renda fixa	
Renda variável	
COE	
Fundos de Investimentos	

Variação por Modalidades

Modalidade	Variação Patrimonial
CRA	
Debêntures	
LCA	
LCI	
Fundos de Investimentos	
COE	
Fundos Imobiliários	
Ações	
Carteiras Recomendadas	

Variação Total

Variação patrimonial carteira mensal:

Dados Históricos

Parâmetro	Valor
Patrimônio bruto médio	R\$ 0,00
Patrimônio líquido médio	
Variação patrimonial acumulada	

Gráfico evolução patrimonial acumulada