

# **USER GUIDE**

## **WEBSITE SISTEM POIN PELANGGARAN SISWA**



Website:Sistem poin pelanggaran siswa

Tanggal Rilis:26-11-2025

Developer:Rifan Davarul Rizki

# DAFTAR ISI

DAFTAR ISI .....	1
1. PENDAHULUAN .....	2
2. Registerasi .....	3
2.1. Lakukan pengisian data di bawah ini: .....	3
2.2 .....	3
4.Login .....	4
4.1 Memasukkan Kredensial .....	4
4.2 .....	4
5.Dashboard admin .....	4
6.Halaman Admin .....	5
6.1 .....	5
6.2 .....	5
6.4 .....	5
6.5 .....	6
6.7 .....	6
6.8 .....	6
6.9 .....	6
6.10 .....	6
6.11 .....	6
6.12 .....	6
6.14 .....	7
7.Halaman Guru.....	7
7.1 .....	7
7.2 .....	8
7.3 .....	8
7.4 .....	8
7.5 .....	8
7.6 .....	8
7.8 .....	8
8.Halaman/Dashboard Kesiswaan .....	8

8.1 Total Siswa .....	9
8.2 Input Pelanggaran.....	9
8.3 Input Prestasi .....	9
8.4 Pelanggaran Hari Ini .....	10
8.5 terbaru dalam dua kolom utama: .....	10
8.6 Riwayat Input Prestasi Terbaru: .....	10
9. Halaman/Dashboard Kepala Sekolah .....	11
9.1 Total Siswa .....	11
9.2 Total Pelanggaran .....	11
9.3 Total Prestasi.....	11
9.4 Laporan Bulanan .....	12
9.5 Laporan Prestasi & Pelanggaran.....	12
9.6 Data Guru .....	12
9.7 Data siswa .....	12
10. Halaman/Dashboard bk .....	14
10.1 Pelanggaran Pending .....	14
10.2 Prestasi Pending .....	14
10.4 Siswa Bermasalah .....	14
10.5 Daftar Pelanggaran Pending.....	14
10.6 Daftar Sanksi Aktif .....	15
10.7 Data Siswa Bermasalah.....	15
10.8 Pemberian Sanksi .....	15
10.9 Jadwal Konseling .....	16
10.10 Laporan BK.....	16
11. Halaman/Dashboard Siswa .....	17
11.1 Dashboard Utama .....	18
11.2 Profil Saya .....	18
11.3 Data Siswa .....	19
11.4 Riwayat Pelanggaran .....	19
11.5 Riwayat Prestasi .....	19
11.6 Riwayat Sanksi .....	20
11.7 Total Poin Saya .....	20

# **1. PENDAHULUAN**

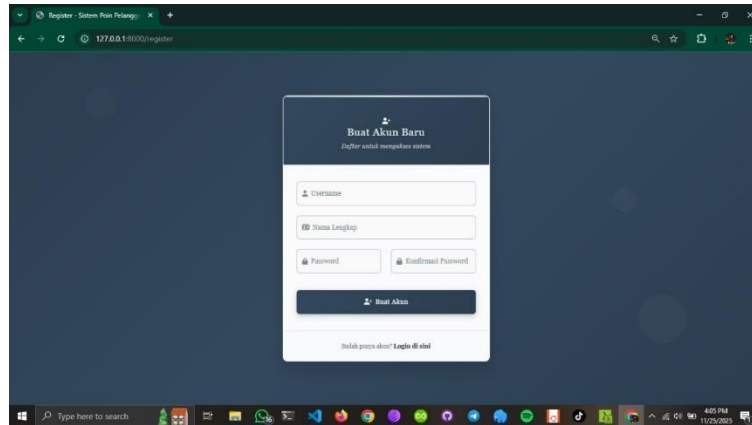
Selamat datang di Website Sistem Poin Pelanggaran Siswa! Panduan ini dirancang khusus untuk membantu Anda memahami dan menggunakan semua fitur yang tersedia dalam website ini dengan mudah dan efektif. Website ini merupakan platform digital yang dikembangkan untuk mengelola kedisiplinan siswa melalui sistem poin yang objektif, transparan, dan terintegrasi. Sebagai pengguna, Anda akan dipandu langkah demi langkah untuk memanfaatkan setiap menu dan fungsi yang ada sesuai dengan peran dan tanggung jawab Anda dalam sistem pendidikan.

Panduan ini disusun berdasarkan level akses pengguna yang berbeda-beda, mulai dari Administrator, Kesiswaan, Guru BK, Guru, Wali Kelas, Kepala Sekolah, Siswa, hingga Orang Tua. Setiap bagian dilengkapi dengan screenshot, langkah-langkah detail, dan tips praktis untuk memaksimalkan penggunaan website. Anda dapat langsung menuju ke bagian yang sesuai dengan peran Anda, atau membaca secara keseluruhan untuk memahami alur kerja sistem secara menyeluruh. Setiap prosedur dijelaskan dengan bahasa yang sederhana dan mudah dipahami, disertai dengan contoh kasus nyata yang mungkin Anda temui dalam penggunaan sehari-hari.

Melalui panduan ini, Anda akan mempelajari cara menggunakan fitur-fitur utama website seperti pencatatan pelanggaran siswa dengan sistem poin otomatis, pemberian sanksi berdasarkan akumulasi poin, penjadwalan dan pelaksanaan konseling, monitoring perkembangan perilaku siswa secara real-time, serta pembuatan berbagai jenis laporan. Anda juga akan memahami cara mengakses dashboard yang informatif, mengelola data master sistem, melakukan verifikasi data, dan menggunakan fitur notifikasi untuk komunikasi yang efektif. Setiap fitur dijelaskan dengan detail mulai dari cara mengakses, mengoperasikan, hingga troubleshooting jika mengalami kendala.

## **2. Registrasi**

Untuk dapat mengakses website [oin pelanggaran siswa pastikan anda sudah masuk ke halaman beranda website seperti pada gambar berikut:



Klik tombol **“Buat akun”**, maka akan menampilkan halaman registrasi akun seperti pada tampilan di bawah ini:

2.1. Lakukan pengisian data di bawah ini:

Nama Lengkap: Masukkan nama lengkap sesuai identitas

Username: Buat username unik (minimal 5 karakter)

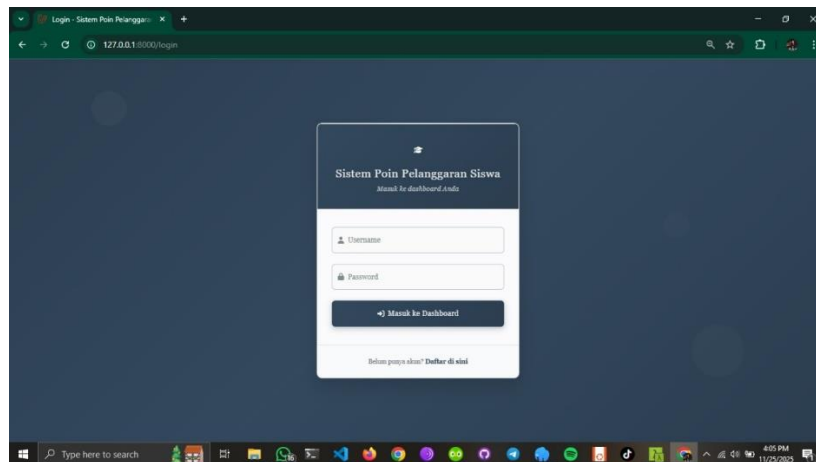
Password: Buat password kuat (minimal 8 karakter, kombinasi huruf dan angka)

Konfirmasi Password: Ketik ulang password yang sama

2.2. Selanjutnya klik pada tombol **“Login disini”** maka akan menampilkan Halaman Login untuk melakukan proses login

## 4.Login

Setelah berhasil Registrasi, user akan otomatis ke halaman Login seperti pada tampilan ini:



## 4.1 Memasukkan Kredensial

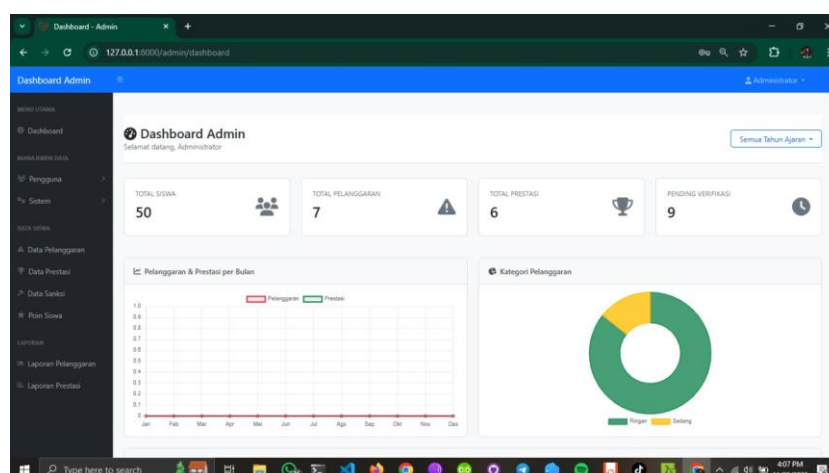
Username: Masukkan username.

Password: Ketik password dengan benar (perhatikan huruf besar/kecil

4.2. Selanjut nya klik pada tombol “Login”. Jika data yang di masukan sudah benar, lalau akan di arah kan sesuai dashboard Dan yang menentukan role Adalah admin jika saat ada yang Register makan admin yang menentukan rol nya rol nya terdiri dari (Admin,Kesiswaan,Guru,Kepalasekolah,Wali kelas,Orang tua,Siswa).

## 5.Dashboard admin

Dasboard admin adalah pusat Control Sistem. Admin jua bisa mengatur data atau memantau aktivitas kesiswaan secara keseluruhan.



Ada beberapa Futur dalam admin yaitu:

1. Data siswa

2. Data guru
3. Data kesiswaan
4. Kelola user
5. Jenis prestasi
6. Jenis sangsi
7. Data pelanggaran
8. Data prestasi
9. Data sangsi
10. Poin siswa
11. Laporan pelanggaran
12. Laporan prestasi

## 6. Halaman Admin

Berikut adalah menu yang ada di dashboard admin beserta fungsi nya:

6.1. Data siswa: Digunakan untuk mengelola data siswa, informasi siswa. admin bisa melihat daftar siswa/melihat detail, menambah siswa, dan menghapus nama siswa

6.2. Data guru : Digunakan untuk mengelola data guru, menambah data guru, mengedit data guru dan menghapus data guru.

6.3. Data kesiswaan: Digunakan untuk Mengelola data kesiswaan, menambah kesiswaan, mengedit kesiswaan, menghapus data kesiswaan.

6.4. Kelola user: Admin bisa mengelola data user yang baru login/register, admin juga bisa menentukan roll dari user tersebut, jika user tersebut aksinya di aktifkan maka user tersebut tidak bisa login ke web tersebut jika aksinya di nonaktifkan maka user tersebut bisa login.

6.5. Jenis Prestasi: Fitur Jenis Prestasi digunakan untuk mengelola daftar kategori prestasi siswa yang akan menghasilkan poin positif. Di halaman ini pengguna dapat melihat, menambah, mengubah, dan menghapus jenis prestasi.

6.7. Jenis Sanksi: Jenis Sanksi digunakan untuk mengelola kategori pelanggaran siswa yang menghasilkan poin negatif. Sama seperti jenis prestasi, pengguna dapat melihat, menambah, mengedit, dan menghapus jenis sanksi.

6.8. Data Pelanggaran: Fitur Data Pelanggaran digunakan untuk menampilkan dan mengelola daftar laporan pelanggaran siswa yang telah dicatat oleh guru atau petugas sekolah. Pada halaman ini pengguna dapat melihat detail data pelanggaran, melakukan verifikasi terhadap laporan pelanggaran siswa, serta menghapus data pelanggaran yang tidak valid.

6.9 . Data Prestasi: Fitur Data Prestasi digunakan untuk menampilkan dan mengelola daftar prestasi siswa yang tercatat sebagai poin positif. Pada halaman ini pengguna dapat melihat detail data prestasi siswa, melakukan verifikasi atas prestasi yang dilaporkan, dan menghapus data prestasi jika diperlukan.

6.10 . Data Sanksi: Fitur Data Sanksi digunakan untuk mengelola daftar tindakan sanksi yang diberlakukan kepada siswa berdasarkan pelanggaran yang dilakukan. Pada halaman ini pengguna dapat melihat detail data sanksi, memverifikasi data sanksi, serta menghapus data sanksi jika tidak sesuai.

6.11 . Poin Siswa: Fitur Poin Siswa digunakan untuk menampilkan rekapitulasi total poin setiap siswa berdasarkan poin pelanggaran dan poin prestasi yang sudah diverifikasi. Pada halaman ini pengguna dapat melihat informasi poin siswa secara keseluruhan, termasuk NIS, nama siswa, poin pelanggaran, poin prestasi, total poin, dan status siswa. Pengguna juga dapat mengakses detail poin setiap siswa melalui tombol Detail yang tersedia pada kolom aksi.

6.12 . Laporan Pelanggaran: Fitur Laporan Pelanggaran digunakan untuk menampilkan rekapitulasi seluruh pelanggaran siswa berdasarkan data yang sudah tercatat dalam sistem. Pada halaman ini pengguna dapat melihat data pelanggaran secara menyeluruh, melakukan pencarian berdasarkan nama siswa atau jenis pelanggaran, serta melakukan filter berdasarkan tahun ajaran dan rentang tanggal tertentu.

Halaman ini juga menampilkan statistik jumlah total pelanggaran, jumlah pelanggaran yang sudah diverifikasi, dan jumlah pelanggaran yang masih berstatus pending. Selain itu, tersedia tabel yang memuat daftar pelanggaran yang berisi informasi tanggal pelanggaran, nama siswa, jenis pelanggaran, poin, status verifikasi, dan tahun ajaran.

6.14 . Laporan Prestasi: Fitur Laporan Prestasi digunakan untuk menampilkan rekapitulasi data prestasi siswa berdasarkan kategori yang telah ditentukan. Pada halaman ini pengguna dapat melihat daftar data prestasi secara

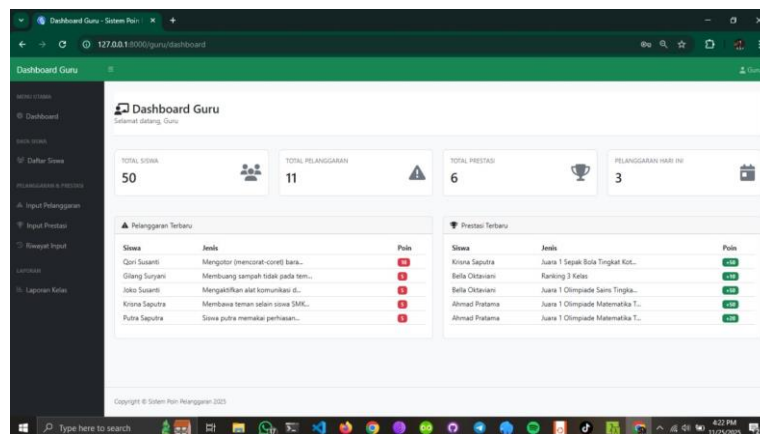


keseluruhan, melakukan pencarian berdasarkan nama siswa atau jenis prestasi, serta memfilter berdasarkan tahun ajaran dan kategori prestasi.

Halaman ini juga menampilkan statistik jumlah total prestasi, jumlah prestasi yang telah diverifikasi, serta prestasi yang masih berstatus pending. Data ditampilkan dalam bentuk tabel yang berisi informasi tanggal prestasi, nama siswa, jenis prestasi, kategori, nilai poin, status verifikasi, dan tahun ajaran.

## 7. Halaman Guru

Fitur Dashboard Guru digunakan untuk melihat rangkuman data terbaru mengenai aktivitas input pelanggaran dan prestasi siswa yang dilakukan oleh guru. Dashboard ini menjadi pusat monitoring real-time untuk membantu pihak kesiswaan dalam memantau perkembangan poin dan pembinaan siswa.



Pada halaman dashboard ditampilkan beberapa informasi utama, yaitu:

### 7.1 Total Siswa

Menampilkan jumlah keseluruhan siswa yang terdaftar di dalam sistem.

### 7.2 Total Pelanggaran

Menampilkan jumlah total input pelanggaran yang dilakukan guru berdasarkan kejadian pelanggaran yang terjadi pada siswa.

### 7.3 Total Prestasi

Menampilkan jumlah total input prestasi yang dicatat guru saat siswa memperoleh pencapaian tertentu.

### 7.4 Pelanggaran Hari Ini

Menunjukkan total pelanggaran yang diinput pada tanggal hari ini.

7.5 Selain statistik utama tersebut, dashboard juga dilengkapi dengan dua daftar aktivitas terbaru:

**Riwayat Input Pelanggaran Terbaru**

Berisi daftar pelanggaran siswa yang terakhir diinput, mencakup nama siswa, jenis pelanggaran, dan poin negatif.

**7.6 Riwayat Input Prestasi Terbaru**

Berisi daftar prestasi siswa yang terakhir diinput, mencakup nama siswa, jenis prestasi, dan poin positif.

**7.8 Laporan Kelas**

Fitur Laporan Kelas digunakan guru untuk melihat rekap poin siswa berdasarkan kelas. Guru memilih kelas terlebih dahulu, kemudian sistem menampilkan tabel berisi data utama:

NIS

Nama Siswa

Total Pelanggaran

Total Prestasi

Total Poin Siswa

Selain itu, sistem juga menampilkan jumlah total siswa dalam kelas yang dipilih. Fitur ini memudahkan guru untuk:

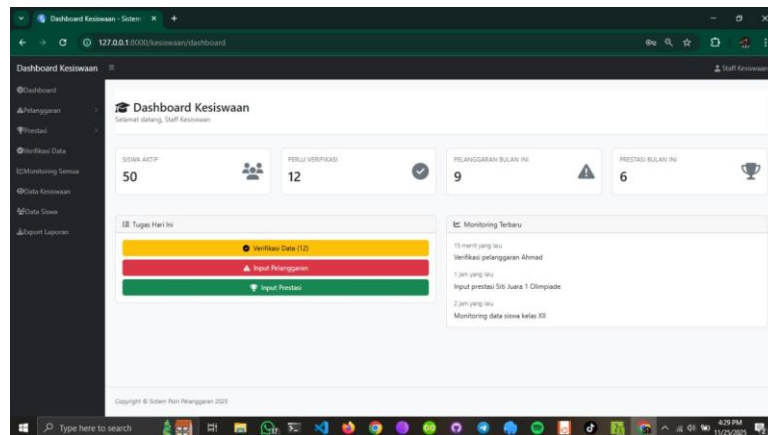
Memantau perkembangan perilaku dan prestasi siswa

Melihat siswa yang memiliki poin rendah agar dapat dibina

Melihat siswa yang berprestasi untuk diberikan apresiasi

## **8. Halaman/Dashboard Kesiswaan**

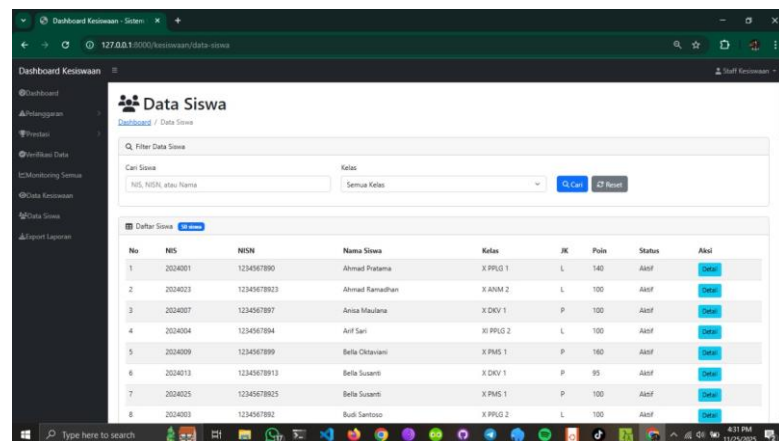
Fitur Dashboard Kesiswaan digunakan untuk melihat rangkuman data terbaru mengenai aktivitas input pelanggaran dan prestasi siswa yang dilakukan oleh guru. Dashboard ini menampilkan informasi penting yang membantu pihak kesiswaan dalam memonitor perkembangan poin serta proses pembinaan siswa secara keseluruhan.



Pada halaman Dashboard Kesiswaan terdapat beberapa informasi utama, yaitu:

### 8.1 Total Siswa

Menampilkan jumlah keseluruhan siswa yang terdaftar dalam sistem.



### 8.2 Input Pelanggaran

Menampilkan jumlah total input pelanggaran siswa yang dilakukan oleh guru berdasarkan kejadian pelanggaran yang terjadi.

### 8.3 Input Prestasi

Menampilkan jumlah total input prestasi siswa yang dicatat oleh guru ketika siswa memperoleh prestasi tertentu.

### 8.4 Pelanggaran Hari Ini

Menunjukkan berapa banyak pelanggaran/prestasi yang diinput pada tanggal hari ini.

Selain statistik utama tersebut, dashboard juga menampilkan daftar aktivitas

## 8.5 terbaru dalam dua kolom utama:

Riwayat Input Pelanggaran Terbaru

Berisi daftar pelanggaran yang terakhir diinput oleh guru/kesiswaan, mencakup nama siswa, jenis pelanggaran, dan poin negatif.

## 8.6 Riwayat Input Prestasi Terbaru:

Berisi daftar prestasi terbaru yang diinput oleh guru/kesiswaan, mencakup nama siswa, jenis prestasi, dan poin positif.

## 8.7 Export Laporan:

Berisi tentang laporan pelanggaran siswa dari nama, nis, tanggal pelanggaran, kelas, jenis pelanggaran poin yang di dapat dalam pelanggaran tersebut beserta status nya apakah masih pending atau verifikasi.

Dan ini hasil dari Export laporan ke pdf:

SEKOLAH MENENGAH ATAS  
SMA NEGERI 1 EXAMPLE  
Jl. Contoh No. 123, Kota Example, Provinsi Example  
Telp: (021) 12345678 | Email: info@smn1example.sch.id

LAPORAN PELANGGARAN SISWA

Periode: Semua Data Tanggal Cetak: 25 November 2025  
Total Data: 11 pelanggaran Diusuk Oleh: Beginn Kesiswaan

No	Tanggal	NIS	Nama Siswa	Kelas	Jenis Pelanggaran	Poin	Status
1	25/11/2025	2024005	Qeni Susanti	X.PM2.2	Mengantar (membawa) barang milik sekolah, guru, karyawan atau teman	10	Pending
2	25/11/2025	2024004	Galang Suryani	X.AKM.2	Membuang sampah tidak pada tempatnya	5	Pending
3	25/11/2025	2024005	Jaka Susanti	X.PPLG.2	Menggunakan alat komunikasi di dalam kelas saat pelajaran berlangsung	5	Verifikasi
4	24/11/2025	2024006	Anissa Saputra	X.DKV.1	Membawa barang keluar kelas saat PKK selesai dengan alasan sesuatu lain atau pribadi dan	5	Pending
5	25/11/2025	2024004	Putra Saputra	X.PPLG.1	Siswa putra memakai perhiasan atau aksesoris (kalung, gelang, dll)	5	Pending
6	25/11/2025	2024001	Ahmad Pratama	X.PPLG.1	Membuat keributan / pengalihan atensi kelas pada saat berlangsungnya pelajaran	10	Pending
7	25/11/2025	2024005	Qeni Susanti	X.PM2.2	Makan dan minum di dalam kelas saat berlangsungnya pelajaran	5	Pending

8	25/11/2025	2024004	Putra Saputra	X.PPLG.1	Siswa putra memakai perhiasan atau aksesoris (kalung, gelang, dll)	5	Pending
9	25/11/2025	2024001	Ahmad Pratama	X.PPLG.1	Membuat keributan / pengalihan atensi kelas pada saat berlangsungnya pelajaran	10	Pending
10	25/11/2025	2024005	Qeni Susanti	X.PM2.2	Makan dan minum di dalam kelas saat berlangsungnya pelajaran	5	Pending
11	25/11/2025	2024005	Fajar Setiawan	X.AKM.2	Berkata kotor saat PKK berlangsung	10	Pending
12	25/11/2025	2024001	Bella Susanti	X.DKV.1	Siswa tidak masuk karena alasan	5	Pending
13	24/11/2024	2024002	Siti Dewi	X.PPLG.1	Makan dan minum di dalam kelas saat berlangsungnya pelajaran	15	Verifikasi
14	15/11/2024	2024001	Ahmad Pratama	X.PPLG.1	Membuat keributan / pengalihan atensi kelas pada saat berlangsungnya pelajaran	10	Verifikasi

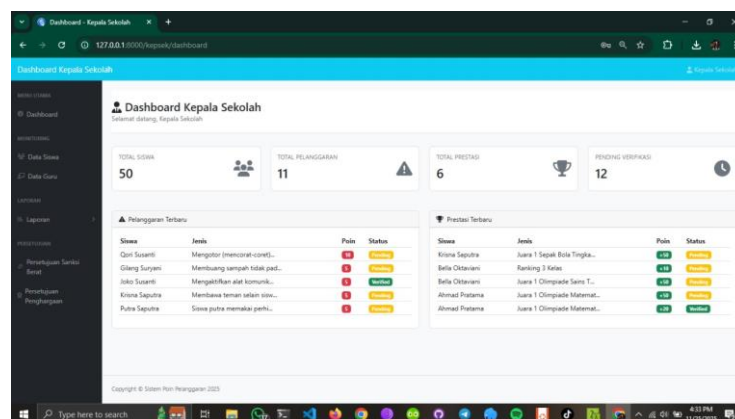
Ringkasan:

- Total Pelanggaran: 11 kasus
- Total Poin Pelanggaran: 65 poin
- Pelanggaran Terverifikasi: 3 kasus
- Pelanggaran Pending: 8 kasus
- Pelanggaran Diusuk: 0 kasus

25 November 2025

## 9. Halaman/Dashboard Kepala Sekolah

Fitur Dashboard Kepala Sekolah digunakan untuk menampilkan rangkuman data penting terkait aktivitas pelanggaran dan prestasi siswa yang telah diinput oleh guru serta status verifikasinya. Dashboard ini membantu kepala sekolah dalam memantau perkembangan perilaku siswa dan efektivitas pembinaan secara keseluruhan.



Pada halaman dashboard kepala sekolah ditampilkan beberapa informasi utama, yaitu:

### 9.1 Total Siswa

Menampilkan jumlah keseluruhan siswa yang terdaftar dalam sistem.

### 9.2 Total Pelanggaran

Menampilkan jumlah total riwayat input pelanggaran yang dilakukan guru.

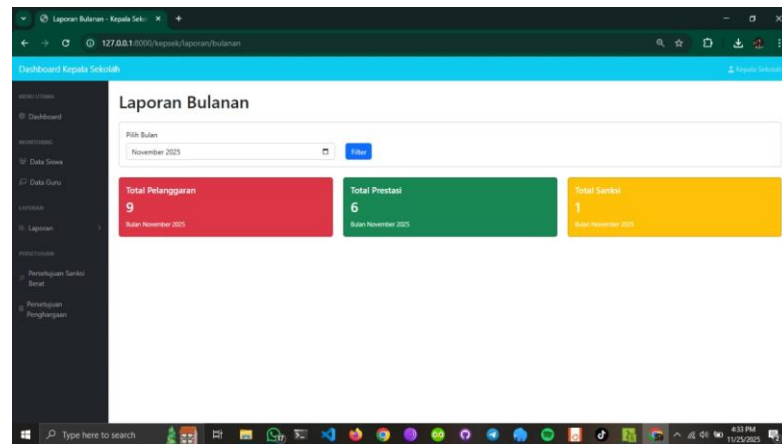
### 9.3 Total Prestasi

Menampilkan jumlah total riwayat input prestasi siswa dari seluruh kelas.

Pending Verifikasi Menampilkan jumlah total data prestasi dan pelanggaran yang sedang menunggu proses verifikasi.

### 9.4 Laporan Bulanan

Menu Laporan Bulanan digunakan untuk melihat rekap jumlah total pelanggaran, prestasi, dan sanksi berdasarkan bulan tertentu. Kepala sekolah



dapat memilih bulan menggunakan filter untuk menampilkan hasil secara spesifik.

- Informasi yang ditampilkan meliputi:
- Total Pelanggaran pada bulan yang dipilih.
- Total Prestasi pada bulan yang dipilih.
- Total Sanksi yang diberikan kepada siswa.

## 9.5 Laporan Prestasi & Pelanggaran

Menu laporan menampilkan detail daftar pelanggaran dan prestasi lengkap beserta tanggal, nama siswa, poin, dan status verifikasi. Data dapat digunakan sebagai bahan evaluasi dan laporan resmi sekolah.

## 9.6 Data Guru

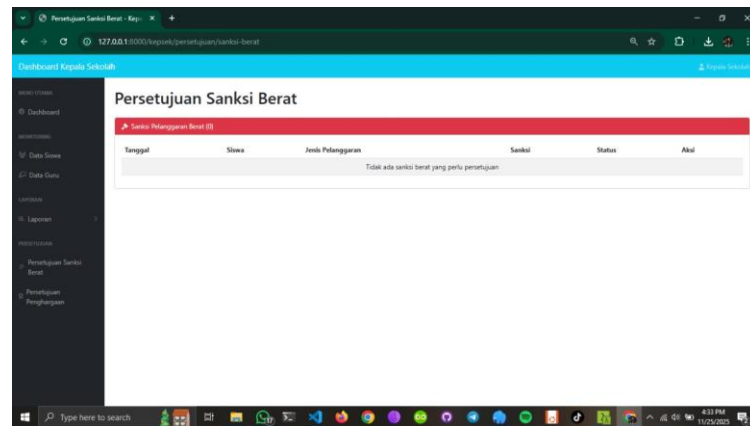
Menu Data Guru menampilkan daftar guru aktif yang terdaftar dalam sistem beserta informasi NIP, nama, bidang studi, email, dan status akun.

## 9.7 Data siswa

Menu Data Siswa digunakan untuk melihat daftar seluruh siswa pada sistem, termasuk informasi identitas dan total perolehan poin.

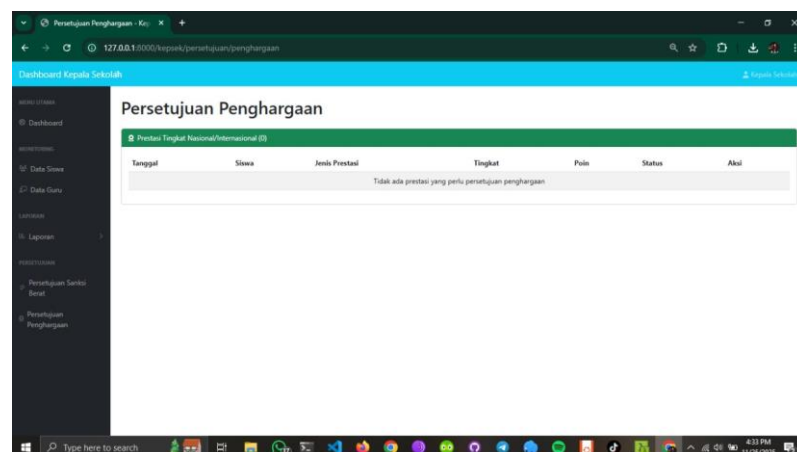
## 9.8 Persetujuan Sanksi Berat

Menu Persetujuan Sanksi Berat digunakan oleh kepala sekolah untuk memeriksa dan menyetujui pengajuan sanksi berat yang diberikan kepada siswa berdasarkan tingkat pelanggaran tertentu. Pada halaman ini, kepala sekolah dapat meninjau data pengajuan yang masuk dan menentukan apakah sanksi tersebut disetujui atau ditolak.



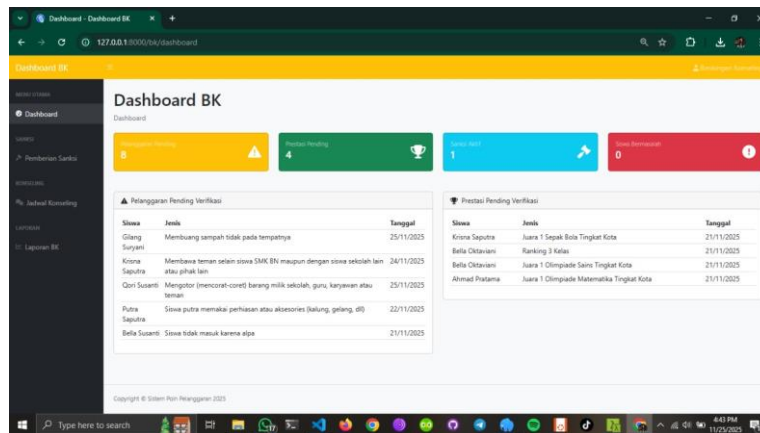
## 9.9 Persetujuan Penghargaan

Menu Persetujuan Penghargaan digunakan oleh kepala sekolah untuk melihat daftar pengajuan penghargaan prestasi tingkat tinggi yang diinput oleh guru. Melalui halaman ini, kepala sekolah dapat memverifikasi dan menyetujui pemberian penghargaan kepada siswa.



## 10. Halaman/Dashboard bk

Fitur Dashboard BK digunakan oleh guru BK untuk memantau perkembangan pelanggaran, prestasi, dan sanksi siswa berdasarkan data terbaru yang telah diinput oleh guru serta hasil verifikasi dari pihak sekolah. Dashboard ini menampilkan informasi penting secara real-time untuk mendukung proses pembinaan dan konseling.



Pada halaman Dashboard BK, terdapat beberapa informasi utama, yaitu:

### 10.1 Pelanggaran Pending

Menampilkan jumlah pelanggaran siswa yang belum diverifikasi dan menunggu proses persetujuan.

### 10.2 Prestasi Pending

Menampilkan jumlah prestasi siswa yang belum diverifikasi oleh pihak sekolah.

### 10.3 Sanksi Aktif

Menampilkan jumlah total sanksi yang sedang dijalankan oleh siswa dalam periode aktif.

### 10.4 Siswa Bermasalah

Menampilkan jumlah siswa yang memiliki poin pelanggaran tinggi dan masuk dalam kategori pembinaan khusus.

Dashboard juga menampilkan beberapa tabel data yang terlihat jelas pada gambar tampilan sistem, yaitu:

### 10.5 Daftar Pelanggaran Pending

Berisi pelanggaran yang belum diverifikasi, mencakup informasi:

- Nama siswa
- Kelas
- Jenis pelanggaran
- Poin pelanggaran



- Tanggal kejadian
- Status verifikasi

## 10.6 Daftar Sanksi Aktif

Menampilkan daftar siswa yang sedang menjalani sanksi, termasuk data:

- Nama siswa
- Kelas
- Jenis pelanggaran
- Jenis sanksi
- Tanggal mulai & tanggal selesai sanksi
- Status (Aktif / Selesai)

## 10.7 Data Siswa Bermasalah

Menampilkan daftar siswa dengan akumulasi poin pelanggaran tinggi. Pada tampilan dashboard dapat dilihat kolom:

- Nama siswa
- Kelas
- Total poin pelanggaran
- Level pembinaan (misalnya: Pembinaan 1, Pembinaan 2, Pembinaan 3, atau Panggilan Orang Tua)
- Tabel ini memudahkan BK untuk mengidentifikasi siswa prioritas yang membutuhkan konseling khusus atau intervensi lebih lanjut.

## 10.8 Pemberian Sanksi

Menu Pemberian Sanksi digunakan BK untuk memberikan tindakan pembinaan berdasarkan pelanggaran tertentu. Pada halaman ini, BK dapat:

- Memilih pelanggaran yang belum diberi sanksi
- Menentukan jenis sanksi
- Mengisi keterangan sanksi
- Mengatur tanggal mulai dan selesai pelaksanaan
- Disediakan juga tabel Sanksi yang Diberikan untuk melihat riwayat sanksi siswa.

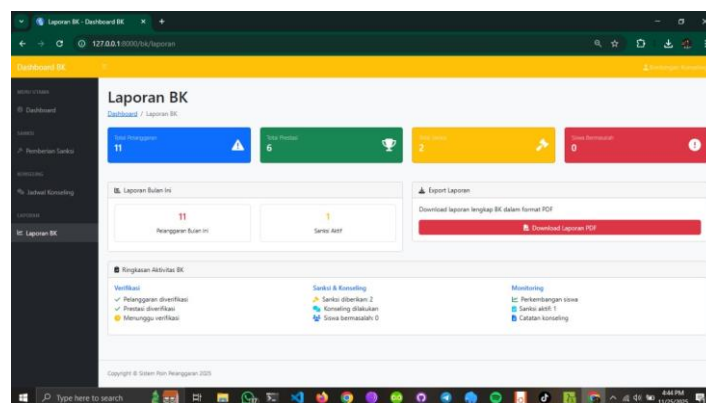
## 10.9 Jadwal Konseling

Menu ini digunakan untuk menjadwalkan pertemuan konseling kepada siswa yang membutuhkan pendampingan. BK dapat:

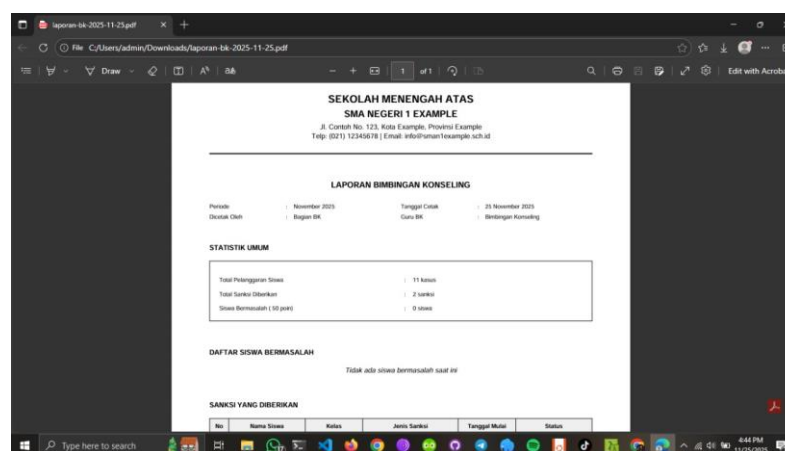
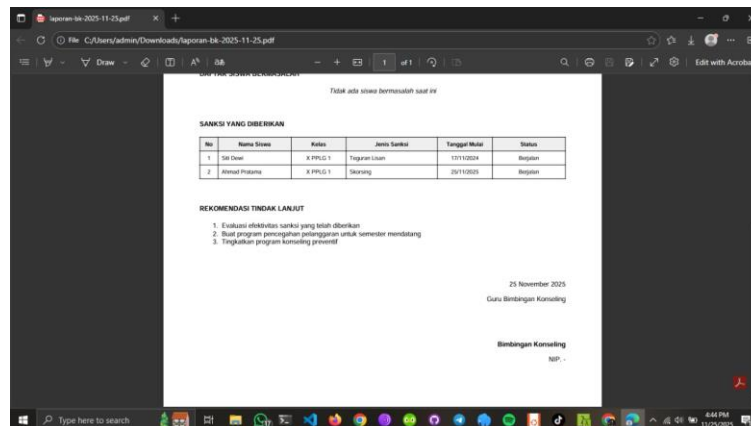
- Menambahkan jadwal konseling baru
- Mengisi catatan hasil konseling
- Melihat daftar siswa yang dijadwalkan
- Pada tampilan foto, tercantum informasi jadwal kosong jika tidak ada agenda konseling.

## 10.10 Laporan BK

Menu Laporan BK berfungsi untuk menampilkan rekap laporan pelanggaran, prestasi, dan sanksi berdasarkan periode tertentu. Di dalamnya tersedia tombol Download Laporan PDF untuk kebutuhan dokumentasi resmi.



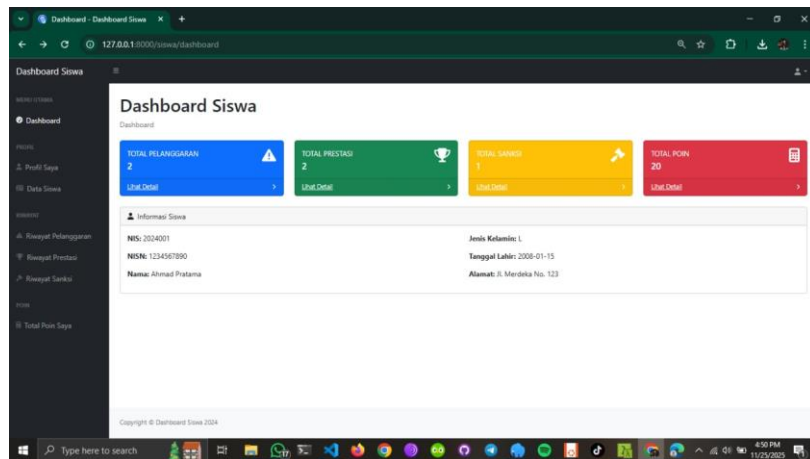
Dan ini Hasil Export lapporan melalui Pdf:



## 11. Halaman/Dashboard Siswa

Fitur Dashboard Siswa merupakan halaman utama yang digunakan oleh siswa untuk melihat rangkuman informasi terkait poin pelanggaran, prestasi, sanksi, serta data pribadi yang tercatat dalam sistem. Dashboard ini membantu siswa memantau perkembangan sikap dan prestasi mereka secara transparan serta mengetahui status pembinaan yang sedang dijalani.

Pada halaman Dashboard Siswa terdapat beberapa informasi utama:



## 11.1 Dashboard Utama

Pada halaman utama Dashboard Siswa, terdapat tampilan ringkasan data penting yang meliputi:

- Total Pelanggaran
- Total Prestasi
- Total Sanksi
- Total Poin

Setiap kartu memiliki tombol “Lihat Detail” untuk menuju ke halaman data terkait.

Di bawahnya terdapat Informasi Siswa seperti:

- NIS, NISN, Nama Lengkap
- Jenis Kelamin
- Tanggal Lahir
- Alamat
- Kelas

## 11.2 Profil Saya

Halaman profil berisi data identitas diri siswa, seperti:

- NIS & NISN

- Nama Lengkap
- Jenis Kelamin
- Tanggal & Tempat Lahir
- Alamat
- Kontak Telepon
- Kelas
- Foto Profil

Tujuan halaman ini agar siswa dapat melihat data pribadi yang sudah terekam di sistem.

### 11.3 Data Siswa

Menampilkan data detail akademik siswa yang tersimpan dalam database sekolah. Secara tampilan hampir sama dengan halaman Profil namun lebih fokus pada data teknis siswa, termasuk:

- Tanggal dibuat data
- Keterangan detail yang dicatat admin atau Tata Usaha

### 11.4 Riwayat Pelanggaran

Halaman ini berfungsi untuk melihat catatan pelanggaran yang pernah dilakukan siswa. Data yang ditampilkan:

- Tanggal Pelanggaran
- Jenis Pelanggaran
- Deskripsi
- Poin Pelanggaran
- Status (Pending / Terverifikasi)

Fitur ini membantu siswa mengetahui rekam jejak kedisiplinan dan memahami dampaknya terhadap poin.

### 11.5 Riwayat Prestasi

Berfungsi untuk menampilkan riwayat prestasi yang pernah diraih siswa. Kolom data mencakup:

- Tanggal Prestasi
- Jenis Prestasi (contoh: Juara Olimpiade, Lomba Seni, dll)
- Deskripsi

- Poin Prestasi
- Status (Pending / Terverifikasi)
- Prestasi yang sudah terverifikasi akan menambah poin positif pada siswa.

### 11.6 Riwayat Sanksi

Menampilkan daftar sanksi yang pernah dijatuhkan sebagai konsekuensi dari pelanggaran yang dilakukan.

Informasi yang ditampilkan:

- Tanggal Sanksi
- Jenis Pelanggaran
- Jenis Sanksi (contoh: Peringatan, Skorsing, Pembinaan, dll)
- Deskripsi Sanksi
- Status Sanksi (aktif / selesai)

Fitur ini sebagai bentuk transparansi dan tanggung jawab disiplin siswa.

### 11.7 Total Poin Saya

- Menghitung total keseluruhan poin yang dimiliki siswa:
- Poin pelanggaran akan mengurangi poin
- Poin prestasi akan menambah poin