

HANDLEIDING COACH

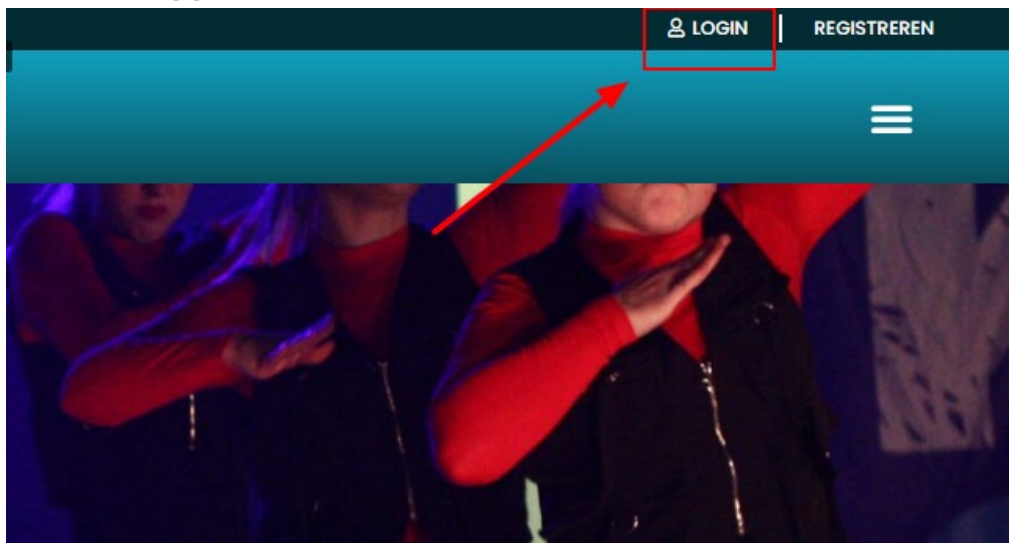
Suzanne Steenbergen | Alpha Producties

NNKS

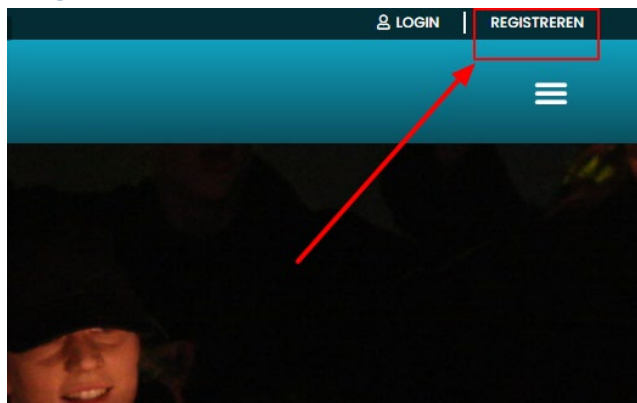
Inhoud

1. Inloggen	2
2. Registreren / Account aanmaken	2
3. Team aanmaken	3
Klik op team toevoegen.....	3
.....	3
Vul alle gegevens in.	3
.....	3
Team bewerken	3
Ticket downloaden	3
4. Dansers toevoegen	3
Klik op danser toevoegen	3
Vul gegevens danser in en sla op	4
5. Inschrijven wedstrijd	4
LET OP JE KUNT EEN TEAM MAAR ÉÉN KEER VOOR EEN WEDSTRIJD REGISTREREN!	4
Klik op wedstrijden	4
.....	4
Klik op inschrijven.....	4
.....	4
Voeg de teamnaam toe	4
Danser toevoegen	5
Muziek toevoegen	5
6. Inschrijvingen overzicht.....	5
Je kan in het overzicht zien wat er afgerond is en wat niet.	5
Inschrijving nog niet afgerond.....	5
Inschrijving is afgerond.....	6
.....	6
Wachtwoord vergeten	6

1. Inloggen



2. Registreren / Account aanmaken



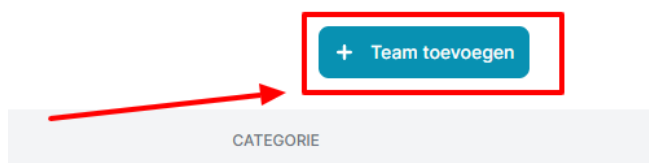
1.

A screenshot of the NNKS Manager login page. The page has a light gray background. At the top, there is a logo for 'NNKS Manager'. Below the logo is a white box containing the login form. The form has the title 'Inloggen bij NNKS'. It includes two input fields: 'E-mail adres' with the placeholder 'name@company.com' and 'Wachtwoord' with a masked password '*****'. Below the password field, there is a checkbox labeled 'Onthouden' and a link 'Wachtwoord vergeten?'. To the right of the password field, there is a link 'Nog geen account?' which is highlighted with a red rectangular box. A red arrow points from the 'Wachtwoord' field towards the 'Nog geen account?' link. At the bottom of the form is a blue button labeled 'Inloggen'.

2.

3. Team aanmaken

Klik op team toevoegen



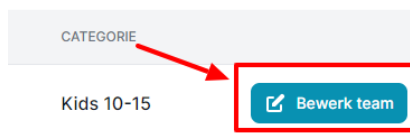
Vul alle gegevens in.

A screenshot of a form titled 'Team toevoegen' with a close button (X) in the top right corner. The form contains the following fields:

- Naam***: A text input field with placeholder text 'Naam van het team'.
- Voornaam coach***: A text input field with placeholder text 'Naam van de coach'.
- Achternaam coach**: A text input field with placeholder text 'Achternaam van de coach'.
- Geboortedatum coach***: A date picker field with placeholder text 'dd-mm-jjjj' and a calendar icon.
- Categorie***: A dropdown menu with the text 'Selecteer categorie' and a downward arrow.
- E-mail coach***: A text input field with placeholder text 'E-mail adres van de coach'.

Below the fields is a small note: 'Deze e-mail wordt gebruikt om de coach te informeren over de inschrijvingen van het team.' At the bottom left is a blue button labeled 'Opslaan'.

Team bewerken



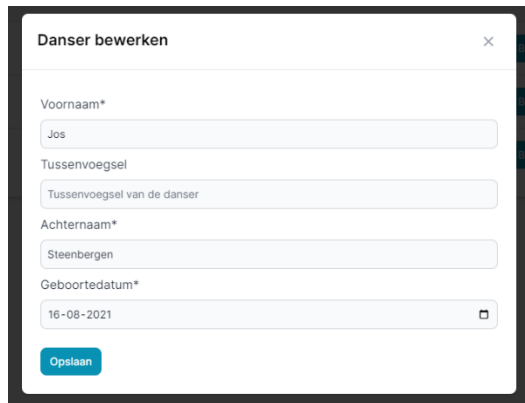
Ticket downloaden

4. Dansers toevoegen

Klik op danser toevoegen



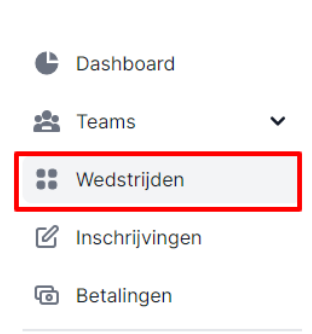
Vul gegevens danser in en sla op



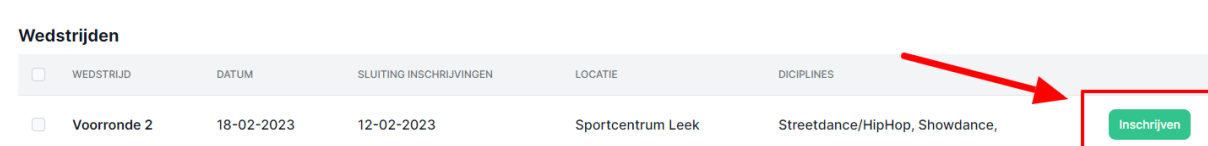
5. Inschrijven wedstrijd

LET OP JE KUNT EEN TEAM MAAR ÉÉN KEER VOOR EEN WEDSTRIJD REGISTREREN!

Klik op wedstrijden



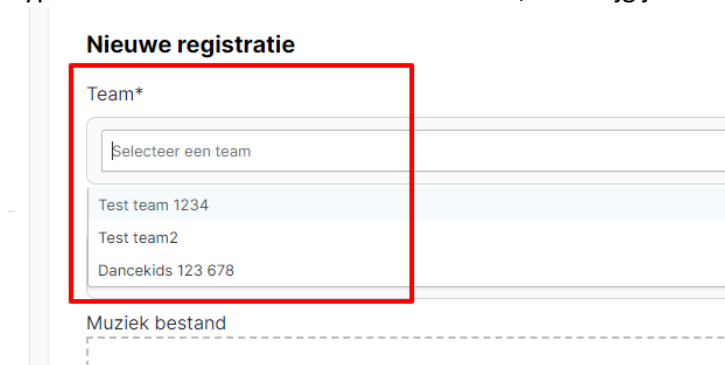
Klik op inschrijven



WEDSTRIJD	DATUM	SLUITING INSCHRIJVINGEN	LOCATIE	DICCIPLINES
<input type="checkbox"/> Voorronde 2	18-02-2023	12-02-2023	Sportcentrum Leek	Streetdance/HipHop, Showdance,

Voeg de teamnaam toe

Type de eerste letters van de teamnaam in, dan krijg je beschikbare teams te zien.



Nieuwe registratie

Team*

Selecteer een team

Test team 1234

Test team2

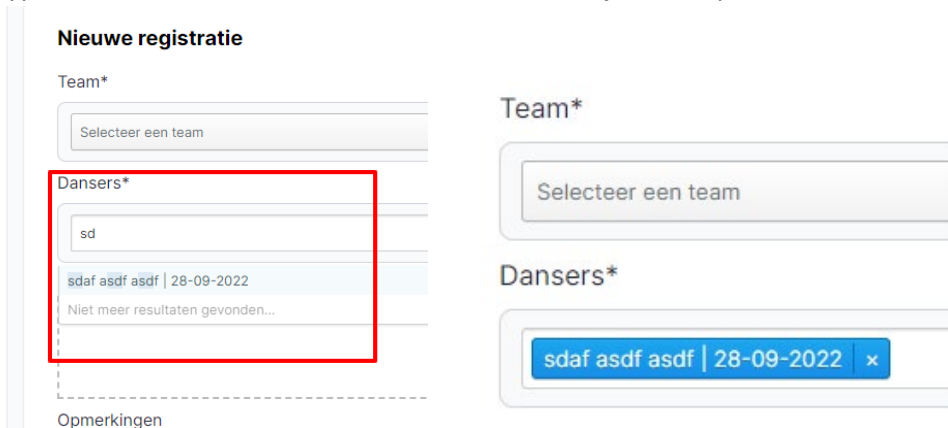
Dancekids 123 678

Muziek bestand

Danser toevoegen

Dit werkt hetzelfde als bij teams.

Type de eerste letters in van de danser, dan verschijnen de opties hieronder.



Je ziet nu dat de danser meteen verwerkt wordt in het kostenoverzicht.

Kostenoverzicht

Item	Aantal	Prijs
Inschrijfgeld p.p.	1x	€ 5.00
Totaal bedrag		€ 5.00
Reeds betaald		€ 0.00
Nog te voldoen		€ 5.00

Afrekenen

Muziek toevoegen

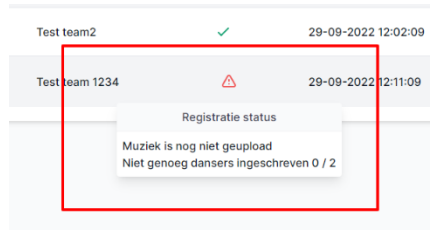
Dit kan later altijd nog toegevoegd worden. Denk eraan om een .mp3 bestand te uploaden.

6. Inschrijvingen overzicht

Je kan in het overzicht zien wat er afgerond is en wat niet.

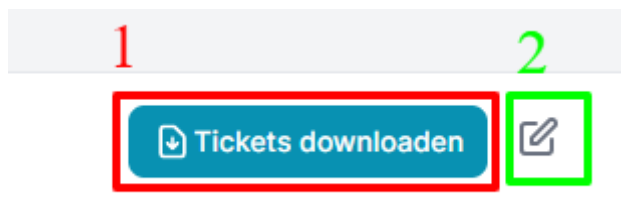
Inschrijvingen					
#	WEDSTRIJD	TEAM	STATUS	REGISTRATIEDATUM	
108	Voorronde 2	Test team2	✓	29-09-2022 12:02:09	<div>Tickets downloaden</div>
109	Voorronde 2	Test team 1234	⚠	29-09-2022 12:11:09	<div>Registratie afronden</div>

Inschrijving nog niet afgerond



Als je op het driehoekje klikt dan zie je wat je nog moet doen om een ticket te downloaden. Klik op "Registratie afronden" om de laatste punten toe te voegen.

Inschrijving is afgerond



Hier kan je de tickets downloaden (1). Of jouw inschrijving bewerken (2).

Wachtwoord vergeten

A screenshot of the NNKS Manager login page. At the top, there is a logo consisting of three curved lines followed by the text 'NNKS Manager'. Below this is a white box with a gray border. Inside the box, the title 'Inloggen bij NNKS' is displayed. Underneath the title, there are two input fields: 'E-mail adres' containing 'info@nnks.nl' and 'Wachtwoord' containing seven dots. Below the password field, there is a red arrow pointing to a link that says 'Wachtwoord vergeten ?'. To the left of this link is a checkbox labeled 'Onthouden', and to the right is a link that says 'Nog geen account ?'. At the bottom left of the white box is a blue button labeled 'Inloggen'.

Als dit niet lukt kan je ook nog een mailtje sturen naar info@nnks.nl. Zij kunnen dit handmatig doen voor jou.