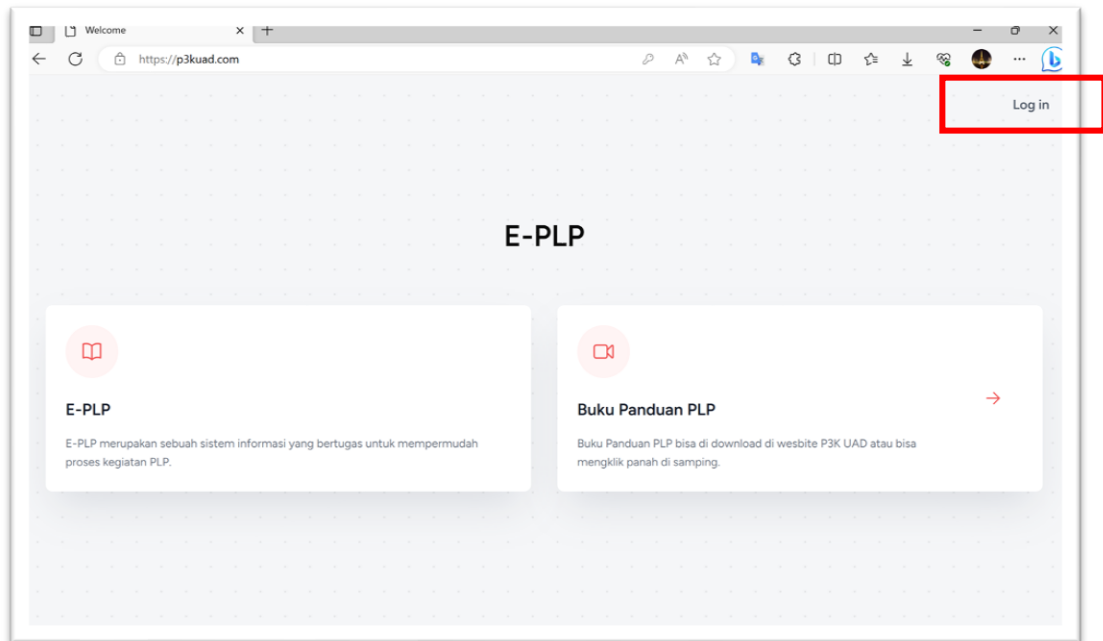
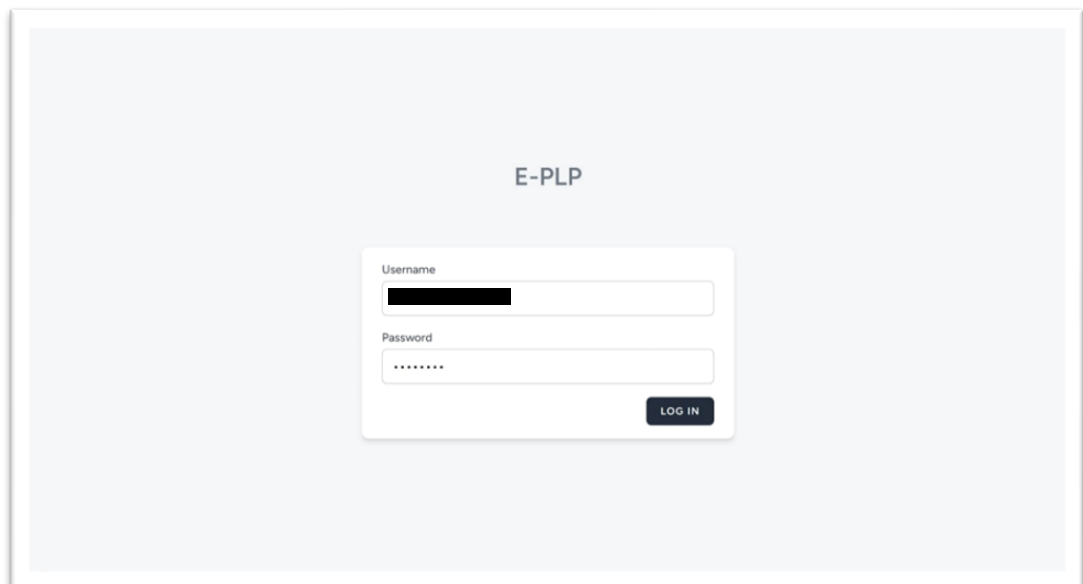


## TATA CARA PENILAIAN MAHASISWA PLP 1 DARI GURU PAMONG MENGUNAKAN E-PLP

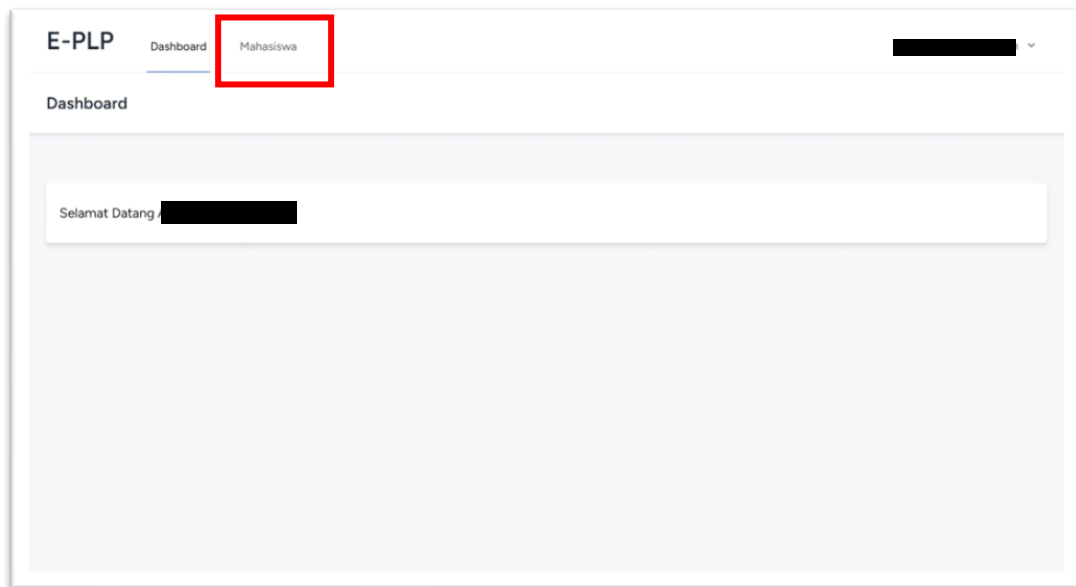
1. Ketik laman <https://p3kuad.com> lalu pilih **Login**



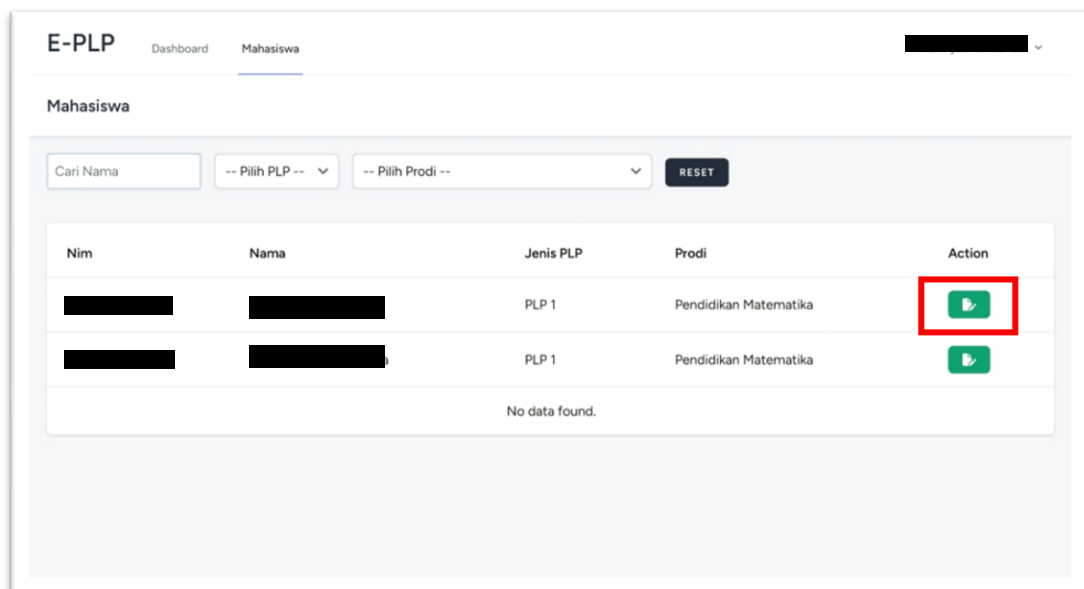
2. Masukkan **username** dan **password** (silakan hubungi DKL atau dapat langsung kontak Pak Bowo (085643785190))



3. Pada tampilan Dashboard, pilih Menu **Mahasiswa**



4. Pada Menu Mahasiswa, pilih **Mahasiswa** yang akan diinput dengan menekan **button hijau**.



5. Masukkan nilai mahasiswa dengan memilih "+Nilai NB"

The screenshot shows the 'E-PLP' interface with the 'Mahasiswa' tab selected. Under the 'Nilai Mahasiswa' section, a button labeled '+ NILAI NB' is highlighted with a red rectangle. Below this button is a table with the following structure:

Nim	Nama	Nb	Nilai Total
[Redacted]	[Redacted]		

6. Pilih penilaian yang relevan dari rentang yang disediakan (tidak kompeten s.d. sangat kompeten), lalu pilih **Submit**. Pastikan semua nilai terinput.

The screenshot shows the 'E-PLP' interface with the 'Mahasiswa' tab selected. Under the 'Nilai Mahasiswa' section, a button labeled '+ NILAI NB' is visible. Below it is a table with the following structure:

Nim	Nama	Nb	Nilai Total
[Redacted]	[Redacted]		

Below the table, there is a list of competencies with radio button options for 'Tidak Kompeten' and 'Sangat Kompeten'. The 'Sangat Kompeten' option is selected for all competencies.

kehadiran	Tidak Kompeten <input type="radio"/> <input checked="" type="radio"/> Sangat Kompeten
kedisiplinan	Tidak Kompeten <input type="radio"/> <input checked="" type="radio"/> Sangat Kompeten
sopan santun	Tidak Kompeten <input type="radio"/> <input checked="" type="radio"/> Sangat Kompeten
kerja sama	Tidak Kompeten <input type="radio"/> <input checked="" type="radio"/> Sangat Kompeten
pelaksanaan kegiatan mencari informasi kultur sekolah	Tidak Kompeten <input type="radio"/> <input checked="" type="radio"/> Sangat Kompeten
pelaksanaan kegiatan mencari informasi struktur organisasi dan tata kerja sekolah	Tidak Kompeten <input type="radio"/> <input checked="" type="radio"/> Sangat Kompeten
pelaksanaan kegiatan mencari informasi visi misi sekolah	Tidak Kompeten <input type="radio"/> <input checked="" type="radio"/> Sangat Kompeten
pelaksanaan kegiatan mencari informasi kokurikuler dan ekstrakurikuler	Tidak Kompeten <input type="radio"/> <input checked="" type="radio"/> Sangat Kompeten
pelaksanaan kegiatan mencari informasi karakteristik peserta didik	Tidak Kompeten <input type="radio"/> <input checked="" type="radio"/> Sangat Kompeten
pelaksanaan kegiatan mencari informasi pelaksanaan pembelajaran di kelas	Tidak Kompeten <input type="radio"/> <input checked="" type="radio"/> Sangat Kompeten

At the bottom of the form, a button labeled 'SUBMIT' is highlighted with a red rectangle.

7. Jika sudah silakan lakukan hal yang sama pada semua penilaian mahasiswa ( mulai pada no 4 s.d. 7) pada list yang ada.

E-PLP

DashboardMahasiswa

Mahasiswa

-- Pilih PLP --

-- Pilih Prodi --

RESET

Nim	Nama	Jenis PLP	Prodi	Action
		PLP 1	Pendidikan Matematika	
		PLP 1	Pendidikan Matematika	

No data found.