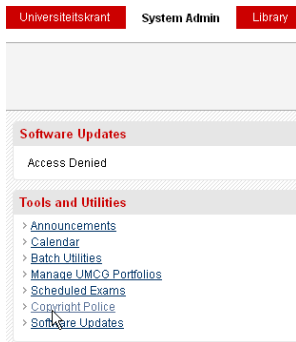
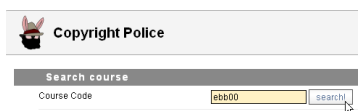


## Handleiding gebruik buildingblock Copyright Police RUG

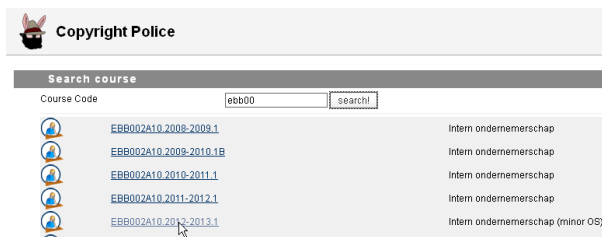
1. Klik op de tab Sytem Admin en klik op Copyright Police



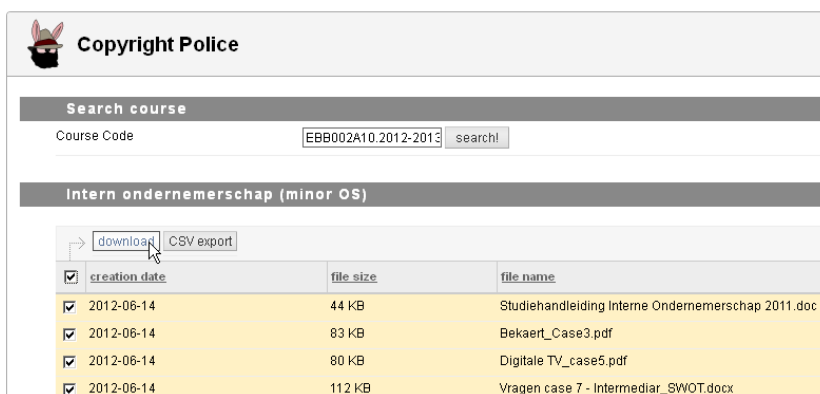
2. Voer een cursuscode in en klik op *Search*

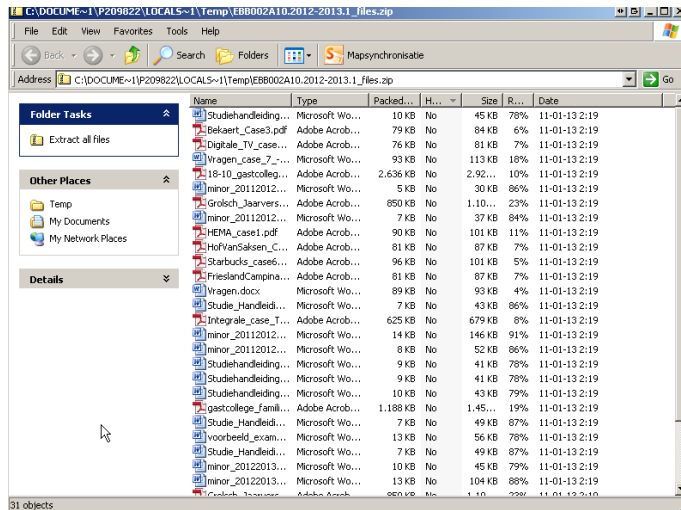


3. Klik op een cursuscode in de lijst met gevonden cursussen.



4. Je ziet een lijst met gevonden Word- en PDF-bestanden die door iemand met een andere rol dan student in de cursus (zijnde instructor, teaching assistant, course builder) zijn geplaatst in de inhoudsgebieden. Klik op *Download* om ze als zipbestand met daarin alle documenten te downloaden.





Klik op **CSV Export** om een lijst met bestandsnamen te krijgen.

	A	B	C	D	E	F	G	H	I
1	COURSE	CREATION	KILOBYTES	LOCATION	FILE_NAME				
2	EBB002A1	14-06-12	44 /		Studiehandleiding Interne Ondernemerschap 2011.doc				
3	EBB002A1	14-06-12	83 /		Bekaert_Case3.pdf				
4	EBB002A1	14-06-12	80 /		Digitale TV_case5.pdf				
5	EBB002A1	14-06-12	112 /		Vragen case 7 - Intermediar_SWOT.docx				
6	EBB002A1	14-06-12	2919 /		18-10_gastcollege yellowBird.pdf				
7	EBB002A1	14-06-12	29 /		minor 20112012 college(2) vragen Grolsch.doc				
8	EBB002A1	14-06-12	1103 /		Grolsch_Jaarverslag2007_web.pdf				
9	EBB002A1	14-06-12	36 /		minor 20112012 college(2) antwoorden Grolsch.doc				
10	EBB002A1	14-06-12	100 /		HEMA_case1.pdf				
11	EBB002A1	14-06-12	86 /		HofVanSaksen_Case2.pdf				
12	EBB002A1	14-06-12	100 /		Starbucks_case6.pdf				
13	EBB002A1	14-06-12	86 /		FrieslandCampina_case4.pdf				
14	EBB002A1	14-06-12	92 /		Vragen.docx				
15	EBB002A1	14-06-12	43 /		Studie Handleiding Vak 2 B augustus 2011.doc				
16	EBB002A1	14-06-12	678 /		Integrale case Trind.pdf				
17	EBB002A1	14-06-12	145 /		minor 20112012 college(1) uitwerkingen.doc				