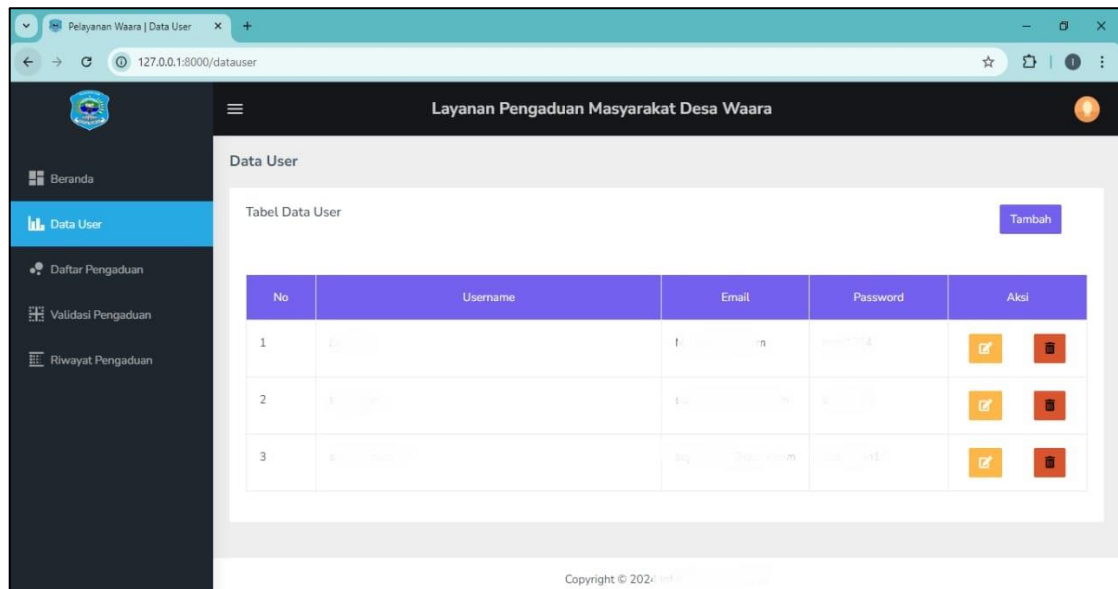


Menu-Menu Sistem Layanan Pengaduan Masyarakat Desa

A. Website Admin

1.1 Tampilan Website Admin

Gambar 1 merupakan tampilan website admin yang digunakan oleh kepala desa untuk mengelola dan memonitoring data pengaduan masyarakat.

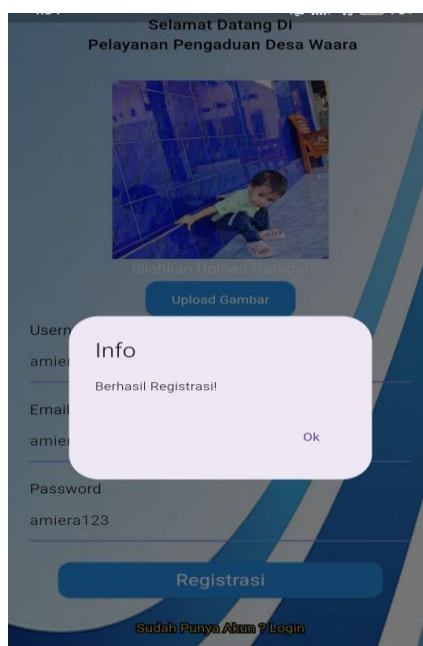


Gambar 1 Website Admin

B. Aplikasi Android Masyarakat

1.2 Tampilan Halaman Registrasi User

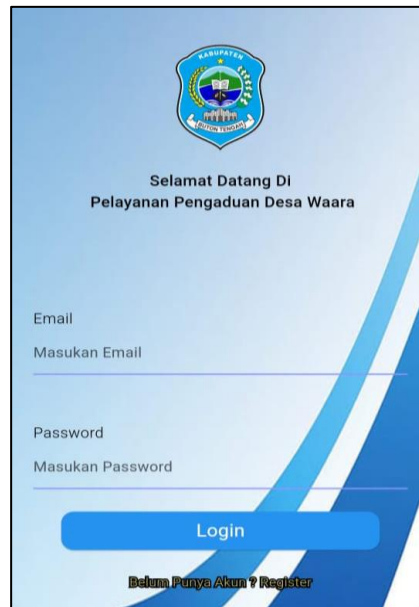
Gambar 2 merupakan tampilan halaman registrasi, user wajib menginputkan data gambar, username, email dan password agar bisa mengakses halaman beranda. Data yang diinput juga digunakan saat melakukan login.



Gambar 2 Halaman Registrasi Pengguna

1.3 Tampilan Halaman Login Pengguna

Pada halaman ini berisi email dan password yang harus diisi sebelum pengguna masuk ke halaman dashboard.



Gambar 3 Halaman Login User

1.4 Tampilan Halaman Beranda Pengguna

Pada halaman menu berisi informasi mengenai menu profil, pengaduan, riwayat pengaduan dan tentang aplikasi



Gambar 4 Halaman Dashboard

1.5 Tampilan Halaman Profil

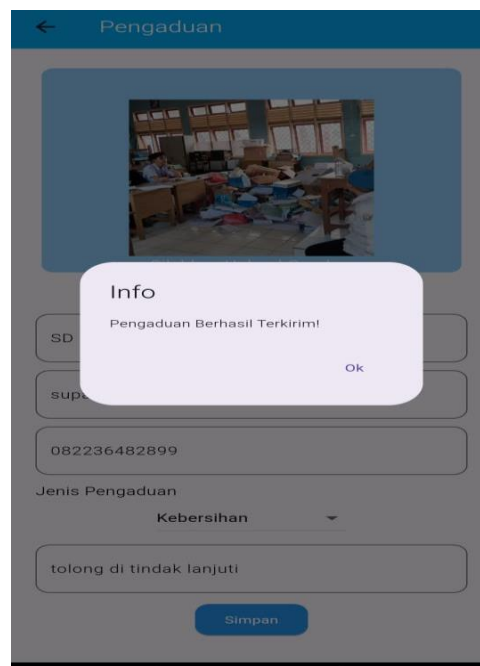
Pada halaman ini berisi informasi mengenai profil desa Waara



Gambar 5 Halaman Profil

1.6 Tampilan Halaman Pengaduan

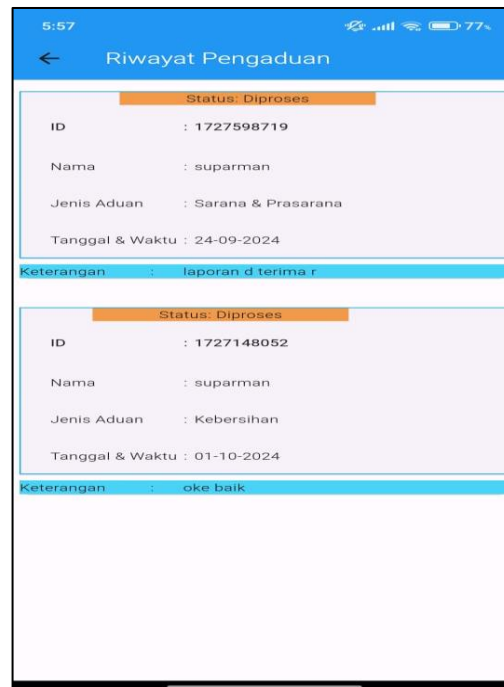
Pada halaman ini berisi informasi mengenai pengaduan yang diajukan oleh masyarakat.



Gambar 6 Halaman Pengaduan

1.7 Tampilan Halaman Riwayat Pengaduan

Pada halaman ini berisi informasi riwayat pengaduan yang diajukan oleh masyarakat



Gambar 7 Halaman Riwayat Pengaduan

1.8 Tampilan Halaman Tentang Aplikasi

Pada halaman ini berisi informasi mengenai tentang aplikasi yang telah dibuat.



Gambar 8 Halaman Visi Misi Pengguna